



CUENTA PÚBLICA DE LA CIUDAD DE MÉXICO 2020

FIDEICOMISO DE RECUPERACIÓN CREDITICIA DE LA CIUDAD DE MÉXICO (FIDERE)



GOBIERNO DE LA
CIUDAD DE MÉXICO

SECRETARÍA DE
ADMINISTRACIÓN Y FINANZAS

CUENTA PÚBLICA
DE LA CIUDAD DE MÉXICO
2020

INFORMACIÓN CONTABLE



**ESTADOS FINANCIEROS
FIDEICOMISO DE RECUPERACIÓN CREDITICIA DE LA CIUDAD DE MÉXICO (FIDERE)
ESTADO DE SITUACIÓN FINANCIERA
(CIFRAS A PESOS)**

	2020	2019	2020	2019
ACTIVO				
ACTIVO CIRCULANTE				
Efectivo y Equivalentes	188,825,097	203,368,721		
Derechos a Recibir Efectivo o Equivalentes	2,513,076	2,430,603		
Derechos a Recibir Bienes o Servicios	0	0		
Inventarios	0	0		
Almacenes	0	0		
Estimación por Pérdida o Deterioro de Activos Circulantes	(425,957)	(429,117)		
Otros Activos Circulantes	0	0		
TOTAL DE ACTIVOS CIRCULANTES	190,912,216	205,370,207		
ACTIVO NO CIRCULANTE				
Inversiones Financieras a Largo Plazo	0	0		
Derechos a Recibir Efectivo o Equivalentes a Largo Plazo	34,005,720	34,130,074		
Bienes Inmuebles, Infraestructura y Construcciones en Proceso	15,764,764	10,182,329		
Bienes Muebles	16,083,380	17,437,735		
Activos Intangibles	2,140,761	2,075,384		
Depreciación, Deterioro y Amortización Acumulada de Bienes	(15,164,728)	(15,939,918)		
Activos Diferidos	0	0		
Estimación por Pérdida o Deterioro de Activos no Circulantes	(32,929,130)	(33,053,484)		
Otros Activos no Circulantes	0	0		
TOTAL DE ACTIVOS NO CIRCULANTES	19,900,767	14,832,120		
TOTAL DEL ACTIVO	210,812,983	220,202,327		
PASIVO				
PASIVO CIRCULANTE				
Cuentas por Pagar a Corto Plazo			10,635,105	10,506,024
Documentos por Pagar a Corto Plazo			94,277,671	111,573,553
Porción a Corto Plazo de la Deuda Pública a Largo Plazo			0	0
Títulos y Valores a Corto Plazo			0	0
Pasivos Diferidos a Corto Plazo			0	0
Fondos y Bienes de Terc. en Garantía y/o Administración a Corto Plazo			0	0
Provisiones a Corto Plazo			0	0
Otros Pasivos a Corto Plazo			0	0
TOTAL DE PASIVOS CIRCULANTES			104,912,776	122,079,577
PASIVO NO CIRCULANTE				
Cuentas por Pagar a Largo Plazo			0	0
Documentos por Pagar a Largo Plazo			4,028,738	3,833,236
Deuda Pública a Largo Plazo			0	0
Pasivos Diferidos a Largo Plazo			2,575,976	2,504,662
Fondos y Bienes de Terc. en Garantía y/o en Administración a Largo Plazo			30,117,644	28,769,884
Provisiones a Largo Plazo			0	0
TOTAL DE PASIVOS NO CIRCULANTES			36,722,358	35,107,782
TOTAL DEL PASIVO			141,635,134	157,187,359
HACIENDA PÚBLICA / PATRIMONIO				
HACIENDA PÚBLICA / PATRIMONIO CONTRIBUIDO				
Aportaciones			21,841,628	17,077,765
Donaciones de Capital			0	0
Actualización de la Hacienda Pública/Patrimonio			0	0
HACIENDA PÚBLICA / PATRIMONIO GENERADO			47,336,221	45,937,203
Resultados del Ejercicio (Ahorro / Desahorro)			524,123	369,629
Resultados de Ejercicios Anteriores			40,700,038	40,330,408
Revalúos			6,112,060	5,237,166
Reservas			0	0
Rectificaciones de Resultados de Ejercicios Anteriores			0	0
EXCESO O INSUFICIENCIA EN LA ACT. DE LA HACIENDA PÚB./PATRIM.			0	0
Resultado por Posición Monetaria			0	0
Resultado por Tenencia de Activos no Monetarios			0	0
TOTAL HACIENDA PÚBLICA/PATRIMONIO			69,177,849	63,014,968
TOTAL DEL PASIVO Y HACIENDA PÚBLICA/PATRIMONIO			210,812,983	220,202,327

SUBGERENTE DE FINANZAS

C.P. ENNIA SAVILVERTIZ BOLAÑOS

GERENTE DE ADMINISTRACIÓN Y FINANZAS

LIC. SONIA ORDOÑEZ LEÓN

DIRECTORA GENERAL

LIC. CHRISTIAN LESLIE GARCÍA ROMERO

BAJO PROTESTA DE DECIR VERDAD DECLARAMOS QUE LOS ESTADOS FINANCIEROS Y SUS NOTAS, SON RAZONABLEMENTE CORRECTOS Y SON RESPONSABILIDAD DEL EMISOR

La información consignada en este reporte es responsabilidad de la Unidad Ejecutora de Gasto, de conformidad a los Artículos 51, 154 y 155 de la Ley de Austeridad, Transparencia en Remuneraciones, Prestaciones y Ejercicio de Recursos de la Ciudad de México, la que servirá de base para la integración de la Cuenta Pública 2020.

Las notas que acompañan al presente Estado Financiero son parte integral del mismo.

ESTADOS FINANCIEROS
FIDEICOMISO DE RECUPERACIÓN CREDITICIA DE LA CIUDAD DE MÉXICO (FIDERE)
ESTADO DE SITUACIÓN FINANCIERA COMPARATIVO
(CIFRAS A PESOS)

	AL 31 DE DICIEMBRE DE		VARIACIÓN	
	2020	2019	IMPORTE	PORCENTAJE
ACTIVO				
ACTIVO CIRCULANTE				
Efectivo y Equivalentes	188,825,097	203,368,721	(14,543,624)	-7%
Derechos a Recibir Efectivo o Equivalentes	2,513,076	2,430,603	82,473	3%
Derechos a Recibir Bienes o Servicios	0	0	0	0%
Inventarios	0	0	0	0%
Almacenes	0	0	0	0%
Estimación por Pérdida o Deterioro de Activos Circulantes	(425,957)	(429,117)	3,160	-1%
Otros Activos Circulantes	0	0	0	0%
TOTAL DE ACTIVOS CIRCULANTES	190,912,216	205,370,207	(14,457,991)	-7%
ACTIVO NO CIRCULANTE				
Inversiones Financieras a Largo Plazo	0	0	0	0%
Derechos a Recibir Efectivo o Equivalentes a Largo Plazo	34,005,720	34,130,074	(124,354)	0%
Bienes Inmuebles, Infraestructura y Construcciones en Proceso	15,764,764	10,182,329	5,582,435	55%
Bienes Muebles	16,083,380	17,437,735	(1,354,355)	-8%
Activos Intangibles	2,140,761	2,075,384	65,377	3%
Depreciación, Deterioro y Amortización Acumulada de Bienes	(15,164,728)	(15,939,918)	775,190	-5%
Activos Diferidos	0	0	0	0%
Estimación por Pérdida o Deterioro de Activos no Circulantes	(32,929,130)	(33,053,484)	124,354	0%
Otros Activos no Circulantes	0	0	0	0%
TOTAL DE ACTIVOS NO CIRCULANTES	19,900,767	14,832,120	5,068,647	34%
TOTAL DE ACTIVO	210,812,983	220,202,327	(9,389,344)	-4%
PASIVO				
PASIVO CIRCULANTE				
Cuentas por Pagar a Corto Plazo	10,635,105	10,506,024	129,081	1%
Documentos por Pagar a Corto Plazo	94,277,671	111,573,553	(17,295,882)	-16%
Porción a Corto Plazo de la Deuda Pública a Largo Plazo	0	0	0	0%
Títulos y Valores a Corto Plazo	0	0	0	0%
Pasivos Diferidos a Corto Plazo	0	0	0	0%
Fondos y Bienes de Terceros en Garantía y/o Administración a Corto Plazo	0	0	0	0%
Provisiones a Corto Plazo	0	0	0	0%
Otros Pasivos a Corto Plazo	0	0	0	0%
TOTAL DE PASIVOS CIRCULANTES	104,912,776	122,079,577	(17,166,801)	-14%
PASIVO NO CIRCULANTE				
Cuentas por Pagar a Largo Plazo	0	0	0	0%
Documentos por Pagar a Largo Plazo	4,028,738	3,833,236	195,502	5%
Deuda Pública a Largo Plazo	0	0	0	0%
Pasivos Diferidos a Largo Plazo	2,575,976	2,504,662	71,314	3%
Fondos y Bienes de Terceros en Garantía y/o en Administración a Largo Plazo	30,117,644	28,769,884	1,347,760	5%
Provisiones a Largo Plazo	0	0	0	0%
TOTAL DE PASIVOS NO CIRCULANTES	36,722,358	35,107,782	1,614,576	5%
TOTAL DE PASIVO	141,635,134	157,187,359	(15,552,225)	-10%
HACIENDA PÚBLICA / PATRIMONIO				
HACIENDA PÚBLICA / PATRIMONIO CONTRIBUIDO				
Aportaciones	21,841,628	17,077,765	4,763,863	28%
Donaciones de Capital	21,841,628	17,077,765	4,763,863	28%
Actualización de la Hacienda Pública/Patrimonio	0	0	0	0%
HACIENDA PÚBLICA / PATRIMONIO GENERADO	47,336,221	45,937,203	1,399,018	3%
Resultados del Ejercicio (Ahorro / Desahorro)	524,123	369,629	154,494	42%
Resultados de Ejercicios Anteriores	40,700,038	40,330,408	369,630	1%
Revalúos	6,112,060	5,237,166	874,894	17%
Reservas	0	0	0	0%
Rectificaciones de Resultados de Ejercicios Anteriores	0	0	0	0%
EXCESO O INSUFICIENCIA EN LA ACTUALIZACIÓN DE LA HACIENDA PÚBLICA/PATRIMONIO	0	0	0	0%
Resultado por Posición Monetaria	0	0	0	0%
Resultado por Tenencia de Activos no Monetarios	0	0	0	0%
TOTAL HACIENDA PÚBLICA/PATRIMONIO	69,177,849	63,014,968	6,162,881	10%
TOTAL DEL PASIVO Y HACIENDA PÚBLICA/PATRIMONIO	210,812,983	220,202,327	(9,389,344)	-4%

SUBGERENTE DE FINANZAS

C.P. ENNA SAVIL VERTIZ BOLAÑOS

GERENTE DE ADMINISTRACIÓN Y FINANZAS

LIC. SONIA ORDÓÑEZ LEÓN

DIRECTORA GENERAL

LIC. CHRISTIAN LESLIE GARCÍA ROMERO

BAJO PROTESTA DE DECIR VERDAD DECLARAMOS QUE LOS ESTADOS FINANCIEROS Y SUS NOTAS, SON RAZONABLEMENTE CORRECTOS Y SON RESPONSABILIDAD DEL EMISOR

La información consignada en este reporte es responsabilidad de la Unidad Ejecutora de Gasto, de conformidad a los Artículos 91, 154 y 155 de la Ley de Austeridad, Transparencia en Remuneraciones, Prestaciones y Ejercicio de Recursos de la Ciudad de México, la que servirá de base para la integración de la Cuenta Pública 2020.

Las notas que acompañan al presente Estado Financiero son parte integral del mismo.



**ESTADOS FINANCIEROS
FIDEICOMISO DE RECUPERACIÓN CREDITICIA DE LA CIUDAD DE MÉXICO (FIDERE)
IMPACTO DE LOS AJUSTES DE AUDITORÍA EN LAS CUENTAS DE BALANCE
(CIFRAS A PESOS)**

RUBROS	SALDO SEGÚN CUENTA PÚBLICA 2019		AJUSTES DE AUDITORÍA		SALDOS AUDITADOS 2019	
	DEUDOR	ACREEDOR	DEBE	HABER	DEUDOR	ACREEDOR
ACTIVO	0	0	0	0	0	0
ACTIVO CIRCULANTE	0	0	0	0	0	0
Efectivo y Equivalentes					0	
Derechos a Recibir Efectivo o Equivalentes					0	
Derechos a Recibir Bienes o Servicios					0	
Inventarios					0	
Almacenes					0	
Estimación por Pérdida o Deterioro de Activos Circulantes					0	
Otros Activos Circulantes					0	
ACTIVO NO CIRCULANTE	0	0	0	0	0	0
Inversiones Financieras a Largo Plazo					0	
Derechos a Recibir Efectivo o Equivalentes a Largo Plazo					0	
Bienes Inmuebles, Infraestructura y Construcciones en Proceso					0	
Bienes Muebles					0	
Activos Intangibles					0	
Depreciación, Deterioro y Amortización Acumulada de Bienes					0	
Activos Diferidos					0	
Estimación por Pérdida o Deterioro de Activos no Circulantes					0	
Otros Activos no Circulantes					0	
PASIVO	0	0	0	0	0	0
PASIVO CIRCULANTE	0	0	0	0	0	0
Cuentas por Pagar a Corto Plazo					0	
Documentos por Pagar a Corto Plazo					0	
Porción a Corto Plazo de la Deuda Pública a Largo Plazo					0	
Títulos y Valores a Corto Plazo					0	
Pasivos Diferidos a Corto Plazo					0	
Fondos y Bienes de Terceros en Garantía y/o Administración a Corto Plazo					0	
Provisiones a Corto Plazo					0	
Otros Pasivos a Corto Plazo					0	
PASIVO NO CIRCULANTE	0	0	0	0	0	0
Cuentas por Pagar a Largo Plazo					0	
Documentos por Pagar a Largo Plazo					0	
Deuda Pública a Largo Plazo					0	
Pasivos Diferidos a Largo Plazo					0	
Fondos y Bienes de Terceros en Garantía y/o en Administración a Largo Plazo					0	
Provisiones a Largo Plazo					0	
HACIENDA PÚBLICA / PATRIMONIO	0	0	0	0	0	0
HACIENDA PÚBLICA / PATRIMONIO CONTRIBUIDO						
Aportaciones					0	
Donaciones de Capital					0	
Actualización de la Hacienda Pública/Patrimonio					0	
HACIENDA PÚBLICA / PATRIMONIO GENERADO						
Resultados del Ejercicio (Ahorro / Desahorro)					0	
Resultados de Ejercicios Anteriores					0	
Revalúos					0	
Reservas					0	
Rectificaciones de Resultados de Ejercicios Anteriores					0	
EXCESO O INSUFICIENCIA EN LA ACT. DE LA HACIENDA PÚBLICA/PATRIMONIO						
Resultado por Posición Monetaria					0	
Resultado por Tenencia de Activos no Monetarios					0	
TOTAL	0	0	0	0	0	0

No Aplica

SUBGERENTE DE FINANZAS

GERENTE DE ADMINISTRACION Y FINANZAS

DIRECTORA GENERAL

C.P. ENNIA SAYIL VERTIZ BOLAÑOS

LIC. SONIA ORDOÑEZ LEÓN

LIC. CHRISTIAN LESLIE GARCÍA ROMERO

BAJO PROTESTA DE DECIR VERDAD DECLARAMOS QUE LOS ESTADOS FINANCIEROS Y SUS NOTAS, SON RAZONABLEMENTE CORRECTOS Y SON RESPONSABILIDAD DEL EMISOR

La información consignada en este reporte es responsabilidad de la Unidad Ejecutora de Gasto, de conformidad a los Artículos 51, 154 y 155 de la Ley de Austeridad, Transparencia en Remuneraciones, Prestaciones y Ejercicio de Recursos de la Ciudad de México, la que servirá de base para la integración de la Cuenta Pública 2020.



**ESTADOS FINANCIEROS
FIDEICOMISO DE RECUPERACIÓN CREDITICIA DE LA CIUDAD DE MÉXICO (FIDERE)
ESTADO DE ACTIVIDADES
(CIFRAS A PESOS)**

2020

2019

INGRESOS Y OTROS BENEFICIOS

	2020	2019
INGRESOS DE GESTIÓN	48,166,075	46,670,555
Impuestos		
Cuotas y Aportaciones de Seguridad Social		
Contribuciones de Mejoras		
Derechos		
Productos		
Aprovechamientos		
Ingresos por Venta de Bienes y Prestación de Servicios	48,166,075	46,670,555
PART., APORT., CONV., INCENTIVOS DERIVADOS DE LA COLAB. FISC., Y FONDOS DISTINTOS DE APORT., TRANSF., ASIG., SUBSIDIOS Y SUBVENCIONES, Y PENS. Y JUB.	2,600,000	5,423,885
Participaciones, Aportaciones, Convenios, Incentivos derivados de la colaboración Fiscal y Fondos distintos de Aportaciones		
Transferencias, Asignaciones, Subsidios y Subvenciones, y Pensiones y Jubilaciones	2,600,000	5,423,885
OTROS INGRESOS Y BENEFICIOS	8,703,432	8,161,659
Ingresos Financieros	8,703,432	8,161,659
Incremento por Variación de Inventarios		
Disminución del Exceso de Estimaciones por Pérdida o Deterioro u Obsolescencia		
Disminución del Exceso de Provisiones		
Otros Ingresos y Beneficios Varios		
TOTAL DE INGRESOS Y OTROS BENEFICIOS	59,469,507	60,256,099

GASTOS Y OTRAS PÉRDIDAS

GASTOS DE FUNCIONAMIENTO	58,375,255	59,243,642
Servicios Personales	46,845,530	45,425,286
Materiales y Suministros	559,471	1,444,079
Servicios Generales	10,970,254	12,374,277
TRANSFERENCIA, ASIGNACIONES, SUBSIDIOS Y OTRAS AYUDAS	0	0
Transferencias Internas y Asignaciones al Sector Público		
Transferencias al Resto del Sector Público		
Subsidios y Subvenciones		
Ayudas Sociales		
Pensiones y Jubilaciones		
Transferencias a Fideicomisos, Mandatos y Contratos Análogos		
Transferencias a la Seguridad Social		
Donativos		
Transferencias al Exterior		
PARTICIPACIONES Y APORTACIONES	0	0
Participaciones		
Aportaciones		
Convenios		
INTERESES, COMISIONES Y OTROS GASTOS DE LA DEUDA PÚBLICA	0	0
Intereses de la Deuda Pública		
Comisiones de la Deuda Pública		
Gastos de la Deuda Pública		
Costo por Coberturas		
Apoyos Financieros		
OTROS GASTOS Y PÉRDIDAS EXTRAORDINARIAS	570,129	642,828
Estimaciones, Depreciaciones, Deterioros, Obsolescencias y Amortizaciones	570,112	642,509
Provisiones		
Disminución de Inventarios		
Aumento por Insuficiencia de Estimaciones por Pérdida o Deterioro u Obsolescencia		
Aumento por Insuficiencia de Provisiones		
Otros Gastos	17	319
INVERSIÓN PÚBLICA	0	0
Inversión Pública no Capitalizable		
TOTAL DE GASTOS Y OTRAS PÉRDIDAS	58,945,384	59,886,470

RESULTADOS DEL EJERCICIO (AHORRO / DESAHORRO)

524,123

369,629

SUBGERENTE DE FINANZAS

C.P. ENNIA SAYIL VERTIZ BOLAÑOS

GERENTE DE ADMINISTRACION Y FINANZAS

LIC. SONIA ORDOÑEZ LEÓN

DIRECTOR GENERAL

LIC. CHRISTIAN LESLIE GARCÍA ROMERO

BAJO PROTESTA DE DECIR VERDAD DECLARAMOS QUE LOS ESTADOS FINANCIEROS Y SUS NOTAS, SON RAZONABLEMENTE CORRECTOS Y SON RESPONSABILIDAD DEL EMISOR

La información consignada en este reporte es responsabilidad de la Unidad Ejecutora de Gasto, de conformidad a los Artículos 51, 154 y 155 de la Ley de Austeridad, Transparencia en Remuneraciones, Prestaciones y Ejercicio de Recursos de la Ciudad de México, la que servirá de base para la integración de la Cuenta Pública 2020.

Las notas que acompañan al presente Estado Financiero son parte integral del mismo



**ESTADOS FINANCIEROS
FIDEICOMISO DE RECUPERACIÓN CREDITICIA DE LA CIUDAD DE MÉXICO (FIDERE)
ESTADO DE ACTIVIDADES COMPARATIVO
(CIFRAS A PESOS)**

	AL 31 DE DICIEMBRE DE		VARIACIÓN	
	2020	2019	IMPORTE	PORCENTAJE
INGRESOS Y OTROS BENEFICIOS				
INGRESOS DE GESTIÓN	48,166,075	46,670,555	1,495,520	3%
Impuestos	0	0	0	0%
Cuotas y Aportaciones de Seguridad Social	0	0	0	0%
Contribuciones de Mejoras	0	0	0	0%
Derechos	0	0	0	0%
Productos	0	0	0	0%
Aprovechamientos	0	0	0	0%
Ingresos por Venta de Bienes y Prestación de Servicios	48,166,075	46,670,555	1,495,520	3%
PART., APORT., CONV., INCENTIVOS DERIVADOS DE LA COLAB. FISC., Y FONDOS DISTINTOS DE APORT., TRANSF., ASIG., SUBSIDIOS Y SUBVENCIONES, Y PENS. Y JUB.	2,600,000	5,423,885	(2,823,885)	-52%
Participaciones, Aportaciones, Convenios, Incentivos derivados de la colaboración Fiscal y Fondos distintos de Aportaciones	0	0	0	0%
Transferencias, Asignaciones, Subsidios y Subvenciones, y Pensiones y Jubilaciones	2,600,000	5,423,885	(2,823,885)	-52%
OTROS INGRESOS Y BENEFICIOS	8,703,432	8,161,659	541,773	7%
Ingresos Financieros	8,703,432	8,161,659	541,773	7%
Incremento por Variación de Inventarios	0	0	0	0%
Disminución del Exceso de Estimaciones por Pérdida o Deterioro u Obsolescencia	0	0	0	0%
Disminución del Exceso de Provisiones	0	0	0	0%
Otros Ingresos y Beneficios Varios	0	0	0	0%
TOTAL DE INGRESOS Y OTROS BENEFICIOS	59,469,507	60,256,099	(786,592)	-1%
GASTOS Y OTRAS PÉRDIDAS				
GASTOS DE FUNCIONAMIENTO	58,375,255	59,243,642	(868,387)	-1%
Servicios Personales	46,845,530	45,425,286	1,420,244	3%
Materiales y Suministros	559,471	1,444,079	(884,608)	-61%
Servicios Generales	10,970,254	12,374,277	(1,404,023)	-11%
TRANSFERENCIA, ASIGNACIONES, SUBSIDIOS Y OTRAS AYUDAS	0	0	0	0%
Transferencias Internas y Asignaciones al Sector Público	0	0	0	0%
Transferencias al Resto del Sector Público	0	0	0	0%
Subsidios y Subvenciones	0	0	0	0%
Ayudas Sociales	0	0	0	0%
Pensiones y Jubilaciones	0	0	0	0%
Transferencias a Fideicomisos, Mandatos y Contratos Análogos	0	0	0	0%
Transferencias a la Seguridad Social	0	0	0	0%
Donativos	0	0	0	0%
Transferencias al Exterior	0	0	0	0%
PARTICIPACIONES Y APORTACIONES	0	0	0	0%
Participaciones	0	0	0	0%
Aportaciones	0	0	0	0%
Convenios	0	0	0	0%
INTERESES, COMISIONES Y OTROS GASTOS DE LA DEUDA PÚBLICA	0	0	0	0%
Intereses de la Deuda Pública	0	0	0	0%
Comisiones de la Deuda Pública	0	0	0	0%
Gastos de la Deuda Pública	0	0	0	0%
Costo por Coberturas	0	0	0	0%
Apoyos Financieros	0	0	0	0%
OTROS GASTOS Y PÉRDIDAS EXTRAORDINARIAS	570,129	642,828	(72,699)	-11%
Estimaciones, Depreciaciones, Deterioros, Obsolescencias y Amortizaciones	570,112	642,509	(72,397)	-11%
Provisiones	0	0	0	0%
Disminución de Inventarios	0	0	0	0%
Aumento por Insuficiencia de Estimaciones por Pérdida o Deterioro u Obsolescencia	0	0	0	0%
Aumento por Insuficiencia de Provisiones	0	0	0	0%
Otros Gastos	17	319	(302)	-95%
INVERSIÓN PÚBLICA	0	0	0	0%
Inversión Pública no Capitalizable	0	0	0	0%
TOTAL DE GASTOS Y OTRAS PÉRDIDAS	58,945,384	59,886,470	(941,086)	-2%
RESULTADOS DEL EJERCICIO (AHORRO / DESAHORRO)	524,123	369,629	154,494	42%

SUBGERENTE DE FINANZAS


 C.P. ENNIA SAYIL VERTIZ BOLAÑOS

GERENTE DE ADMINISTRACIÓN Y FINANZAS


 LIC. SONIA ORDOÑEZ LEÓN

DIRECTORA GENERAL


 LIC. CHRISTIAN LESLIE GARCÍA ROMERO

BAJO PROTESTA DE DECIR VERDAD DECLARAMOS QUE LOS ESTADOS FINANCIEROS Y SUS NOTAS, SON RAZONABLEMENTE CORRECTOS Y SON RESPONSABILIDAD DEL EMISOR

La información consignada en este reporte es responsabilidad de la Unidad Ejecutora de Gasto, de conformidad a los Artículos 51, 154 y 155 de la Ley de Austeridad, Transparencia en Remuneraciones, Prestaciones y Ejercicio de Recursos de la Ciudad de México, la que servirá de base para la integración de la Cuenta Pública 2020.

Las notas que acompañan al presente Estado Financiero son parte integral del mismo

EF-04

CIUDAD INNOVADORA Y DE
DERECHOS / NUESTRA CASA



**ESTADOS FINANCIEROS
FIDEICOMISO DE RECUPERACIÓN CREDITICIA DE LA CIUDAD DE MÉXICO (FIDERE)
ESTADO DE RESULTADOS
(CIFRAS A PESOS)**

RUBROS	PARCIAL	TOTAL	PORCENTAJE DE CONTRIBUCIÓN
INGRESOS		0	0%
POR VENTA DE BIENES			
POR VENTA DE SERVICIOS			
OTROS			
MENOS :			
COSTO DE LO VENDIDO		0	0%
COSTO DE VENTAS			
COSTO DE SERVICIOS			
RESULTADO BRUTO		0	0%
MENOS :			
GASTOS DE OPERACIÓN		0	0%
GASTOS DE ADMINISTRACIÓN			
GASTOS DIVERSOS			
RESULTADO DE OPERACIÓN		0	0%
MÁS (MENOS) :			
OTROS GASTOS Y PRODUCTOS		0	0%
GASTOS FINANCIEROS			
PRODUCTOS FINANCIEROS			
OTROS			
RESULTADO ANTES DE APORTACIONES Y TRANSFERENCIAS		0	0%
MÁS :			
APORTACIONES Y TRANSFERENCIAS		0	0%
APORTACIONES DEL GOBIERNO DE LA CIUDAD DE MÉXICO			
TRANSFERENCIAS DEL GOBIERNO DE LA CIUDAD DE MÉXICO			
RESULTADO NETO		0	0%
MENOS :			
GASTOS Y COSTOS EXTRAORDINARIOS		0	0%
DEPRECIACIÓN REEXPRESADA			
PROVISIONES			
RESULTADO DEL EJERCICIO		0	0%

No Aplica

SUBGERENTE DE FINANZAS

C.P. ENNIA SAYIL VERTIZ BOLAÑOS

GERENTE DE ADMINISTRACION Y FINANZAS

LIC. SONIA ORDOÑEZ LEÓN

DIRECTORA GENERAL

LIC. CHRISTIAN LESLIE GARCÍA ROMERO

BAJO PROTESTA DE DECIR VERDAD DECLARAMOS QUE LOS ESTADOS FINANCIEROS Y SUS NOTAS, SON RAZONABLEMENTE CORRECTOS Y SON RESPONSABILIDAD DEL EMISOR

La información consignada en este reporte es responsabilidad de la Unidad Ejecutora de Gasto, de conformidad a los Artículos 51, 154 y 155 de la Ley de Austeridad, Transparencia en Remuneraciones, Prestaciones y Ejercicio de Recursos de la Ciudad de México, la que servirá de base para la integración de la Cuenta Pública 2020.

Las notas que acompañan al presente Estado Financiero son parte integral del mismo



**ESTADOS FINANCIEROS
FIDEICOMISO DE RECUPERACIÓN CREDITICIA DE LA CIUDAD DE MÉXICO (FIDERE)
ESTADO DE RESULTADOS COMPARATIVO
(CIFRAS A PESOS)**

RUBROS	AL 31 DE DICIEMBRE DE		VARIACIÓN	
	2020	2019	IMPORTE	PORCENTAJE
INGRESOS	0	0	0	0%
POR VENTA DE BIENES	0		0	0%
POR VENTA DE SERVICIOS	0		0	0%
OTROS	0		0	0%
MENOS :				
COSTO DE LO VENDIDO	0	0	0	0%
COSTO DE VENTAS	0		0	0%
COSTO DE SERVICIOS	0		0	0%
RESULTADO BRUTO	0	0	0	0%
MENOS :				
GASTOS DE OPERACIÓN	0	0	0	0%
GASTOS DE ADMINISTRACIÓN	0		0	0%
GASTOS DIVERSOS	0		0	0%
RESULTADO DE OPERACIÓN	0	0	0	0%
MÁS (MENOS) :				
OTROS GASTOS Y PRODUCTOS	0	0	0	0%
GASTOS FINANCIEROS	0		0	0%
PRODUCTOS FINANCIEROS	0		0	0%
OTROS	0		0	0%
RESULTADO ANTES DE APORTACIONES Y TRANSFERENCIAS	0	0	0	0%
MÁS :				
APORTACIONES Y TRANSFERENCIAS	0	0	0	0%
APORTACIONES DEL GOBIERNO DE LA CIUDAD DE MÉXICO	0		0	0%
TRANSFERENCIAS DEL GOBIERNO DE LA CIUDAD DE MÉXICO	0		0	0%
RESULTADO NETO	0	0	0	0%
MENOS :				
GASTOS Y COSTOS EXTRAORDINARIOS	0	0	0	0%
DEPRECIACIÓN REEXPRESADA	0		0	0%
PROVISIONES	0		0	0%
RESULTADO DEL EJERCICIO	0	0	0	0%

No Aplica

SUBGERENTE DE FINANZAS

C.P. ENNIA SAYIL VERTIZ BOLAÑOS

GERENTE DE ADMINISTRACION Y FINANZAS

LIC. SONIA ORDOÑEZ LEÓN

DIRECTORA GENERAL

LIC. CHRISTIAN LESLIE GARCÍA ROMERO

BAJO PROTESTA DE DECIR VERDAD DECLARAMOS QUE LOS ESTADOS FINANCIEROS Y SUS NOTAS, SON RAZONABLEMENTE CORRECTOS Y SON RESPONSABILIDAD DEL EMISOR

La información consignada en este reporte es responsabilidad de la Unidad Ejecutora de Gasto, de conformidad a los Artículos 51, 154 y 155 de la Ley de Austeridad, Transparencia en Remuneraciones, Prestaciones y Ejercicio de Recursos de la Ciudad de México, la que servirá de base para la integración de la Cuenta Pública 2020.

Las notas que acompañan al presente Estado Financiero son parte integral del mismo



**ESTADOS FINANCIEROS
FIDEICOMISO DE RECUPERACIÓN CREDITICIA DE LA CIUDAD DE MÉXICO (FIDERE)
IMPACTO DE LOS AJUSTES DE AUDITORÍA EN LAS CUENTAS DE RESULTADOS
(CIFRAS A PESOS)**

RUBROS	SALDO SEGÚN CUENTA PÚBLICA 2019		AJUSTES DE AUDITORÍA		SALDOS AUDITADOS 2019	
	DEUDOR	ACREEDOR	DEBE	HABER	DEUDOR	ACREEDOR
INGRESOS Y OTROS BENEFICIOS	0	0	0	0	0	0
Impuestos						0
Cuotas y Aportaciones de Seguridad Social						0
Contribuciones de Mejoras						0
Derechos						0
Productos						0
Aprovechamientos						0
Ingresos por Venta de Bienes y Prestación de Servicios						0
Particip., Aportaciones, Conv., Incentivos derivados de la colaboración Fiscal y Fondos Distintos de Aport.						0
Transferencias, Asignaciones, Subsidios y Subvenciones, y Pensiones y Jubilaciones						0
Ingresos Financieros						0
Incremento por Variación de Inventarios						0
Disminución del Exceso de Estimaciones por Pérdida o Deterioro u Obsolescencia						0
Disminución del Exceso de Provisiones						0
Otros Ingresos y Beneficios Varios						0

No Aplica

GASTOS Y OTRAS PÉRDIDAS	0		0		0	
	DEUDOR	ACREEDOR	DEBE	HABER	DEUDOR	ACREEDOR
Servicios Personales						0
Materiales y Suministros						0
Servicios Generales						0
Transferencias Internas y Asignaciones al Sector Público						0
Transferencias al Resto del Sector Público						0
Subsidios y Subvenciones						0
Ayudas Sociales						0
Pensiones y Jubilaciones						0
Transferencias a Fideicomisos, Mandatos y Contratos Análogos						0
Transferencias a la Seguridad Social						0
Donativos						0
Transferencias al Exterior						0
Participaciones						0
Aportaciones						0
Convenios						0
Intereses de la Deuda Pública						0
Comisiones de la Deuda Pública						0
Gastos de la Deuda Pública						0
Costo por Coberturas						0
Apoyos Financieros						0
Estimaciones, Depreciaciones, Deterioros, Obsolescencias y Amortizaciones						0
Provisiones						0
Disminución de Inventarios						0
Aumento por Insuficiencia de Estimaciones por Pérdida o Deterioro y Obsolescencia						0
Aumento por Insuficiencia de Provisiones						0
Otros Gastos						0
Inversión Pública no Capitalizable						0
TOTAL	0	0	0	0	0	0

SUBGERENTE DE FINANZAS

C.P. ENNIA SAYIL VERTIZ BOLAÑOS

GERENTE DE ADMINISTRACION Y FINANZAS

LIC. SONIA ORDOÑEZ LEÓN

DIRECTORA GENERAL

LIC. CHRISTIAN LESLIE GARCÍA ROMERO

BAJO PROTESTA DE DECIR VERDAD DECLARAMOS QUE LOS ESTADOS FINANCIEROS Y SUS NOTAS, SON RAZONABLEMENTE CORRECTOS Y SON RESPONSABILIDAD DEL EMISOR

La información consignada en este reporte es responsabilidad de la Unidad Ejecutora de Gasto, de conformidad a los Artículos 51, 154 y 155 de la Ley de Austeridad, Transparencia en Remuneraciones, Prestaciones y Ejercicio de Recursos de la Ciudad de México, la que servirá de base para la integración de la Cuenta Pública 2020.

Las notas que acompañan al presente Estado Financiero son parte integral del mismo



**ESTADOS FINANCIEROS
FIDEICOMISO DE RECUPERACIÓN CREDITICIA DE LA CIUDAD DE MÉXICO (FIDERE)
ESTADO DE CAMBIOS EN LA SITUACIÓN FINANCIERA
(CIFRAS A PESOS)**

CONCEPTO	ORIGEN 2020	APLICACIÓN 2020
ACTIVO		
ACTIVO CIRCULANTE		
Efectivo y Equivalentes	14,543,624	
Derechos a Recibir Efectivo o Equivalentes		82,473
Derechos a Recibir Bienes o Servicios		
Inventarios		
Almacenes		
Estimación por Pérdida o Deterioro de Activos Circulantes		3,160
Otros Activos Circulantes		
ACTIVO NO CIRCULANTE		
Inversiones Financieras a Largo Plazo		
Derechos a Recibir Efectivo o Equivalentes a Largo Plazo	124,354	
Bienes Inmuebles, Infraestructura y Construcciones en Proceso		5,582,435
Bienes Muebles	1,354,355	
Activos Intangibles		65,377
Depreciación, Deterioro y Amortización Acumulada de Bienes		775,190
Activos Diferidos		
Estimación por Pérdida o Deterioro de Activos no Circulantes		124,354
Otros Activos no Circulantes		
PASIVO		
PASIVO CIRCULANTE		
Cuentas por Pagar a Corto Plazo	129,081	
Documentos por Pagar a Corto Plazo		17,295,882
Porción a Corto Plazo de la Deuda Pública a Largo Plazo		
Títulos y Valores a Corto Plazo		
Pasivos Diferidos a Corto Plazo		
Fondos y Bienes de Terceros en Garantía y/o Administración a Corto Plazo		
Provisiones a Corto Plazo		
Otros Pasivos a Corto Plazo		
PASIVO NO CIRCULANTE		
Cuentas por Pagar a Largo Plazo		
Documentos por Pagar a Largo Plazo	195,502	
Deuda Pública a Largo Plazo		
Pasivos Diferidos a Largo Plazo	71,314	
Fondos y Bienes de Terceros en Garantía y/o en Administración a Largo Plazo	1,347,760	
Provisiones a Largo Plazo		
HACIENDA PÚBLICA / PATRIMONIO		
HACIENDA PÚBLICA / PATRIMONIO CONTRIBUIDO		
Aportaciones	4,763,863	
Donaciones de Capital		
Actualización de la Hacienda Pública/Patrimonio		
HACIENDA PÚBLICA / PATRIMONIO GENERADO		
Resultados del Ejercicio (Ahorro / Desahorro)	154,494	
Resultados de Ejercicios Anteriores	369,630	
Revalúos	874,894	
Reservas		
Rectificaciones de Resultados de Ejercicios Anteriores		
EXCESO O INSUFICIENCIA EN LA ACTUALIZACIÓN DE LA HACIENDA PÚBLICA/PATRIMONIO		
Resultado por Posición Monetaria		
Resultado por Tenencia de Activos no Monetarios		
TOTAL DE ACTIVO, PASIVO Y HACIENDA PÚBLICA/PATRIMONIO	23,928,871	23,928,871

SUBGERENTE DE FINANZAS

C.P. ENNIA SAVIL VERTIZ BOLAÑOS

GERENTE DE ADMINISTRACION Y FINANZAS

LIC. SONIA ORDOÑEZ LEÓN

DIRECTORA GENERAL

LIC. CHRISTIAN LESLIE GARCÍA ROMERO

BAJO PROTESTA DE DECIR VERDAD DECLARAMOS QUE LOS ESTADOS FINANCIEROS Y SUS NOTAS, SON RAZONABLEMENTE CORRECTOS Y SON RESPONSABILIDAD DEL EMISOR

La información consignada en este reporte es responsabilidad de la Unidad Ejecutora de Gasto, de conformidad a los Artículos 51, 154 y 155 de la Ley de Austeridad, Transparencia en Remuneraciones, Prestaciones y Ejercicio de Recursos de la Ciudad de México, la que servirá de base para la integración de la Cuenta Pública 2020.

Las notas que acompañan al presente Estado Financiero son parte integral del mismo



ESTADOS FINANCIEROS
FIDEICOMISO DE RECUPERACIÓN CREDITICIA DE LA CIUDAD DE MÉXICO (FIDERE)
ESTADO DE FLUJOS DE EFECTIVO
(CIFRAS A PESOS)

CONCEPTO	2020	2019
FLUJOS DE EFECTIVO DE LAS ACTIVIDADES DE OPERACIÓN		
ORIGEN	59,469,507	60,256,099
Impuestos		
Cuotas y Aportaciones de Seguridad Social	0	0
Contribuciones de Mejoras		
Derechos		
Productos		
Aprovechamientos		
Ingresos por Ventas de Bienes y Prestación de Servicios	48,166,075	46,670,555
Participaciones, Aportaciones, Convenios, Incentivos Derivados de la colaboración Fiscal y Fondos Distintos de Aportaciones		
Transferencias, Asignaciones, Subsidios y Subvenciones y Pensiones y Jubilaciones	2,600,000	5,423,885
Otros Orígenes de Operación	8,703,432	8,161,659
APLICACIÓN	58,375,255	59,243,642
Servicios Personales	46,845,530	45,425,286
Materiales y Suministros	559,471	1,444,079
Servicios Generales	10,970,254	12,374,277
Transferencias Internas y Asignaciones al Sector Público	0	0
Transferencias al resto del Sector Público	0	0
Subsidios y Subvenciones	0	0
Ayudas Sociales	0	0
Pensiones y Jubilaciones	0	0
Transferencias a Fideicomisos, Mandatos y Contratos Análogos	0	0
Transferencias a la Seguridad Social	0	0
Donativos	0	0
Transferencias al Exterior	0	0
Participaciones	0	0
Aportaciones	0	0
Convenios	0	0
Otras Aplicaciones de Operación	0	0
FLUJOS NETOS DE EFECTIVO POR ACTIVIDADES DE OPERACIÓN	1,094,252	1,012,457
FLUJOS DE EFECTIVO DE LAS ACTIVIDADES DE INVERSIÓN		
ORIGEN	5,638,758	307,989
Bienes Inmuebles, Infraestructura y Construcciones en Proceso		
Bienes Muebles		
Otros Orígenes de Inversión	5,638,758	307,989
APLICACIÓN	5,638,775	1,241,680
Bienes Inmuebles, Infraestructura y Construcciones en Proceso	5,582,435	280,092
Bienes Muebles	56,323	961,269
Otras Aplicaciones de Inversión	17	319
FLUJOS NETOS DE EFECTIVO POR ACTIVIDADES DE INVERSIÓN	(17)	(933,691)
FLUJO DE EFECTIVO DE LAS ACTIVIDADES DE FINANCIAMIENTO		
ORIGEN	1,868,010	16,862,781
Endeudamiento Neto	0	0
Interno		
Externo		
Otros Orígenes de Financiamiento	1,868,010	16,862,781
APLICACIÓN	17,505,869	742,271
Servicios de la Deuda	0	0
Interno		
Externo		
Otras Aplicaciones de Financiamiento	17,505,869	742,271
FLUJOS NETOS DE EFECTIVO POR ACTIVIDADES DE FINANCIAMIENTO	(15,637,859)	16,120,510
INCREMENTO / DISMINUCIÓN NETA EN EL EFECTIVO Y EQUIVALENTES AL EFECTIVO	(14,543,624)	16,199,276
EFECTIVO Y EQUIVALENTES AL EFECTIVO AL INICIO DEL EJERCICIO	203,368,721	187,169,445
EFECTIVO Y EQUIVALENTES AL EFECTIVO AL FINAL DEL EJERCICIO	188,825,097	203,368,721

SUBGERENTE DE FINANZAS

C.P. ENNA SAVIL VERAZ BOLAÑOS

GERENTE DE ADMINISTRACIÓN Y FINANZAS

LIC. SONIA ORDÓÑEZ LEÓN

DIRECTOR GENERAL

LIC. CHRISTIAN LESLIE GARCÍA ROMERO

BAJO PROTESTA DE DECIR VERDAD DECLARAMOS QUE LOS ESTADOS FINANCIEROS Y SUS NOTAS, SON RAZONABLEMENTE CORRECTOS Y SON RESPONSABILIDAD DEL EMISOR
La información consignada en este reporte es responsabilidad de la Unidad Ejecutora de Gasto, de conformidad a los Artículos 51, 154 y 155 de la Ley de Austeridad, Transparencia en Remuneraciones, Prestaciones y Ejercicio de Recursos de la Ciudad de México, la que servirá de base para la integración de la Cuenta Pública 2020.

Las notas que acompañan al presente Estado Financiero son parte integral del mismo



**ESTADOS FINANCIEROS
FIDEICOMISO DE RECUPERACIÓN CREDITICIA DE LA CIUDAD DE MÉXICO (FIDERE)
ESTADO DE VARIACIÓN EN LA HACIENDA PÚBLICA
(CIFRAS A PESOS)**

CONCEPTO	HACIENDA PÚBLICA/PATRIM. CONTRIBUIDO	HDA. PÚB/PATRIM. GENERADO DE E.J. ANTERIORES	HDA. PÚB/PATRIM. GENERADO DEL EJERCICIO	EXCESO O INSUF. EN LA ACT. DE LA HDA PÚBLICA/PATRIM.	TOTAL
HACIENDA PÚBLICA / PATRIMONIO CONTRIBUIDO NETO DE 2019	17,077,765				17,077,765
Aportaciones	17,077,765				17,077,765
Donaciones de Capital					0
Actualizaciones de la Hacienda Pública / Patrimonio					0
HACIENDA PÚBLICA / PATRIMONIO GENERADO NETO DE 2019		45,567,574	369,629		45,937,203
Resultados del Ejercicio (Ahorro / Desahorro)			369,629		369,629
Resultados de Ejercicios Anteriores		40,330,408			40,330,408
Revalúos		5,237,166			5,237,166
Reservas					0
Rectificaciones de Resultados de Ejercicios Anteriores					0
EXCESO O INSUFICIENCIA EN LA ACTUALIZACIÓN DE LA HACIENDA PÚBLICA / PATRIMONIO NETO DE 2019				0	0
Resultado por Posición Monetaria					0
Resultado por Tenencia de Activos no Monetarios					0
HACIENDA PÚBLICA / PATRIMONIO NETO FINAL DE 2019	17,077,765	45,567,574	369,629	0	63,014,968
CAMBIOS EN LA HACIENDA PÚBLICA / PATRIMONIO CONTRIBUIDO NETO DE 2020	4,763,863				4,763,863
Aportaciones	4,763,863				4,763,863
Donaciones de Capital					0
Actualizaciones de la Hacienda Pública / Patrimonio					0
VARIACIONES DE LA HACIENDA PÚBLICA / PATRIMONIO GENERADO NETO DE 2020		369,630	1,029,388		1,399,018
Resultados del Ejercicio (Ahorro / Desahorro)			524,123		524,123
Resultados de Ejercicio Anteriores		369,630	(369,629)		1
Revalúos			874,894		874,894
Reservas					0
Rectificaciones de Resultados de Ejercicios Anteriores					0
CAMBIOS EN EL EXCESO O INSUFICIENCIA EN LA ACTUALIZACIÓN DE LA HACIENDA PÚBLICA / PATRIMONIO NETO DE 2020				0	0
Resultado por Posición Monetaria					0
Resultado por Tenencia de Activos no Monetarios					0
HACIENDA PÚBLICA / PATRIMONIO NETO FINAL DE 2020	21,841,628	45,937,204	1,399,017	0	69,177,849

SUBGERENTE DE FINANZAS

C.P. ENNIA SAYIL VERTIZ BOLAÑOS

GERENTE DE ADMINISTRACIÓN Y FINANZAS

LIC. SONIA ORDOÑEZ LEÓN

DIRECTORA GENERAL

LIC. CHRISTIAN LESLIE GARCÍA ROMERO

BAJO PROTESTA DE DECIR VERDAD DECLARAMOS QUE LOS ESTADOS FINANCIEROS Y SUS NOTAS, SON RAZONABLEMENTE CORRECTOS Y SON RESPONSABILIDAD DEL EMISOR

La información consignada en este reporte es responsabilidad de la Unidad Ejecutora de Gasto, de conformidad a los Artículos 51, 154 y 155 de la Ley de Austeridad, Transparencia en Remuneraciones, Prestaciones y Ejercicio de Recursos de la Ciudad de México, la que servirá de base para la integración de la Cuenta Pública 2020.

Las notas que acompañan al presente Estado Financiero son parte integral del mismo



**ESTADOS FINANCIEROS
FIDEICOMISO DE RECUPERACIÓN CREDITICIA DE LA CIUDAD DE MÉXICO (FIDERE)
ESTADO ANALÍTICO DE LA DEUDA Y OTROS PASIVOS
(CIFRAS A PESOS)**

DENOMINACIÓN DE LAS DEUDAS	MONEDA DE CONTRATACIÓN	INSTITUCIÓN O PAÍS ACREEDOR	SALDO INICIAL DEL PERIODO	SALDO FINAL DEL PERIODO
DEUDA PÚBLICA			0	0
CORTO PLAZO:				
DEUDA INTERNA			0	0
Instituciones de Crédito			0	0
Títulos y Valores			0	0
Arrendamientos Financieros			0	0
DEUDA EXTERNA			0	0
Organismos Financieros Internacionales				
Deuda Bilateral				
Títulos y Valores				
Arrendamientos Financieros				
SUBTOTAL CORTO PLAZO			0	0
LARGO PLAZO:				
DEUDA INTERNA			0	0
Instituciones de Crédito			0	0
Títulos y Valores			0	0
Arrendamientos Financieros			0	0
DEUDA EXTERNA			0	0
Organismos Financieros Internacionales				
Deuda Bilateral				
Títulos y Valores				
Arrendamientos Financieros				
SUBTOTAL LARGO PLAZO			0	0
OTROS PASIVOS			157,187,359	141,635,134
TOTAL DEUDA Y OTROS PASIVOS			157,187,359	141,635,134

SUBGERENTE DE FINANZAS

C.P. ENYA SAYIL VERTIZ BOLÁÑOS

GERENTE DE ADMINISTRACIÓN Y FINANZAS

LIC. SONIA ORDOÑEZ LEÓN

DIRECTORA GENERAL

LIC. CHRISTIAN LESLIE GARCÍA ROMERO

BAJO PROTESTA DE DECIR VERDAD DECLARAMOS QUE LOS ESTADOS FINANCIEROS Y SUS NOTAS, SON RAZONABLEMENTE CORRECTOS Y SON RESPONSABILIDAD DEL EMISOR

La información consignada en este reporte es responsabilidad de la Unidad Ejecutora de Gasto, de conformidad a los Artículos 51, 154 y 155 de la Ley de Austeridad, Transparencia en Remuneraciones, Prestaciones y Ejercicio de Recursos de la Ciudad de México, la que servirá de base para la integración de la Cuenta Pública 2020.

Las notas que acompañan al presente Estado Financiero son parte integral del mismo



ESTADOS FINANCIEROS
FIDEICOMISO DE RECUPERACIÓN CREDITICIA DE LA CIUDAD DE MÉXICO (FIDERE)
ESTADO ANALÍTICO DEL ACTIVO
(CIFRAS A PESOS)

CONCEPTO	SALDO	CARGOS	ABONOS	SALDO	VARIACIÓN
	INICIAL	DEL PERIODO	DEL PERIODO	FINAL	DEL PERIODO
ACTIVO	220,202,327	4,613,976,751	4,623,366,095	210,812,983	(9,389,344)
ACTIVO CIRCULANTE	205,370,207	4,607,138,449	4,621,596,440	190,912,216	(14,457,991)
Efectivo y Equivalentes	203,368,721	4,544,141,790	4,558,685,414	188,825,097	(14,543,624)
Derechos a Recibir Efectivo o Equivalentes	2,430,603	62,993,499	62,911,026	2,513,076	82,473
Derechos a Recibir Bienes o Servicios	0			0	0
Inventarios	0			0	0
Almacenes	0			0	0
Estimación por Pérdida o Deterioro de Activos Circulantes	(429,117)	3,160		(425,957)	3,160
Otros Activos Circulantes	0			0	0
ACTIVO NO CIRCULANTE	14,832,120	6,838,302	1,769,655	19,900,767	5,068,647
Inversiones Financieras a Largo Plazo	0			0	0
Derechos a Recibir Efectivo o Equivalentes a Largo Plazo	34,130,074	32,535	156,889	34,005,720	(124,354)
Bienes Inmuebles, Infraestructura y Construcciones en Proceso	10,182,329	5,582,435		15,764,764	5,582,435
Bienes Muebles	17,437,735		1,354,355	16,083,380	(1,354,355)
Activos Intangibles	2,075,384	65,377		2,140,761	65,377
Depreciación, Deterioro y Amortización Acumulada de Bienes	(15,939,918)	1,033,601	258,411	(15,164,728)	775,190
Activos Diferidos	0			0	0
Estimación por Pérdida o Deterioro de Activos no Circulantes	(33,053,484)	124,354		(32,929,130)	124,354
Otros Activos no Circulantes	0			0	0

SUBGERENTE DE FINANZAS

C.P. ENNIA SAMIL VERTIZ BOLAÑOS

GERENTE DE ADMINISTRACION Y FINANZAS

LIC. SONIA ORDOÑEZ LEÓN

DIRECTORA GENERAL

LIC. CHRISTIAN LESLIE GARCÍA ROMERO

BAJO PROTESTA DE DECIR VERDAD DECLARAMOS QUE LOS ESTADOS FINANCIEROS Y SUS NOTAS, SON RAZONABLEMENTE CORRECTOS Y SON RESPONSABILIDAD DEL EMISOR

La información consignada en este reporte es responsabilidad de la Unidad Ejecutora de Gasto, de conformidad a los Artículos 51, 154 y 155 de la Ley de Austeridad, Transparencia en Remuneraciones, Prestaciones y Ejercicio de Recursos de la Ciudad de México, la que servirá de base para la Integración de la Cuenta Pública 2020.

Las notas que acompañan al presente Estado Financiero son parte integral del mismo



FIDEICOMISO DE RECUPERACIÓN CREDITICIA DE LA CIUDAD DE MÉXICO (FIDERE)

INFORME SOBRE PASIVOS CONTINGENTES DE LA CUENTA PÚBLICA 2020

De conformidad con las Reglas Específicas del Registro y Valoración del Patrimonio en el apartado de “Provisiones para demandas, juicios y contingencias”, establece que: "Representa el monto de las obligaciones a cargo del ente público, originadas en circunstancias ciertas, cuya exactitud del valor depende de un hecho futuro; estas obligaciones deben ser justificables y su medición monetaria debe ser confiable". Dará origen al pasivo todo suceso del que nace una obligación de pago de tipo legal, contractual o implícita para el ente público, de forma tal que al ente público no le queda otra alternativa más realista que satisfacer el importe correspondiente.

Por lo anterior el Fideicomiso de Recuperación Crediticia de la Ciudad de México (FIDERE) no registra los juicios laborales como pasivos contingentes derivado de que la relación reconocida en cuentas de orden corresponde a estimaciones que no originan un pasivo ni una obligación de pago, precisando que estas no siempre son acordes a las que realmente generó el trabajador dentro de su relación laboral y hasta en tanto no se tenga una resolución judicial firme condenatoria para el Fideicomiso no se generará dicha obligación de pago.

El importe estimado de los Juicios Laborales al mes de diciembre de 2020 es por \$16´375,977.27 pesos.

Adicionalmente se informa que este Fideicomiso no cuenta con Proyectos de Prestación de Servicios a Largo Plazo (PPS) así como contratos multianuales.

ELABORÓ

C.P. ENNIA SAYIL VÉRTIZ BOLAÑOS
SUBGERENTE DE FINANZAS
TEL: 55-57-09-12-27 EXT. 245
evertiz@finanzas.cdmx.gob.mx

REVISÓ

LIC. SONIA ORDOÑEZ LEÓN
GERENTE DE ADMINISTRACIÓN Y FINANZAS
TEL: 55-57-09-12-27 EXT. 279
sordonez@finanzas.cdmx.gob.mx

AUTORIZÓ

LIC. CHRISTIAN LESLIE GARCÍA ROMERO
DIRECTORA GENERAL
TEL: 55-57-09-12-27 EXT. 250
lcgarcia@finanzas.cdmx.gob.mx



FIDEICOMISO DE RECUPERACIÓN CREDITICIA DE LA CIUDAD DE MEXICO (FIDERE)

NOTAS A LOS ESTADOS FINANCIEROS

A) NOTAS DE DESGLOSE

I) Notas al Estado de Situación Financiera

Activo

Efectivo y Equivalentes

Representa el monto del efectivo disponible en las diferentes cuentas bancarias administradas y propias del Fideicomiso, las inversiones están representadas por valores realizables, los que se expresan al costo de adquisición, más los intereses devengados que no exceden a su valor de mercado, en valores gubernamentales e instrumentos bancarios, los depósitos en Fondos de Terceros en Garantía y/o Administración son los recursos propiedad de terceros que se encuentran en nuestro poder, para el cumplimiento de obligaciones contractuales o legales o para su administración.

EFFECTIVO Y EQUIVALENTES		
(PESOS)		
INTEGRACION	2020	2019
Efectivo y Equivalentes	188,825,097	203,368,721
TOTAL	188,825,097	203,368,721

Derechos a Recibir Efectivo y Equivalentes y Bienes o Servicios a Recibir

Las Comisiones generadas por la recuperación de las carteras y las cuotas de cobranza por la administración de las mismas, se registran mensualmente a su valor nominal conforme a lo establecido en los contratos de mandato o acuerdos celebrados.

Los Deudores Diversos por Cobrar a Corto plazo representan el monto de los derechos de cobro a favor del Fideicomiso, los cuales corresponden a las actividades propias de la entidad, adicional está integrada por los seguros de vida y daños de las carteras R. H. P y FONDECO los cuales serán cancelados conforme sean recuperados. Estos conceptos se encuentran reservados en su totalidad al igual que los adeudos a cargo de terceros y préstamos otorgados a corto plazo que se dan al personal del Fideicomiso los cuales corresponden a una prestación autorizada por nuestro



Órgano de Gobierno, registrándose a valor nominal en la fecha en que se otorgan y son recuperados mediante descuentos vía nómina en un lapso no mayor a seis meses.

El rubro de Otros Derechos a Recibir Efectivo o Equivalentes a Corto Plazo está integrado por la cuenta del Impuesto al Valor Agregado acreditable por los gastos realizados que cumplen con los requisitos fiscales para su acreditamiento. Con la finalidad de dar cumplimiento a la obligación del Fideicomiso en materia de pagos efectuados por concepto de sueldos y salarios, la cuenta de Subsidio para el Empleo Pagado refleja los subsidios otorgados a los trabajadores el cual disminuye la obligación de pago y entero por retenciones de Impuesto Sobre la Renta a los mismos.

DERECHOS A RECIBIR EFECTIVO Y EQUIVALENTES Y BIENES O SERVICIOS A RECIBIR			
(PESOS)			
INTEGRACION	2020	2019	
Cuentas por Cobrar a Corto Plazo	1,681,954	1,681,954	
Deudores Diversos por Cobrar a Corto Plazo	426,524	427,117	
Préstamos Otorgados a Corto Plazo	283,796	114,037	
Otros Derechos a Recibir Efectivo y equivalentes a Corto Plazo	120,802	207,495	
TOTAL	2,513,076	2,430,603	

Bienes disponibles para su Transformación o Consumo (Inventarios)

INVENTARIOS			
(PESOS)			
INTEGRACION	2020	2019	
NO APLICA			
TOTAL	-	-	

Estimación por Pérdida o Deterioro de Activos Circulantes

La cuenta representa el monto de la estimación que se establece por contingencia, con el fin de prever las pérdidas derivadas de la incobrabilidad de los Derechos a Recibir Efectivo o Equivalentes de los deudores diversos que correspondan. Las cuentas son reservadas considerando el valor nominal con el que están registradas. La recuperación de las mismas da lugar a que se registre en forma simultánea la disminución de esta estimación y el reconocimiento del ingreso en los resultados del ejercicio.



ESTIMACION POR PERDIDA O DETERIORO DE ACTIVOS CIRCULANTES

(PESOS)

INTEGRACION	2020	2019
Estimación de cuentas incobrables de Documentos por Cobrar a Corto Plazo	- 425,957 -	429,117
TOTAL	- 425,957 -	429,117

Inversiones Financieras

INVERSIONES FINANCIERAS

(PESOS)

INTEGRACION	2019	2018
NO APLICA		
TOTAL	-	-

Derechos a Recibir Efectivo o Equivalentes a Largo Plazo

El Fideicomiso cuenta con carteras propias como PROGRAMA SUELO- FICAPRO-FIDERE, PROGRAMA R.H.P. ARENAL Y SUELO, FONDECO MYPES LOCALES, FOCOMI MYPES, FONDECO EMPRESARIAL (FIDECA) que se registran al valor nominal de la fecha en que se otorgaron los créditos, se adquirió la cartera o se recibió la cesión de los derechos de cobro de las carteras, las cuales se encuentran reservadas en su totalidad.

Igualmente se encuentran en este rubro los documentos por cobrar vía judicial de las carteras bancarias Banamex y Banorte, así como las comisiones pendientes de Banamex.

DERECHOS A RECIBIR EFECTIVO O EQUIVALENTES A LARGO PLAZO

(PESOS)

INTEGRACION	2020	2019
Documentos por Cobrar a Largo Plazo	34,005,720	34,130,074
TOTAL	34,005,720	34,130,074



Bienes Muebles, Inmuebles e Intangibles

Bienes Inmuebles

El Fideicomiso cuenta desde el ejercicio de 1999 con un terreno ubicado en la Calle de Marte S/N Colonia. Buenavista C.P. 06350, el cual se encuentra al corriente de las contribuciones que le corresponden.

Adicionalmente cuenta con un inmueble reconocido en el patrimonio en marzo de 2014 ubicado en la Calle de Estrella Número 171, Edificio “F”, Departamento 201 Acceso “C”, del conjunto Habitacional “Guerrero II” Colonia Guerrero Alcaldía Cuauhtémoc.

Así mismo en el mes de diciembre de 2017 se incluyó en los registros contables la Accesoría “A” de la Calle Regina Número 70 de la Colonia Centro, Alcaldía Cuauhtémoc. Conforme al valor indicado por la Subtesorería de Catastro y padrón Territorial.

En el mes de octubre se informó mediante oficio SAF/TCDMX/SCPT/DPCC/4455/2020 se proporcionó a este Fideicomiso el informe general del inmueble denominado “Predio Dos Remanente 1” ubicado en la Colonia Guerrero, Alcaldía Cuauhtémoc el cual se reconoció en los registros contables en el presente mes de octubre 2020. Cabe señalar que el reconocimiento del inmueble se realizó de acuerdo a la boleta predial proporcionada por la Subtesorería de Catastro y Padrón Territorial.

Es importante mencionar que el Fideicomiso está llevando a cabo todos y cada uno de los trámites con las autoridades competentes para regularizar la situación administrativa, para el cumplimiento de las contribuciones que corresponden a los inmuebles registrados en el Patrimonio.

Bienes Muebles, Intangibles y su Depreciación

Los bienes muebles se registran a su costo de adquisición o valor de donación asentado en los contratos o actas respectivas.

En el mes de enero del 2013 se realizaron las reclasificaciones correspondientes de acuerdo a lo establecido en la Ley de Contabilidad Gubernamental y el “Aviso por el que se dan a conocer las Modificaciones y Actualización del Catálogo de Bienes Muebles y Servicios del Distrito Federal (ahora Ciudad de México), (CABMSDF)”.

Con fecha 17 de julio de 2017 se registraron bajas de software según acta número PFRC/GAF/003/2017 notificadas mediante oficio JA/0576/2017 por un importe de 69,553.00, así



como bajas de muebles de oficina y estantería por 32,549.00 y otros mobiliarios y equipos de administración por 18,315.00 con acta número PFRC/GAF/001/2017 notificado mediante oficio JA/0575/2017.

Con fecha 21 de noviembre 2017 se registraron altas de diversos activos como son Muebles de oficina y estantería por 16,804.00 y Equipo de cómputo y tecnologías de la Información por 33,200.00.

En el mes de diciembre de 2017 se adquirió Equipo de Generación Eléctrica por 189,200.00, Equipo de Cómputo y Tecnologías de la Información por 329,264.00 y Software por 226,115.00. En el mes de septiembre de 2018 se dieron de baja mediante acta número 1.36 y oficios JA/0766/2018, GAF/001/2018 y GAF/0204/2018 Mobiliario y Equipo de Administración por 817,134.00 y Maquinaria, Otros Equipos y Herramientas por 1,500.00.

En el mes de septiembre de 2018, se adquirieron 20 licencias de Microsoft por un total de 158,400.00 pesos.

En el mes de octubre de 2018 se adquirió equipo de Cómputo por 403,731.00 y Software por 24,907.00 pesos.

En el mes de diciembre 2018 se adquirió Software por 103,241.00 pesos,

En el mes de febrero de 2019 y mediante el acta administrativa número 1.35 se dieron de baja un total de 23 activos correspondientes al rubro de Equipos de Cómputo y Tecnologías de la Información con un valor de 334,311.00 pesos.

En el mes de abril de 2019, el Instituto de Vivienda del Distrito Federal (hoy Ciudad de México) transfirió al Fideicomiso dieciocho bienes pertenecientes al rubro de Muebles de Oficina y Estantería, mediante acta de transferencia número TRANSF/1/2019, con un valor total de 17,490.00 pesos, los cuales se integraron al padrón de bienes instrumentales del Fideicomiso, respetando el valor enunciado en el acta para efectos de su depreciación y revaluación, de acuerdo con las Reglas de Registro y Valoración del Patrimonio Elementos Generales.

Mediante Acta administrativa con folio número 1.52/4 de fecha 27 de junio de 2019 se dieron de baja 96 bienes correspondientes al rubro de Mobiliario de Oficina y Estantería por un total de 56,455.00 pesos, adicionalmente 6 bienes pertenecientes al rubro de Otro Mobiliario y Equipo de Administración por un total de 204.00 pesos.

En el mes de septiembre de 2019 se adquirieron 100 sillas correspondientes al rubro de Muebles de Oficina y Estantería con un valor de 25,860.00 pesos, el día 10 de septiembre se adquirió una



cámara digital con valor de 2,280.00 pesos, asimismo se adquirió una tablet y una impresora, pertenecientes al rubro de Equipo de Cómputo y Tecnologías de la Información, con un valor de 4,150.00 y 31,900.00 pesos respectivamente.

En el mes de noviembre de 2019 se adquirieron 2 grabadoras de voz con costo de 2,099.00 pesos cada una, un reloj checador de control de asistencia con un costo de 8,199.00 pesos. El día 21 se adquirieron 15 computadoras de escritorio con un valor de 10,550.00 pesos cada una, los cuales se registraron en los rubros correspondientes.

En el mes de diciembre se adquirieron 5 computadoras de alto rendimiento con valor de 26,000.00 pesos cada una, 2 workstation móviles de 38,000.00 pesos cada una, un servidor de 169,025.00 pesos y una unidad de almacenamiento de 93,060.00 pesos correspondientes al rubro de Equipo de Cómputo y Tecnologías de la Información.

Con fecha 17 de diciembre y mediante acta administrativa con folio número 1.40/27 se dan de baja 54 bienes muebles correspondientes al rubro Muebles de Oficina y Estantería con un valor de 32,123.00 pesos.

Con fecha 01 de octubre del presente, mediante acta administrativa con folio número 2.50/51. Se dan de baja 29 activos pertenecientes al rubro de Equipo de Cómputo y Tecnologías de la Información, con un valor histórico de 737,183.00 pesos. 01 activo correspondiente al rubro de Equipos y Aparatos Audiovisuales con un valor en libros de 4,714.00 pesos y 102 activos pertenecientes al rubro de Equipos de Comunicación y Telecomunicación con un valor de 291,705.00 pesos.

Activos Intangibles

Representa el monto de derechos por el uso de activos de propiedad industrial, comercial, intelectual y otros., estos activos deben evaluarse igual que los activos fijos, e igualmente su reconocimiento sólo puede darse por operaciones y transacciones con terceros.

En el mes de diciembre de 2019 se adquirieron 35 licencias con un valor total de 230,450.00 pesos, las cuales se registraron en el rubro de Software.



Depreciación, Deterioro y Amortización Acumulada de Bienes

Representa el monto de las depreciaciones, deterioro y amortizaciones de Bienes Muebles e Intangibles, de acuerdo a los lineamientos que emite el CONAC. Integra los montos acumulados de ejercicios fiscales anteriores.

La depreciación es el importe del costo de adquisición del activo depreciable, menos su valor de deshecho, entre los años correspondientes a su vida útil o su vida económica; con ello, se tiene un costo que se deberá registrar en el estado de actividades (en el rubro de gastos y otras pérdidas), con el objetivo de conocer el gasto patrimonial, por el servicio que está dando el activo, lo cual redundará en una estimación adecuada del costo de operación.

En el mes de febrero 2017 se inició la amortización de los activos intangibles, incluyendo en el mismo la amortización del mes de enero 2017 de acuerdo a la estimación de su vida útil.

Revaluación de Bienes

En el mes de julio de 2017 se revalúan los activos intangibles a pesos de diciembre de 2016 y en el mes de diciembre de 2017 se revalúan los bienes muebles incluyendo el software quedando todos revaluados a pesos de diciembre de 2017.

En el mes de diciembre de 2018 se llevó a cabo la revaluación de los bienes muebles e inmuebles actualizando su valor a pesos de diciembre de 2018. Cabe señalar que el 24 de agosto de 2018, el INEGI difundió en el Diario Oficial de la Federación la metodología donde adopta como nueva base la segunda quincena de julio de 2018 = 100. Siendo el 10 de septiembre de 2018 cuando el INEGI dio a conocer el INPC correspondiente a julio 2018 con la nueva base. Es por ello que para efectos de la revaluación que se realiza en diciembre de 2018, se toma en cuenta los nuevos índices con la base anteriormente mencionada.

En diciembre de 2019 se revaluaron los bienes muebles e inmuebles propiedad del Fideicomiso en apego a la Norma para el Reconocimiento de los Efectos de la Inflación en las Entidades de la Administración Pública Paraestatal del Distrito Federal, (ahora Ciudad de México), reconociendo los efectos inflacionarios en el valor de los activos fijos al 31 de diciembre y registrando los cambios de valor en las cuentas respectivas de Hacienda Pública/Patrimonio.

La revaluación correspondiente al ejercicio 2020, se realizó conforme al Índice Nacional de Precios publicado el 10 de enero de 2021, el cual corresponde al índice de diciembre de 2020 reconociendo así, los efectos de la inflación en los activos del Fideicomiso, en apego a la Normatividad Contable de la Administración Pública del Distrito Federal, ahora, Ciudad de México.



BIENES MUEBLES, INMUEBLES E INTANGIBLES			
(PESOS)			
INTEGRACION	2020	2019	
Bienes Inmuebles, Infraestructura y Construcciones en Proceso	15,764,764	10,182,329	
Bienes Muebles	16,083,380	17,437,735	
Activos Intangibles	2,140,761	2,075,384	
Depreciación, Deterioro y Amortización Acumulada de Bienes	-	15,164,728	-
TOTAL	18,824,177	13,755,530	

Activos Diferidos

Representa el monto de otros bienes y derechos a favor del ente público, cuyo beneficio se recibirá en un periodo no mayor a doce meses, depósito que se encuentra a disposición de la Dirección de Consignaciones Civiles del Tribunal Superior de Justicia de la Ciudad de México.

Con oficio GALJ/343/2017 de fecha 06 de julio de 2017 la Gerencia de asuntos legales y jurídicos informa que fue presentado ante la Dirección de Consignaciones Civiles del Tribunal Superior de Justicia de la CDMX billete número V 860419 por la cantidad de 18,669.00 pesos expedido por la institución bancaria BANSEFI para que sea entregado al C. Miguel Iván Burgos Saucedo en atención a lo solicitado por la Gerencia de Recuperación de Créditos en oficio diverso GRC/1893/2017.

Mediante oficio número 217001426 de fecha 23 de noviembre de 2017 se realiza la entrega del billete de depósito número V860419 con la debida orden de pago a favor del C. Miguel Iván Burgos Saucedo.

Estimación por Pérdida o Deterioro de Activos No Circulantes

Las cuentas por cobrar que tienen dificultad para su recuperación son reservadas considerando el valor nominal con el que están registradas. La recuperación de las cuentas de cobro dudoso da lugar a que se registre en forma simultánea la disminución de esta estimación y el reconocimiento del ingreso en los resultados del ejercicio.

ESTIMACION POR PÉRDIDA O DETERIORO DE ACTIVOS NO CIRCULANTES			
(PESOS)			
INTEGRACION	2020	2019	
Estimación por Pérdida de Cuentas Incobrables de Documentos por Cobrar a Largo Plazo	32,929,130	33,053,484	
TOTAL	32,929,130	33,053,484	



Pasivo

Cuentas por Pagar a Corto Plazo

Este rubro se integra de partidas pendientes de entregar por servicios personales, liquidaciones y finiquitos al personal, proveedores pendientes de pago y contribuciones e impuestos por pagar, así como saldos a favor de acreditados, programa beneficios y diversos.

CUENTAS POR PAGAR A CORTO PLAZO		
(PESOS)		
INTEGRACION	2020	2019
Servicios Personales por pagar a Corto Plazo	1,582,834	1,719,761
Proveedores por pagar a Corto Plazo	1,548,825	1,502,651
Retenciones y Contribuciones por pagar a Corto	3,948,591	3,737,492
Otras cuentas por Pagar a Corto Plazo	3,554,855	3,546,120
TOTAL	10,635,105	10,506,024

Documentos por Pagar a Corto Plazo

Al cierre del mes representa la recuperación de la cartera propiedad de terceros pendientes de entregar.

DOCUMENTOS POR PAGAR A CORTO PLAZO		
(PESOS)		
INTEGRACION	2020	2019
Otros Documentos por Pagar a Corto Plazo	94,277,671	111,573,553
TOTAL	94,277,671	111,573,553

Documentos por Pagar a Largo Plazo

Conforme a los acuerdos tomados por los Comités Técnicos tanto del INVI como del Fideicomiso, las actividades del programa de ahorro para la vivienda a partir de 2003 se llevan a cabo en el INVI. Los saldos que se muestran al cierre del mes representan los ahorros que están pendientes de entregar.



DOCUMENTOS POR PAGAR A LARGO PLAZO		
(PESOS)		
INTEGRACION	2020	2019
Otros Documentos por Pagar a Largo Plazo	4,028,738	3,833,236
TOTAL	4,028,738	3,833,236

Pasivos Diferidos a Largo Plazo

Otros Pasivos Diferidos a Largo Plazo

Esta cuenta representa el saldo de las obligaciones laborales derivadas de los beneficios por terminación laboral y retiro, generados por concepto de prima de antigüedad e Indemnización legal establecidos en los Arts. 50 y 162 y de la Ley Federal de Trabajo, generados por el personal del Fideicomiso (pasivo contingente).

El Fideicomiso cuenta en sus registros contables con una Reserva de Prima de Antigüedad para cubrir las obligaciones que a ella se refiere, así como una reserva al retiro laboral.

La reserva se encuentra conforme a lo establecido en los Lineamientos Contables a los que el Fideicomiso es sujeto, específicamente la Normatividad Contable de la Administración Pública del Distrito Federal (ahora Ciudad de México) en el punto IV.2 Norma para el reconocimiento de obligaciones laborales al retiro de los trabajadores en las entidades de la Administración Pública del Distrito Federal (ahora Ciudad de México) que a la letra dice: “En cuanto a la cuantificación y registro del monto de estos pasivos y la presentación en notas en los estados financieros de las reglas del reconocimiento y revelación, se aplicarán siempre y cuando, no implique la determinación de un resultado negativo del ejercicio.”

En el ejercicio 2018 se registró el resultado emitido por el estudio de la valuación actuarial correspondiente a ese ejercicio con cargo a los resultados a efectos de llevar el adecuado control de las provisiones por concepto de prima de antigüedad e indemnización legal conforme a la normatividad aplicable.



Criterios adicionales de los pasivos

Independientemente de que las reglas específicas pudieran determinar algún otro valor específico para algún pasivo en particular, en esta norma se pretende definir los valores que en general deben tener los pasivos, según las características que tiene cada una de sus clasificaciones

Obligaciones Laborales

Un ente público debe reconocer un pasivo o una estimación por beneficios a los empleados si se reúnen la totalidad de los siguientes criterios:

1. Existe una obligación presente, legal o asumida, de efectuar pagos por beneficios a los empleados, en el futuro, como consecuencia de sucesos ocurridos en el pasado.
2. La obligación del ente público con los empleados es atribuible a servicios ya prestados y, por ende, estos derechos están devengados;
3. Es probable el pago de los beneficios; y
4. El monto de los beneficios puede ser cuantificado de manera confiable.

PASIVOS DIFERIDOS A LARGO PLAZO		
(PESOS)		
INTEGRACION	2020	2019
Otros Pasivos Diferidos a Largo Plazo	2,575,976	2,504,662
TOTAL	2,575,976	2,504,662

Fondos y Bienes de Terceros en Garantía y/o Administración a Largo Plazo

Fondos en Administración a Largo Plazo

La cuenta representa, la utilización del fondo colateral de la Cartera Banamex y Banorte (BANCRECER) por los programas de beneficios del Programa FOVI-DDF con recursos de aportaciones del Gobierno del Distrito Federal. (ahora Ciudad de México).



FONDOS Y BIENES DE TERCEROS EN GARANTÍA Y/O ADMINISTRACION A LARGO PLAZO		
(PESOS)		
INTEGRACION	2020	2019
Fondos en Administracion a Largo Plazo	30,117,664	28,769,884
TOTAL	30,117,664	28,769,884

Las aportaciones que el Fideicomiso recibía del Gobierno de la Ciudad de México a partir del 2006 fueron para fortalecimiento del Fondo Colateral de Garantía, para dar cabal atención al Convenio de colaboración para apoyar a los acreditados finales del programa FOVI - DDF (Banamex y Banorte), firmado el día 27 de noviembre de 2006, entre la Sociedad Hipotecaria Federal, S.N.C. y el Gobierno del Distrito Federal (ahora Ciudad de México), siendo el Fideicomiso sólo un intermediario.

Este rubro se disminuye con los deudores a Largo Plazo para efectos de presentación en el Estado de Situación Financiera derivado al manejo del programa y para ser consistentes en la presentación de ejercicios anteriores.

Durante este periodo no han sido asignados recursos al Fideicomiso para este fin.

II) Notas al Estado de Actividades

Ingresos de Gestión

El Estado de actividades acumulado correspondiente al periodo, refleja un superávit de operación por 524,123.00 pesos, derivado de la operación propia del Fideicomiso.,

El principal ingreso corresponde a la Venta de Servicios, el cual está conformado por las comisiones, cuotas de cobranza y otros ingresos por recuperación de carteras propiedad del Fideicomiso, seguros y diversos, por depuraciones y recuperación de gastos.

INGRESOS DE GESTIÓN		
(PESOS)		
INTEGRACION	2020	2019
Ingresos por Venta de Bienes y Prestación de Servicios	48,166,075	46,670,555
TOTAL	48,166,075	46,670,555



Participaciones, Aportaciones, Convenios, Incentivos derivados de la Colaboración Fiscal, Fondos Distintos de Aportaciones, Transferencias, Asignaciones, Subsidios y Subvenciones y Pensiones y Jubilaciones

PARTICIPACIONES, APORTACIONES, TRASFERENCIAS, ASIGNACIONES,		
(PESOS)		
INTEGRACION	2020	2019
Transferencias, Asignaciones, Subsidios y Subvenciones, y Pensiones y Jubilaciones	2,600,000	5,423,885
TOTAL	2,600,000	5,423,885

Otros Ingresos y Beneficios.

En este rubro se registran los rendimientos generados por la inversión de la recuperación de créditos y la capitalización de los rendimientos.

OTROS INGRESOS Y BENEFICIOS		
(PESOS)		
INTEGRACION	2020	2019
Intereses Generados de Valores, Créditos, Bonos y Otros	8,703,432	8,161,659
TOTAL	8,703,432	8,161,659

Gastos y Otras Pérdidas:

Los Gastos de Operación están representados principalmente por los Sueldos del personal Técnico Operativo y Estructura, Gratificación de fin de año, Vales de despensa, Otros impuestos derivados de una relación laboral, Asignación de Requerimiento cargo de Servidores Públicos, Servicios Financieros y Comerciales; además de Contribuciones Locales (Impuesto Sobre Nóminas) a cargo del Fideicomiso entre otros.

GASTOS Y OTRAS PÉRDIDAS		
(PESOS)		
INTEGRACION	2020	2019
Servicios Personales	46,854,530	45,425,286
Materiales y Suministros	559,471	1,444,079
Servicios Generales	10,970,254	12,374,277
TOTAL	58,384,255	59,243,642



Otros Gastos y Pérdidas Extraordinarias

Comprende los gastos de operación por Estimaciones, Depreciaciones, Deterioros, Obsolescencias y Amortizaciones, así como las provisiones de pasivos, y otros gastos varios que no están contabilizadas en los rubros anteriores.

GASTOS Y OTRAS PÉRDIDAS		
(PESOS)		
INTEGRACION	2020	2019
Estimaciones, Depreciaciones , Deterioros, Obsolescencias y Amortizaciones Otros Gastos	570,112 17	642,509 319
TOTAL	570,129	642,828

III) Notas al estado de Variación en la Hacienda Pública

Representa las aportaciones con fines permanentes que incrementan la Hacienda Pública/ Patrimonio del Fideicomiso en efectivo o en especie por 21,841,628.00, el cual está integrado por aportaciones 7,203,200.00, Adquisición de la Cartera R.H.P. 2,546,168.00, Terrenos y Viviendas Sector Paraestatal 10,105,781.00 en este rubro se actualizó el valor catastral conforme avalúos y a lo emitido en la boleta predial por la Secretaria de Administración y Finanzas, Donaciones de activo fijo 1,039,089.00, Utilidad en venta de terreno 947,390.00.

HACIENDA PUBLICA/PATRIMONIO GENERADO

Representa la acumulación de remanentes de la gestión de ejercicios anteriores por 40,700,037.53 y un superávit del mes en operación por un importe de 524,123.00 pesos.

IV) Notas al Estado de Flujos de Efectivo

Efectivo y equivalentes

El análisis de los saldos inicial y final que figuran en la última parte del Estado de Flujo de Efectivo en la cuenta de efectivo y equivalentes es como sigue:



EFECTIVO Y EQUIVALENTES		
(PESOS)		
INTEGRACION	2020	2019
Efectivo en Bancos- Tesorería	-	-
Efectivo en Bancos - Dependencias	6,348,557	15,318,603
Inversiones Temporales (Hasta 3 Meses)	152,467,874	159,381,958
Fondos con Afectación Especifica	-	-
Depósitos de Fondos de Terceros y Otros	30,008,666	28,668,160
TOTAL	188,825,097	203,368,721

Los flujos de efectivo de actividades de inversión están representados, por las variaciones entre el valor de los activos entre el ejercicio actual y el anterior, las bajas de equipo de cómputo y tecnologías de la información que se llevaron a cabo, así como las variaciones en la depreciación acumulada de bienes y depreciación del periodo. Los flujos de efectivo de actividades de financiamiento corresponden al aumento de pasivos y disminuciones de activo lo que genera un origen, así como aumentos de activos financieros y disminución de otros pasivos que generan una aplicación.

V) Conciliación de los Flujos de Efectivo Netos

A continuación se presenta un ejemplo de la elaboración de la conciliación de los Flujos de Efectivo Netos de las Actividades de Operación y la cuenta de Ahorro/Desahorro antes de Rubros Extraordinarios:

CONCILIACION DE FLUJOS DE EFECTIVO NETOS		
(PESOS)		
	2020	2019
Ahorro / Desahorro antes de Rubros Extraordinarios	1,094,252	1,012,457
Movimientos de Partidas o Rubros que no afectan al Efectivo	-	-
Depreciación	- 570,112	642,509
Amortización	-	-
Incremento en las Provisiones	1,743,657	3,662,035
Incremento en inversiones producido por Revaluación	5,638,758	307,989
Ganancia /Pérdida en venta de Propiedad, Planta y Equipo	-	-
Incrementos en Cuentas por Cobrar	- 124,353	295,058
Partidas Extraordinarias	- 22,325,826	12,154,362
TOTAL	- 14,543,624	16,199,276



VI) Conciliación entre los Ingresos Presupuestarios y Contables, así como entre los Egresos Presupuestarios y los Gastos Contables

La conciliación se presentará atendiendo a lo dispuesto por la Acuerdo por el que se emite el formato de conciliación entre los ingresos presupuestarios y contables, así como entre los egresos presupuestarios y los gastos contables.

FIDEICOMISO DE RECUPERACIÓN CREDITICIA DE LA CIUDAD DE MÉXICO (FIDERE)		
CONCILIACIÓN ENTRE LOS EGRESOS PRESUPUESTARIOS Y LOS GASTOS CONTABLES		
CORRESPONDIENTE DEL 1 AL 31 DE DICIEMBRE DE 2020		
1. TOTAL DE EGRESOS PRESUPUESTARIOS		\$ 58,438,609
2. MENOS EGRESOS PRESUPUESTARIOS NO CONTABLES		\$ -
Mobiliario y equipo de administración	\$ -	
Mobiliario y equipo educacional y recreativo	\$ -	
Equipo e instrumental médico y de laboratorio	\$ -	
Vehículos y equipo de transporte	\$ -	
Equipo de defensa y seguridad	\$ -	
Maquinaria, otros equipos y herramientas	\$ -	
Activos biológicos	\$ -	
Bienes inmuebles	\$ -	
Activos intangibles	\$ -	
Obra pública en bienes propios	\$ -	
Acciones y participaciones de capital	\$ -	
Compra de títulos y valores	\$ -	
Inversiones en fideicomisos, mandatos y otros análogos	\$ -	
Provisiones para contingencias y otras erogaciones especiales	\$ -	
Amortización de la deuda pública	\$ -	
Adeudos de ejercicios fiscales anteriores (ADEFAS)	\$ -	
Otros egresos presupuestales no contables	\$ -	
3. MAS GASTOS CONTABLES NO PRESUPUESTALES		\$ 2,181,835
Estimaciones, depreciaciones, deterioros, obsolescencia y amortizaciones	\$ 570,112	
Provisiones	\$ 1,535,638	
Disminución de inventarios	\$ -	
Aumento por insuficiencia de estimaciones por pérdida o deterioro u obsolescencia	\$ -	
Aumento por insuficiencia de provisiones	\$ -	
Otros gastos	\$ -	
Otros gastos contables no presupuestales	\$ 76,085	
4. TOTAL DE GASTO CONTABLE (4 = 1 - 2 + 3)		\$ 60,620,444



FIDEICOMISO DE RECUPERACIÓN CREDITICIA DE LA CIUDAD DE MÉXICO (FIDERE) CONCILIACIÓN ENTRE LOS INGRESOS PRESUPUESTARIOS Y CONTABLES CORRESPONDIENTE DEL 1 AL 31 DE DICIEMBRE DE 2020		
1. INGRESOS PRESUPUESTARIOS		\$ 59,469,507
2. MAS INGRESOS CONTABLES NO PRESUPUESTARIOS		\$ -
Incremento por variación de inventarios	\$ -	
Disminución del exceso de estimaciones por pérdida, deterioro u obsolescencia	\$ -	
Disminución del exceso de provisiones	\$ -	
Otros ingresos y beneficios varios	\$ -	
Otros ingresos contables no presupuestarios	\$ -	
3. MENOS INGRESOS PRESUPUESTARIOS NO CONTABLES		\$ 10,762,879
Productos de capital	\$ -	
Aprovechamiento de capital	\$ -	
Ingresos derivados de financiamiento	\$ -	
Otros ingresos presupuestarios no contables	\$ 10,762,879	
4. INGRESOS CONTABLES (4 = 1 + 2 - 3)		\$ 48,706,628

B) NOTAS DE MEMORIA (CUENTAS DE ORDEN)

Las cuentas de orden se utilizan para registrar movimientos de valores que no afecten o modifiquen el balance del ente, sin embargo, su incorporación en libros es necesaria con fines de recordatorio contable, de control y en general sobre los aspectos administrativos, o bien para consignar sus derechos o responsabilidades contingentes que puedan o no presentarse en el futuro.

Las cuentas que se manejan para efectos de este rubro son las siguientes:

Cuentas de Orden Contables y Presupuestarias.

Registran eventos que si bien no representan hechos económicos – financieros que alteren el patrimonio y por lo tanto los resultados del Fideicomiso, informan sobre circunstancias contingentes o eventuales de importancia respecto de este, que en determinadas condiciones pueden producir efectos patrimoniales en el mismo.

Las cuentas de orden contables señaladas por el CONAC, son las mínimas necesarias y establece que se podrán aperturar otras, de acuerdo con las necesidades de las entidades. El Fideicomiso tiene los siguientes rubros en cuentas de orden contables:

Contables:

Juicios



Carteras
Controles diversos
Fondo de ahorro

Respecto de la revelación de las cifras que guardan los juicios laborales en contra del Fidere, se informa que se han actualizado a partir del mes de febrero de 2019 conforme a oficio GAJ/147/2019, en el que se manifiesta que la Gerencia de Asuntos Jurídicos realizó la modificación de las cantidades que se plasman en el reporte de estado de juicios laborales, además se aclara que los juicios en etapa de instrucción (proceso) no sufrirán modificación substancial hasta en tanto no se dicte laudo por la autoridad competente.

De conformidad con el Artículo 166 de la Ley de Austeridad, Transparencia en Remuneraciones, Prestaciones y Ejercicio de Recursos de la Ciudad de México se establece que la información financiera debe entregarse dentro de los primeros diez días del mes inmediato posterior. Derivado de ello, se informa que los saldos de las cuentas de Control de Carteras contiene información al mes inmediato anterior.

Las cuentas de orden presupuestales representan el importe de las operaciones presupuestarias que afectan la Ley de Ingresos y el Presupuesto de Egresos, de conformidad a los momentos contables establecidos por el Consejo Nacional de Armonización Contable (CONAC) y el Consejo de Armonización Contable de la Ciudad de México (CONSAC CDMX).

Presupuestarias:

Cuentas de ingresos
Cuentas de egresos

C) NOTAS DE GESTIÓN ADMINISTRATIVA

1. Introducción

Los presentes Estados Financieros están elaborados conforme a lo establecido en la Ley General de Contabilidad Gubernamental (Ley de Contabilidad) y los lineamientos emitidos por el Consejo Nacional de Armonización Contable (CONAC), y Consejo de Armonización Contable de la Ciudad de México (CANSAC CDMX) en su calidad de órgano coordinador para la armonización de la contabilidad gubernamental y de acuerdo a la Normatividad Contable de la Administración Pública del Distrito Federal (hoy Ciudad de México) aplicable para el ejercicio 2020 misma que fue publicada el día 3 de Febrero de 2012. El objeto del presente documento es la revelación del contexto y de los aspectos económicos-financieros más relevantes que influyeron en las decisiones del periodo.



2. Panorama Económico y Financiero

Mediante Acuerdo número **CT-03E/02/2020** presentado en la Tercer sesión extraordinaria del Comité Técnico el 27 de abril de 2020 y con fundamento en el Artículo 42 fracción V del Decreto del Presupuesto de Egresos de la ciudad de México para el ejercicio 2020. El Gobierno de la Ciudad de México considera la reducción de las aportaciones realizadas al Fideicomiso del mes de abril y las subsecuentes del presente ejercicio por un total de 12,901,904.00 pesos.

3. Autorización e Historia

A continuación se presenta una breve reseña de los antecedentes que dieron origen a la creación de FIDERE.

Los fenómenos sísmicos ocurridos en la Ciudad de México, en el mes de septiembre de 1985, provocaron además de las pérdidas de vidas humanas, daños materiales que crearon una situación de emergencia.

El Gobierno Federal, consideró de interés público la realización de Programas de Vivienda Popular en las áreas dañadas por los sismos, con el fin de fomentar la adquisición de propiedad por los vecinos de las unidades habitacionales que requirieron regeneración o de una nueva construcción, correspondiendo a los beneficiarios la administración y mantenimiento de sus propios edificios.

Por Decreto Presidencial publicado en el Diario Oficial de la Federación el 14 de octubre de 1985, se aprobó el “Programa Emergente de Renovación Habitacional Popular del Distrito Federal”, que en su artículo 5° establece la creación del Organismo Descentralizado “Renovación Habitacional Popular”, encargado de ejecutar el Programa, que para el cumplimiento de su objetivo tuvo entre otras, las siguientes funciones:

- Promover y ejecutar por cuenta propia o de terceros, Programas de Vivienda y de fraccionamientos de interés social, para clases populares de bajos ingresos, observando lo previsto en los Programas de Desarrollo Urbano y Vivienda.
- Construir, reconstruir y conservar obras e infraestructuras de equipamientos urbanos por cuenta propia o de terceros, de conformidad con las disposiciones aplicables.
- Gestionar, obtener y otorgar créditos cumpliendo las disposiciones legales existentes, así como, promover el establecimiento de sistemas de líneas de crédito para facilitar la adquisición de viviendas a los beneficiarios, considerando su capacidad de pago.
- Celebrar toda clase de contratos, convenios y realizar los actos jurídicos necesarios para el cumplimiento de su objeto.



En instrumento jurídico se establece la existencia de una Junta de Gobierno del Organismo Renovación Habitacional Popular, entre otras por los titulares del Distrito Federal, (ahora Ciudad de México) quien la presidía y del Secretario de Desarrollo Urbano y Ecología, quien fungía como vicepresidente.

Considerando que Renovación Habitacional Popular, entraría en proceso de liquidación al concluir la ejecución del programa a su cargo, su Junta de Gobierno previó que el Fideicomiso “Programa de Remodelación Urbana de la Ciudad de México”, llevará a cabo entre otras funciones la recuperación del producto de las ventas de los inmuebles del programa, su aplicación y transferencia a los Organismos e Instituciones que han venido proporcionando el financiamiento, así como el ejercicio de las acciones y excepciones derivadas de los contratos de compra-venta, en virtud de que su objeto se encuentra relacionado con el citado programa emergente.

Para estos efectos, la Secretaría de Desarrollo Urbano y Ecología, como coordinadora de Sector y el Distrito Federal (ahora Ciudad de México) responsable del programa, a propuesta de la Junta de Gobierno de Renovación Habitacional Popular, realizaron las gestiones para obtener la autorización del Ejecutivo Federal por conducto de la extinta Secretaria de Programación y Presupuesto a fin, de modificar el contrato constitutivo del mencionado Fideicomiso y sustituir a la Institución Fiduciaria.

La extinta Secretaría de Programación y Presupuesto, mediante oficio No. 11537 del 25 de marzo de 1987, autorizó a la Secretaría de Desarrollo Urbano y Ecología y al Distrito Federal, (ahora Ciudad de México) para modificar el contrato del Fideicomiso “Programa de Remodelación Urbana de la Ciudad de México” por el Fideicomiso de Recuperación Crediticia de la Vivienda Popular y sustituir como Institución Fiduciaria al Banco Mexicano Somex, S.N.C. por Multibanco ComerMex, S.N.C. (ahora Banco Scotiabank, S.A.).

Constitución.- La Entidad es un Fideicomiso público que se constituyó de acuerdo con las leyes mexicanas el 1° de junio de 1987.

Las partes integrantes del FIDERE son: Fideicomitente, el Gobierno Federal por conducto de la Secretaría de Hacienda y Crédito Público, la Fiduciaria representada por una institución bancaria y como Coordinador Sectorial el Gobierno de la Ciudad de México.

4. Organización y Objeto Social

Objeto Social y principal actividad.- Hasta el 30 de junio de 1994, los objetivos iniciales del Fideicomiso fueron:



- Recuperar el producto de la venta de los inmuebles derivados de los Programas de Vivienda conforme a las condiciones definidas en los contratos suscritos con los beneficiarios.
- Transferir y liquidar la cobranza a los organismos institucionales que proporcionaron el financiamiento.
- Realizar acciones que se deriven de las condiciones que se señalan en los contratos de compra-venta, como son el otorgamiento de las escrituras públicas de la propiedad de las viviendas y las regulaciones jurídicas en torno de los inmuebles que están bajo régimen de condominios.
- Continuar y concluir las acciones jurídicas, administrativas y financieras, relacionadas con el objetivo original del Programa de Remodelación Urbana de la Ciudad de México.

Como resultado de la disminución operativa que enfrenta el Fideicomiso, al irse reduciendo la cartera de acreditados por la cobranza realizada, se determinó que para el año de 1994, ya no sería costeaible la actividad que realizaba el Fideicomiso. A tal efecto, el Departamento del Distrito Federal (ahora Gobierno de la Ciudad de México) como Coordinador del Sector y Multibanco Comermex, S.A. (ahora Banco Scotiabank, S.A.), firmaron con fecha 30 de junio de 1994, un convenio modificatorio mediante el cual se le asignarían nuevas carteras de acreditados, originando así una extensión en la vida operativa del Fideicomiso, modificando su denominación por Fideicomiso de Recuperación Crediticia de la Vivienda Popular (FIDERE II). Los nuevos objetivos corresponden a los que se describen a continuación:

- Continuar y concluir las acciones jurídicas, administrativas, financieras y contables relacionadas o derivadas de las finalidades originales del Fideicomiso de Recuperación Crediticia de la Vivienda Popular, respecto a los Programas de Remodelación Urbana de la Ciudad de México, Renovación Habitacional Popular, Suelo y Fraccionamiento Arenal.
- Recuperar el producto de la venta de los inmuebles de los Programas de Vivienda del Distrito Federal, (ahora Ciudad de México) conforme a las condiciones definidas en los contratos o convenios suscritos con los beneficiarios.
- Liquidar y transferir el importe de la cobranza al Fideicomiso Fondo Nacional de Habitaciones Populares (FONHAPO), la cual ya fue finiquitada en mayo de 1998, al Fideicomiso de Vivienda, Desarrollo Social y Urbano (FIVIDESU), al Fideicomiso Casa Propia (FICAPRO), así como en su caso, a las entidades, instituciones u organismos financieros que atienden programas de vivienda en el Distrito Federal (ahora Ciudad de México) y a las instituciones no gubernamentales de acuerdo a los esquemas financieros de los contratos de apertura de créditos respectivos.
- La cobranza de las entidades y programas antes mencionados, se sujetará además, a las prevenciones y lineamientos que sobre la materia dicte la Secretaría de Hacienda y Crédito



Público, relativos al Fondo de Garantía que deberá administrar el (FIDERE II), bajo el esquema concebido para esta nueva etapa; así como los demás derechos, obligaciones y normas de operación que se deriven de los convenios, contratos de crédito y financiamiento que se celebran entre FOVI, BANOBRAS, FICAPRO, FIVIDESU y el FIDERE II.

Por convenio modificatorio de fecha 14 de septiembre de 2001 se hizo constar la modificación al contrato del Fideicomiso, para actualizar a la persona moral que debería fungir en lo sucesivo como FIDEICOMITENTE, ampliando asimismo el objeto del mismo en diversas cláusulas, para quedar como sigue:

Primera. El Fideicomiso de Recuperación Crediticia de la Vivienda Popular (FIDERE II), se denominará: “Fideicomiso de Recuperación Crediticia del Distrito Federal (FIDERE III)”.

Segunda. En el citado Fideicomiso tiene el carácter de:

Fideicomitente: el Gobierno del Distrito Federal, por conducto de la Secretaría de Finanzas, en su carácter de fideicomitente único de la Administración Pública del Distrito Federal. Fiduciaria: Banco SCOTIABANK INVERLAT, S.A. INSTITUCIÓN DE BANCA MÚLTIPLE GRUPO FINANCIERO SCOTIABANK INVERLAT

Tercera. El objeto del fideicomiso será:

- a) Recuperar el producto de los créditos otorgados por el Distrito Federal y sus Entidades, así como instituciones públicas o privadas, conforme a las condiciones definidas en los contratos o convenios suscritos con los beneficiarios.
- b) Liquidar y transferir el importe de la cobranza a las entidades, institutos u organismos financieros que atiendan programas de financiamiento en el Distrito Federal y a las instituciones no gubernamentales, de acuerdo a los esquemas financieros de los contratos de apertura de créditos respectivos.
- c) La liquidación y transferencia de la cobranza que se debe efectuar a las entidades y programas antes mencionadas se sujetara a las prevenciones y lineamientos que sobre la materia dicte la Secretaría de Finanzas relativos al fondo de garantía que deberá administrar el FIDERE III bajo el esquema concebido, así como las normas de operación que se deriven de los convenios y contratos de crédito y financiamiento que se celebren.
- d) La promoción y manejo del ahorro previo, para los distintos programas del Gobierno del Distrito Federal, que soliciten los fondeadores y/o aspirantes individuales a un crédito.
- e) Todo aquello que autorice su Órgano de Gobierno.



Con fecha 8 de abril de 2003, se celebró un convenio modificatorio al contrato de Fideicomiso, para modificar su cláusula Quinta relacionada con la integración de su Comité Técnico.

Con fecha 19 de noviembre de 2003, se celebró un convenio modificatorio al contrato de Fideicomiso, para modificar su cláusula Quinta relacionada con la integración de su Comité Técnico.

Con fecha 4 marzo de 2004, se celebró un convenio modificatorio al contrato de fideicomiso, para modificar su cláusula Quinta relacionada con la integración de su Comité Técnico.

Con fecha 15 de Octubre de 2004, se publicó en la Gaceta Oficial del Distrito Federal el Acuerdo por el que se sectoriza en la Secretaría de Finanzas al Fideicomiso, el cual antes de esa fecha pertenecía al sector de Desarrollo Urbano y Vivienda.

El FIDERE III, se encuentra administrando las carteras de INVI, (incluyendo FIVIDESU, FICAPRO), FAC, el Programa FOVI-DDF, primera etapa correspondiente a BANAMEX y BANCRECER, estas dos últimas bajo la modalidad del Fondo Colateral de Garantía, así como los programas especiales de BANRURAL, FONDECO Y FOCOMI, ETC.

Con fecha 25 de marzo del 2015, mediante sesión ordinaria del Comité Técnico del FONDES, se tomó el acuerdo número 15-250315, mediante el cual dicho órgano tomo conocimiento de la intención de dar por terminado el Contrato de Prestación de Servicios Profesionales celebrado con "FIDERE III".

Con fecha 7 de mayo del 2015, se celebró convenio modificatorio del contrato del fideicomiso a fin de ampliar el objeto del Fideicomiso de Recuperación Crediticia del Distrito Federal Fidere III, a que se refiere la cláusula tercera de "El Contrato de Fideicomiso". Adicionando al objeto del fideicomiso los siguientes incisos:

E) La recuperación de créditos fiscales que encomiende la Secretaria de Finanzas del Distrito Federal (La Secretaría), previa autorización de dicha dependencia.

Fungir como auxiliar de la Secretaria, previa autorización de esta última, para prestar servicios de Tesorería en términos de la normatividad aplicable.

F) Todo aquello que autorice su Órgano de Gobierno.

Con fecha 02 junio 2015 FIDERE III recibió el oficio FDSO/DG/162/2015 de fecha 01 de junio de 2015, por el cual se formalizo en términos de la Cláusula Decimo Primera del Contrato la notificación de Terminación del contrato de Prestación de Servicios Profesionales de FONDES



Con fecha 22 de octubre de 2015 se publicó en la Gaceta Oficial del Distrito Federal la “Resolución por la se autoriza al Fideicomiso de Recuperación Crediticia del Distrito Federal, Fidere III, como Auxiliar de la Secretaria de Finanzas, para prestar los servicios de Tesorería que se indican”.

Llevar a cabo los Servicios de Tesorería a que se refiere el artículo 327 del Código Fiscal Del Distrito federal (ahora Ciudad de México), específicamente el servicio de recaudación a través de la coadyuvancia para la realización de todos aquellos actos necesarios para ejercer el procedimiento administrativo de ejecución como personal habilitado, así como para ejercer cualquier acción tendiente al cobro de las contribuciones y aprovechamientos en Términos del Código Fiscal del Distrito Federal, (ahora Ciudad de México) incluyendo la asesoría para la defensa de los intereses de la Hacienda Pública local, en los asuntos que le sean asignados.

Dar estricto cumplimiento a las disposiciones contenidas en el Código Fiscal del Distrito Federal, (ahora Ciudad de México) relativas a la prestación del servicio de recaudación y todos aquellos actos relacionados con la misma.

El personal del Fideicomiso estará obligado en términos de lo dispuesto en el artículo 102 del Código Fiscal del Distrito Federal, (ahora Ciudad de México) a guardar absoluta reserva en lo que concierne a los datos suministrados por los contribuyentes o por terceros con ellos relacionados.

En la LX Reunión Ordinaria de fecha 09 junio de 2016, el comité Técnico del Fideicomiso mediante acuerdo Numero LX-1115/16 autorizó la modificación de las Cláusulas Primera y Quinta del contrato del Fideicomiso.

El Gobierno de la Ciudad de México y el Fiduciario acuerdan celebrar el convenio modificatorio a fin de actualizar la denominación del Fideicomiso de Recuperación Crediticia del Distrito Federal, FIDERE III, a que se refiere la cláusula primera de “El Contrato de Fideicomiso”, así como la cláusula quinta en cuanto a la integración y funcionamiento del Comité Técnico, para quedar como sigue:

PRIMERA.- El Fideicomiso de Recuperación Crediticia del Distrito Federal (FIDERE III) se denominará: Fideicomiso de Recuperación Crediticia de la Ciudad de México (FIDERE).

QUINTA.- El Fideicomiso contará con un Comité Técnico, que se integrara de la forma siguiente:

- El Jefe de Gobierno de la Ciudad de México, en calidad de Presidente con voto de Calidad.
- El Secretario de Finanzas de la Ciudad de México, como Presidente Suplente y Consejero Propietario con voz y voto de calidad.
- El Subsecretario de Egresos de la Secretaria de finanzas de la Ciudad de México, como Consejero Propietario con voz y voto.



- El Tesorero del Gobierno de la Ciudad de México, como Consejero Propietario con voz y voto
- El Secretario de Desarrollo Urbano y Vivienda de la Ciudad de México, como consejero Propietario con voz y voto.
- El Secretario de Desarrollo Económico de la Ciudad de México, como consejero Propietario con voz y voto.
- La oficialía Mayor de la Ciudad de México, como consejero Propietario con voz y voto.
- El Subsecretario de Planeación Financiera de la Secretaria de finanzas de la Ciudad de México, como Consejero Propietario con voz y voto.
- El Director General del Instituto de Vivienda de la Ciudad de México (INVI), como Consejero Propietario con voz y voto.
- El Director General del Fideicomiso de Recuperación Crediticia de la Ciudad de México (FIDERE), como invitado permanente con voz pero sin voto.
- Scotiabank Inverlat, S.A, Institución de Banca Múltiple Grupo Financiero Scotiabank Inverlat, que concurrirá a las reuniones del Comité Técnico con voz pero sin voto.

En caso de inasistencia del Presidente Titular y Presidente Suplente señalados, fungirá como presidente el Consejero con voz y voto que los integrantes presentes elijan entre los miembros del Comité Técnico en ese momento por mayoría de votos.

Convenio Firmado con fecha 11 de julio 2016.

El Fideicomiso en forma general se ha apegado a las directrices y normatividad establecidas por la Secretaria de Finanzas del Gobierno de la Ciudad de México y por lo tanto durante el presente ejercicio viene aplicando las políticas contables del Gobierno de la Ciudad de México como lo establece la Normatividad Contable de la Administración Pública de la Ciudad de México, así como el cumplimiento de la Ley General de Contabilidad Gubernamental y los lineamientos emitidos por el Consejo Nacional de Armonización Contable (CONAC), y el Consejo de Armonización Contable de la Ciudad de México (CONSAC CDMX) y demás legislación aplicable.

Actualmente el FIDERE es un Fideicomiso Sectorizado orgánicamente a la Secretaria de Finanzas del Gobierno de la Ciudad de México, tal como se desprende del “Decreto de Sectorización de las Entidades de la Administración Pública de la Ciudad de México”, Publicado en la Gaceta oficial del de la Ciudad de México el 25 de marzo de 2019.



Convenio Firmado con fecha 20 de diciembre de 2019.

Con fecha 20 de diciembre de 2019 bajo el instrumento 28223 del libro 961 de la notaría 232 se celebra convenio entre el Fideicomiso de Recuperación Crediticia de la Ciudad de México (FIDERE) y Banca Afirme, S.A. Institución de Banca Múltiple para designar a este último como fiduciario

Régimen Jurídico/Consideraciones Fiscales

En virtud de que el Fideicomiso no tiene designados fideicomisarios, se entiende que las actividades empresariales desarrolladas por el mismo, las lleva a cabo el fideicomitente, según lo establecido en el antepenúltimo párrafo del artículo 13 de la Ley del Impuesto Sobre la Renta, por lo que tributa bajo el Título III de la Ley de ISR siendo una persona Moral no Contribuyente para efectos del Impuesto Sobre la Renta, y de acuerdo a lo dispuesto en el Artículo 79 y 86 de la Ley de la materia vigente, las actividades empresariales que realiza el Fideicomiso no se encuentran afectas al pago de dicho gravamen. Sin embargo tiene la obligación de retener y enterar el Impuesto Sobre la Renta generado por los trabajadores.

Por lo que se refiere al Impuesto al Valor Agregado, es sujeto de dicho impuesto por la prestación de servicios de "mandato", por los que reciba una contraprestación, según artículo 14, fracción IV de la Ley correspondiente, debiendo trasladar y enterar el mismo conforme a lo dispuesto en el citado ordenamiento está obligado a efectuar la retención del impuesto de acuerdo al Art. 1-A del Impuesto al Valor Agregado.

En cuanto a los requisitos para que sea acreditable el Impuesto al Valor Agregado el Fideicomiso deberá cumplir con lo establecido en el Artículo 5º de la ley en materia.

Para los efectos de esta ley, se consideran estrictamente indispensables las erogaciones efectuadas por el contribuyente que sean deducibles para los fines del Impuesto Sobre la Renta, aun cuando no se esté obligado al pago de este último impuesto.

Que el Impuesto al Valor Agregado haya sido trasladado expresamente al contribuyente y que conste por separado en los comprobantes a los que se refiere la fracción III del Artículo 32 de la ley Impuesto al Valor Agregado.

Por lo anterior todo gasto que realiza el Fideicomiso lo afecta presupuestalmente, sobre el importe del pago de la prestación de servicios o gastos sin incluir el IVA, lo que permite al Fideicomiso un mejor flujo de efectivo, al no reconocer el IVA como parte adicional del gasto.

En cuanto a la contabilidad electrónica el Fideicomiso queda relevado del cumplimiento conforme a lo establecido en la regla Miscelánea Fiscal publicada el 18 de diciembre del 2014 para el cumplimiento del ejercicio 2015 la regla I.2.8.1.15., para el ejercicio 2016 la regla 2.8.1.1 publicada



el 23 de diciembre del 2015, para el ejercicio 2017 la regla 2.8.1.1 publicada el 23 de diciembre de 2016, para el ejercicio 2018 la regla 2.8.1.1 publicada el 22 de diciembre de 2017 y para el ejercicio 2019, la regla 2.8.1.1 publicada en el DOF el 29 de abril de 2019 y para el presente ejercicio la regla 2.8.1.1. publicado en el DOF el 28 de diciembre de 2019.

“Sujetos no obligados a llevar contabilidad en los términos del CFF.

Para los efectos de los artículos 28 del CFF, 86, fracción I de la Ley del ISR, 32, fracción I de la Ley del IVA, 19, fracción I de la Ley del IEPS y 14 de la LIF, no estarán obligados a llevar los sistemas contables de conformidad con el CFF, su Reglamento y el Reglamento de la Ley del ISR, la Federación, las entidades federativas, los municipios, los sindicatos obreros y los organismos que los agrupen, ni las entidades de la Administración Pública paraestatal, ya sean federales, estatales o municipales y los órganos autónomos federales y estatales, que estén sujetos a la Ley General de Contabilidad Gubernamental, así como las instituciones que por ley estén obligadas a entregar al Gobierno Federal el importe íntegro de su remanente de operación y el FMP.

Los sujetos a que se refiere el párrafo anterior únicamente llevarán dichos sistemas contables respecto de:

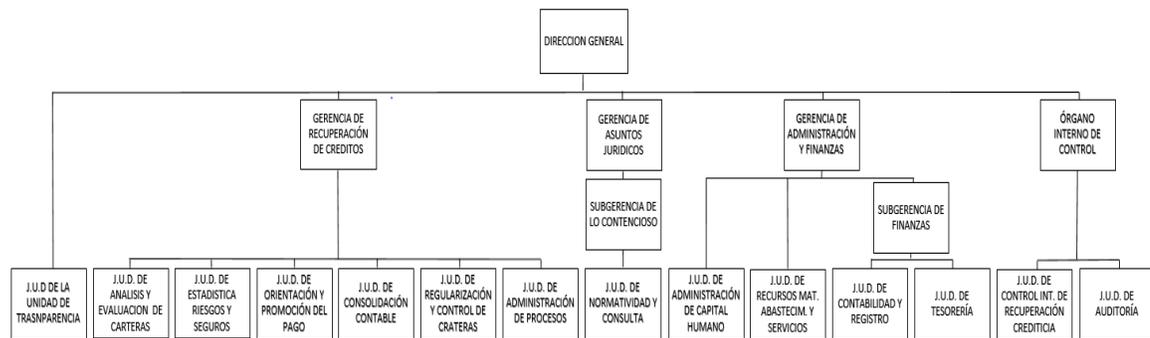
- a) Actividades señaladas en el artículo 16 del CFF;*
- b) Actos que no den lugar al pago de derechos o aprovechamientos; o bien,*
- c) Actividades relacionadas con su autorización para recibir donativos deducibles en los términos de la Ley del ISR.”*

Está obligado al pago del Impuesto Sobre Nóminas de acuerdo al art. 156 del Código Fiscal de la Ciudad de México.

El Fideicomiso en materia de Seguridad Social para sus trabajadores se encuentra ubicado como patrón sujeto al cumplimiento de cuotas patronales al Instituto Mexicano del Seguro Social y al Instituto del Fondo Nacional de la Vivienda para los Trabajadores en materia de vivienda.



Estructura organizacional básica



5. Bases de preparación de los Estados Financieros

Concerniente a la aplicación de los criterios de Armonización Contable y del cumplimiento de compromisos con la Ley General de Contabilidad Gubernamental, el Fideicomiso ha realizado su máxima diligencia en relación a los lineamientos emitidos por la CONAC, y el CONSAC CDMX, actualmente la información presupuestal del ejercicio del gasto se maneja en el Sistema GRP de la Secretaría de Finanzas y los registros contables son procesados en el sistema de Contabilidad Integral (COI), en paralelo con el Sistema informático para la gestión presupuestal del Fideicomiso, en cumplimiento de la Normatividad Contable de la Administración Pública del Distrito Federal (Hoy Ciudad de México), y leyes que nos regulan, los registros contables generados son apegados a la normatividad de la Ley de General de Contabilidad Gubernamental.

El pasivo por las obligaciones laborales relacionadas con la reserva para el pago de la prima de antigüedad e indemnizaciones al término de la relación laboral las cuantificamos con base en los lineamientos establecidos en la Norma de Información Financiera D-3 "Beneficios a los empleados" (NIF D-3) mediante una valuación actuarial determinada por peritos independientes. Sin embargo, dependiendo del resultado se reconocen los costos del periodo.

Los inmuebles, mobiliario y equipo de administración y equipo de transporte que conforman el activo fijo de la entidad, han sido registrados al costo de adquisición, avalúo o valor catastral, según corresponda, y al final del ejercicio se actualizaron aplicando factores derivados del INPC conforme a lo establecido en Norma para el Reconocimiento de los Efectos de la Inflación en las Entidades de la Administración Pública Paraestatal del Distrito Federal (Hoy Ciudad de México) emitida por la Secretaría de Administración y Finanzas del Gobierno del Distrito Federal (Hoy Ciudad de México) aplicable a las Entidades Paraestatales no empresariales y no financieras, Fideicomisos públicos no empresariales y no financieros.



La información financiera ha sido preparada de acuerdo con los Postulados Básicos de Contabilidad Gubernamental, los cuales sustentan de manera técnica el registro de las operaciones y presentación de información Financiera respaldada por la legislación especializada y aplicación de lineamientos establecidos.

Armonización contable.

Con fundamento en la regla 12 fracciones VI, VII, VIII y IX de las Reglas de Operación del Consejo de Armonización Contable de la Ciudad de México (CONSAC CDMX), El Fideicomiso ha participado en los procesos de evaluación de avance en la armonización contable a través de la plataforma SEvAC.

Ejercicio 2018

En el ejercicio 2018 el Fideicomiso obtuvo en el primer periodo una calificación de 100 por ciento, en el segundo periodo una calificación de 99.5 por ciento, el tercer periodo se acreditó con 100 por ciento y el último periodo se obtuvo 99.5 por ciento dando un promedio de 99.75 de las cuatro evaluaciones de ese ejercicio.

Ejercicio 2019

En el mes de mayo 2019 se llevó a cabo la primera evaluación con 20 reactivos en materia de transparencia, obteniendo el Fideicomiso 100 por ciento de calificación en la encuesta.

La segunda evaluación del SEvAC se realizó en el mes de julio de 2019 con un total de 109 reactivos en los que el Fideicomiso obtuvo una calificación de 100 por ciento.

El tercer periodo de evaluación del SEvAC se realizó en el mes de octubre consistente en 21 reactivos de obligaciones de transparencia en la que el Fideicomiso obtuvo 100 por ciento de calificación final.

En la cuarta evaluación correspondiente al ejercicio 2019, el Fideicomiso obtuvo 100 por ciento de calificación de un total de 69 reactivos.

En el ejercicio 2020 no se llevaron a cabo las evaluaciones del SEvAC derivado de la contingencia sanitaria por COVID-19.

6. Políticas de Contabilidad Significativas

A continuación se resumen las políticas de contabilidad más importantes utilizadas por el Fideicomiso de Recuperación Crediticia de la Ciudad de México (FIDERE), en la preparación de sus estados financieros.



Inversiones.

Las inversiones en valores negociables se expresan al costo, el cual es semejante a su valor de mercado.

Propiedades, Planta y Equipo.

El Activo Fijo, se registra a su costo de adquisición, avalúo o valor catastral de acuerdo a la normatividad aplicable. La depreciación se calcula bajo el Método de Línea Recta, en base a los parámetros de vida útil, establecidos en la “Guía de Vida Útil Estimada y Porcentajes de depreciación” Publicadas por el CONSAC CDMX, para la aplicación de la Ley General de Contabilidad Gubernamental. El activo fijo en el ejercicio 2020 está de acuerdo a lo establecido por el CONAC y CONSAC.

Las cifras de los diferentes conceptos del Activo no Circulante, presentan los saldos con los efectos de la revaluación, de conformidad a la Normatividad Contable de la Administración Pública del Distrito Federal (ahora Ciudad de México) utilizando el método ajuste en cambios del nivel General de Precios (INPC).

El pasivo por las obligaciones laborales relacionadas con la reserva para el pago de la prima de antigüedad e indemnizaciones al término de la relación laboral las cuantificamos con base en los lineamientos establecidos en la Norma de Información Financiera D-3 "Beneficios a los empleados" (NIF D-3) mediante una valuación actuarial determinada por peritos independientes. Sin embargo, dependiendo del resultado se reconocen los costos del periodo.

Estimación de pérdidas y cuentas Incobrables de Documentos por Cobrar y Deudores Diversos a Largo Plazo.

El Fideicomiso cuenta con reservas de las cuentas por cobrar que tienen dificultad para su recuperación, las cuales son registradas a su valor nominal. La recuperación de estas cuentas da lugar a que se registre simultáneamente la disminución de la reserva y reconocimiento del ingreso en el momento que se genere.

7. Posición en Moneda Extranjera y posición por riesgo cambiario

El Fideicomiso no realiza operaciones en moneda Extranjera, sus operaciones las lleva a cabo en moneda nacional. Las inversiones financieras son en moneda nacional, cual no representa riesgos en cambios de valor.



8. Reporte analítico del activo

La depreciación se calcula bajo el Método de Línea Recta, con base en los parámetros de vida útil, establecidos por la “Guía de Vida Útil Estimada y Porcentajes de depreciación” Publicadas por el CONSAC CDMX, para la aplicación de la Ley General de Contabilidad Gubernamental.

En el ejercicio 2017 se reconoció en el patrimonio del Fideicomiso el Local comercial ubicado en Regina número 70 Col. Centro el cual se encuentra registrado por separado el terreno y la construcción de acuerdo al valor catastral proporcionado por la Secretaría de Finanzas.

En el mes de octubre de 2020 se reconoció en los registros contables el terreno denominado Predio 2 remanente 1 ubicado en la Col Marte, Alcaldía Cuauhtémoc. Valor determinado conforme al valor catastral de la boleta predial proporcionado por la Secretaría de Finanzas.

Se cuenta con un depósito en garantía realizado mediante cheque de depósito BANSEFI el cual se encuentra depositado en la Dirección de Consignaciones Civiles del Tribunal Superior de Justicia de la Ciudad de México. Dicho billete fue entregado con la debida orden de pago en noviembre de 2017

9. Fideicomisos, Mandatos y Análogos

No aplica

10. Reporte de la recaudación

Meta programada

La meta programada para el ejercicio de 2020, consiste en recuperar, tanto aquellos créditos de vivienda que fueron otorgados por el Gobierno Federal con la intervención de dos instituciones financieras –cartera bancaria- como en forma preponderante, los conferidos por el Gobierno de la Ciudad de México, -cartera gubernamental- mediante el Instituto de Vivienda de la Ciudad de México, organismo promotor de este bien patrimonial de interés social; misma que fue cuantificada por FIDERE con base en la cartera ya sujeta a su administración, así como en las acciones para controlar y reducir el número de acreditados morosos.

De igual forma, recuperar, como cartera social, los créditos del Fondo de Mandato y Garantía a efecto de alentar la actividad económica, así como del Fondo de Desarrollo Económico del Distrito Federal (FONDECO) y del Fondo de Consolidación para la Microempresa del Distrito Federal (FOCOMI), otorgados para impulsar la creación, consolidación y permanencia de actividades económicas emprendidas por personas físicas, así como por micro y pequeñas empresas en la Ciudad de México.



En este contexto, el Programa Operativo Anual 2020 comprende para el ejercicio de 2020, un monto total de recuperación de créditos por \$1,103,165,150.18; correspondiendo a la cartera bancaria \$1,110,431.28 (0.10%), a la gubernamental \$1,101,247,486.33 (99.83%), a la cartera propia de FIDERE \$523,503.70 (0.05%) y a la social \$283,728.87 (0.02%).

Consecución de fondos provenientes de los créditos recuperados.

En el ejercicio de 2020, el Fideicomiso obtuvo un monto total de recuperación de créditos por \$1,427,938,202.05; de los cuales, \$1,946,870.89 (0.14%) provienen de la cartera bancaria; \$1,425,448,961.96 (99.82%) de la gubernamental; \$474,317.75 (0.03%) corresponden a la propia; así como \$68,051.45 (0.01%) a la social.

Cumplimiento relativo a la meta prevista en el Programa Operativo Anual para el periodo de enero - diciembre de 2020.

El monto total ya indicado de \$1,427,938,202.05, equivale a un 29.44% por arriba de la meta programada para el período mencionado. Por lo tanto, las variaciones en cuanto a su origen son las siguientes: en la cartera bancaria la recuperación fue mayor en un 75.33% respecto a lo programado; en la gubernamental se obtuvo un 29.44% superior a la recuperación prevista; en la propia, que representa únicamente el 0.03% de la recaudación de enero - diciembre, la recuperación fue menor en un 9.40% al monto programado, y en la social, que contribuyó con sólo el 0.01% de la recaudación en el período indicado, la recuperación resultó menor en un 76.02% en comparación con la meta.

El resultado antes descrito, obtenido por el Fideicomiso durante el ejercicio de 2020 que se reporta, comparado con el programado para dicho año, se muestra en el cuadro siguiente:

RECUPERACIÓN DE CRÉDITOS PERÍODO: ENERO - DICIEMBRE DE 2020 (PESOS)

CARTERA	PROGRAMADO %	ALCANZADO %	VARIACIÓN %
BANCARIA	0.10	1,110,431.28	0.14
GUBERNAMENTAL	99.83	1,101,247,486.33	99.82
FIVIDESU	0.55	6,093,241.27	0.39
FICAPRO	0.16	1,772,519.31	0.08
INVI	99.12	1,093,381,725.75	99.35
PROPIA	0.05	523,503.70	0.03
SOCIAL	0.02	283,728.87	0.01
TOTAL	100.00	1,103,165,150.18	100.00



Descripción del origen de los resultados alcanzados en el período, respecto a la meta.

El haber obtenido durante el ejercicio de 2020, un monto global de recuperación de créditos, equivalente a un 129.44%, en comparación al programado para ese período, tuvo su origen en las situaciones que a continuación se refieren:

En la cartera bancaria, que comprende la intervención de BANAMEX y BANORTE, y en la cual ya no se otorgan nuevos créditos, la recuperación obtenida en el período que se reporta equivale a un 175.33% de la meta programada. En esta recuperación se refleja el efecto del convenio de colaboración entre la Sociedad Hipotecaria Federal y el Gobierno de la Ciudad de México, a través de la Secretaría de Administración y Finanzas de la Ciudad de México; consistente en que, este Fideicomiso realiza la reestructura de los créditos y una vez lograda, los créditos son cobrados por BANAMEX y BANORTE. Lo cual implica un beneficio para este gobierno, en razón del carácter de garante que tiene en dichos créditos.

En la cartera gubernamental, el haber obtenido una recuperación de un 129.44% en relación con la meta programada, se atribuye a las causas siguientes:

Respecto a los créditos que en su oportunidad otorgó el Fideicomiso de Vivienda de Desarrollo Social y Urbano (FIVIDESU), se obtuvo durante el ejercicio de 2020, una recuperación de \$5,601,024.44, que representa el 91.92% respecto a la meta programada para tal período. El monto esperado para el mismo, fue de \$6,093,241.27.

En cuanto al Fideicomiso Casa Propia (FICAPRO), la recuperación de \$1,185,949.88 representa un 66.91% de la meta programada en el período de enero – diciembre de 2020. El monto esperado para dicho lapso fue de \$1,772,519.31.

Por lo que toca a los créditos otorgados directamente por el Instituto de Vivienda de la Ciudad de México (INVI), se recuperó durante enero - diciembre de 2020, un monto de \$1,418,661,987.64; equivalente a un 129.75% de la meta programada para el período mencionado por \$1,093,381,725.75; Tal resultado es consecuencia de la recuperación obtenida, tanto en el programa de Mejoramiento de Vivienda, donde, de un programado por \$485,350,871.18, se alcanzó una recuperación de \$502,813,339.37; es decir, el 103.60%, mayor en \$17,462,468.19, respecto a la meta; como en el programa de Vivienda en Conjunto, en el cual, para sus líneas de crédito se programó recuperar \$608,030,854.57 y se obtuvo una recuperación en este período por \$915,848,648.27, monto equivalente a un 150.63%, mayor en \$307,817,793.70; En conclusión, una recaudación de \$325,280,261.89 por arriba de la programación para dicho período.

Tal incremento es motivado en gran medida a la implementación del Programa denominado “DOS por UNO”, dirigido a los beneficiarios de la cartera INVI con ciertas especificaciones, el cual estuvo vigente durante el año de 2020.

Por otra parte, el cumplimiento de las metas programadas se ha visto afectado por la Pandemia ocasionada por el COVID-19, que ha provocado la disminución en todas las actividades económicas y productivas de la Ciudad de México.



La cartera propia se integra de los programas que se indica a continuación, a la vez que se muestra en pesos, la recuperación obtenida durante el período de enero - diciembre de 2020.

Cartera	Programado	Recuperado	% de cumplimiento
FONDECO (Mypes local)	200,196.58	166,811.48	83.32
FONDECO (Empresarial)	75,852.21	105,545.64	139.15
RHP	60,722.87	39,370.63	64.84
Suelo-FICAPRO-FIDERE	3,808.38	0.00	-0-
FOCOMI MYPES	182,923.66	162,590.00	88.88
Total	523,503.70	474,317.75	90.60

En la cartera social, la recuperación total obtenida durante el período de enero - diciembre de 2020 se desglosa a continuación:

Cartera	Programado	Recuperado	% de cumplimiento
Fdo. de Mandato y Gtía.	9,101.04	14,400.00	158.22
FONDECO (Mypes federal)	203,475.81	45,398.82	22.31
FONDECO (Microcréditos)	0.00	0.00	-0-
FAC	17,867.05	0.00	-0-
Otras	53,284.97	8,252.63	15.49
Total	283,728.87	68,051.45	23.98

11. Información sobre la Deuda y el Reporte Análítico de la Deuda

No aplica.

12. Calificaciones Otorgadas

No aplica.



13. Proceso de Mejora

a) Principales Políticas de control interno.

- Se tienen determinados con claridad los objetivos específicos del control relativos a cada área.
- Alcanzar la excelencia en la administración de los recursos humanos y financieros y obtener la recuperación programada de los créditos otorgados por el Gobierno de la Ciudad de México, instituciones bancarias y sociales.
- Establecimiento de coordinación con los propietarios de las carteras, de esquemas flexibles de pago
- Desarrollo de un sistema para la administración de las carteras, de acuerdo a las condiciones financieras de los créditos.

b) Medidas de desempeño financiero, metas y alcance.

Líneas de Acción

- Registrar, regular y controlar los pagos realizados por los acreditados mediante la emisión y distribución a domicilio de estados de cuenta, talonarios de pago avisos y recordatorio de pagos, gestión a domicilio de cobranza extrajudicial a deudores morosos y cobranza judicial.
- Emitir entero mensual e informes individualizados de recuperación, actualización periódica y ajuste de cartera y erogaciones mensuales de acuerdo a las condiciones contractuales del crédito.
- La Gerencia de Recuperación de Créditos diseña la promoción administración y ejecución de programas especiales de reestructuración de carteras.
- La Gerencia de Administración y Finanzas promueve la cultura de equidad de género, para el personal del fideicomiso con cursos de capacitación.

14. Información por Segmentos

No aplica.

15. Eventos Posteriores al Cierre

No aplica.



16. Partes relacionadas

No existen partes relacionadas que pudieran ejercer influencia significativa sobre la toma de decisiones financieras y operativas.

ELABORÓ

C.P. ENNIA SAYIL VÉRTIZ BOLAÑOS
SUBGERENTE DE FINANZAS
TEL: 55-57-09-12-27 EXT. 245
evertiz@finanzas.cdmx.gob.mx

REVISÓ

LIC. SONIA ORDOÑEZ LEÓN
GERENTE DE ADMINISTRACIÓN Y FINANZAS
TEL: 55-57-09-12-27 EXT. 279
sordonez@finanzas.cdmx.gob.mx

AUTORIZÓ

LIC. CHRISTIAN LESLIE GARCÍA ROMERO
DIRECTORA GENERAL
TEL: 55-57-09-12-27 EXT. 250
lrgarcia@finanzas.cdmx.gob.mx



GOBIERNO DE LA
CIUDAD DE MÉXICO

SECRETARÍA DE
ADMINISTRACIÓN Y FINANZAS

CUENTA PÚBLICA
DE LA CIUDAD DE MÉXICO
2020

INFORMACIÓN PRESUPUESTARIA



ESTADOS PRESUPUESTARIOS
FIDEICOMISO DE RECUPERACIÓN CREDITICIA DE LA CIUDAD DE MÉXICO (FIDERE)
ESTADO ANALÍTICO DE INGRESOS
(CIFRAS A PESOS)

RUBRO DE INGRESOS	INGRESO					DIFERENCIA
	ESTIMADO	AMPL/REDUC	MODIFICADO	DEVENGADO	RECAUDADO	
IMPUESTOS			0			0
CUOTAS Y APORTACIONES DE SEGURIDAD SOCIAL	0	0		0	0	0
CONTRIBUCIONES DE MEJORAS			0			0
DERECHOS			0			0
PRODUCTOS	0	0	0	0	0	0
APROVECHAMIENTOS			0			0
INGRESOS POR VENTA DE BIENES, PRESTACIÓN DE SERVICIOS Y OTROS INGRESOS	52,704,091	10,762,879	63,466,970	67,632,386	67,632,386	14,928,295
PARTICIPACIONES, APORTACIONES, CONVENIOS, INCENTIVOS DERIVADOS DE LA COLABORACIÓN FISCAL Y FONDOS DISTINTOS DE APORTACIONES			0			0
TRANSFERENCIAS, ASIGNACIONES, SUBSIDIOS Y SUBVENCIONES, Y PENSIONES Y JUBILACIONES	15,501,904	(12,901,904)	2,600,000	2,600,000	2,600,000	(12,901,904)
INGRESOS DERIVADOS DE FINANCIAMIENTOS			0			0
TOTAL	68,205,995	(2,139,025)	66,066,970	70,232,386	70,232,386	2,026,391
						INGRESOS EXCEDENTES 2,026,391

ESTADO ANALÍTICO DE INGRESOS POR FUENTE DE FINANCIAMIENTO	INGRESO					DIFERENCIA
	ESTIMADO	AMPL/REDUC	MODIFICADO	DEVENGADO	RECAUDADO	
INGRESOS DEL PODER EJECUTIVO FEDERAL O ESTATAL Y DE LOS MUNICIPIOS	0	0	0	0	0	0
IMPUESTOS			0			0
CUOTAS Y APORTACIONES DE SEGURIDAD SOCIAL			0			0
CONTRIBUCIONES DE MEJORAS			0			0
DERECHOS			0			0
PRODUCTOS			0			0
APROVECHAMIENTOS			0			0
PARTICIPACIONES, APORTACIONES, CONVENIOS, INCENTIVOS DERIVADOS DE LA COLABORACIÓN FISCAL Y FONDOS DISTINTOS DE APORTACIONES			0			0
TRANSFERENCIAS, ASIGNACIONES, SUBSIDIOS Y SUBVENCIONES, Y PENSIONES Y JUBILACIONES			0			0
ING. DE LOS ENTES PÚBL. DE LOS PODERES LEGISLATIVO Y JUDICIAL, ÓRGANOS AUTÓNOMOS Y DEL SECTOR PARAESTATAL O PARAMUNICIPAL, ASÍ COMO DE LAS EMP. PRODUCTIVAS DEL ESTADO	68,205,995	(2,139,025)	66,066,970	70,232,386	70,232,386	2,026,391
CUOTAS Y APORTACIONES DE SEGURIDAD SOCIAL	0	0	0	0	0	0
PRODUCTOS	0	0	0	0	0	0
INGRESOS POR VENTA DE BIENES, PRESTACIÓN DE SERVICIOS Y OTROS INGRESOS	52,704,091	10,762,879	63,466,970	67,632,386	67,632,386	14,928,295
TRANSFERENCIAS, ASIGNACIONES, SUBSIDIOS Y SUBVENCIONES, Y PENSIONES Y JUBILACIONES	15,501,904	(12,901,904)	2,600,000	2,600,000	2,600,000	(12,901,904)
INGRESOS DERIVADOS DE FINANCIAMIENTOS	0	0	0	0	0	0
INGRESOS DERIVADOS DE FINANCIAMIENTOS			0			0
TOTAL	68,205,995	(2,139,025)	66,066,970	70,232,386	70,232,386	2,026,391
						INGRESOS EXCEDENTES 2,026,391

SUBGERENTE DE FINANZAS

C.P. ENNIA SAYIL VERTIZ BOLAÑOS

GERENTE DE ADMINISTRACIÓN Y FINANZAS

LIC. SONIA ORDOÑEZ LEÓN

DIRECTOR GENERAL

LIC. CHRISTIAN LESLIE GARCÍA ROMERO

La información consignada en este reporte es responsabilidad de la Unidad Ejecutora de Gasto, de conformidad a los Artículos 51, 154 y 155 de la Ley de Austeridad, Transparencia en Remuneraciones, Prestaciones y Ejercicio de Recursos de la Ciudad de México, la que servirá de base para la integración de la Cuenta Pública 2020.



ESTADOS PRESUPUESTARIOS
UNIDAD RESPONSABLE DEL GASTO 09PFRFC Fideicomiso de Recuperación Crediticia de la Ciudad de México (FIDERE)
ESTADO ANALÍTICO DEL EJERCICIO DEL PRESUPUESTO DE EGRESOS CLASIFICACIÓN ADMINISTRATIVA
(CIFRAS A PESOS)
Del 1 de enero al 31 de diciembre de 2020

CONCEPTO	EGRESO					
	APROBADO (2)	AMPL/REDUC (3)	MODIFICADO (4)	DEVENGADO (5)	PAGADO (6)	SUBEJERCICIO (7)

ENT. PARAEST. Y FIDEICOM. NO EMP. Y NO FINANC.

68,205,995	(2,139,025)	66,066,970	58,438,609	58,438,609	7,628,361
------------	-------------	------------	------------	------------	-----------

INSTITUCIONES PÚBLICAS DE LA SEGURIDAD SOCIAL

--	--	--	--	--	--

ENT. PARAEST. EMP. NO FINANC. CON PARTICIP. ESTATAL MAY.

--	--	--	--	--	--

TOTAL DEL GASTO (8)	68,205,995	(2,139,025)	66,066,970	58,438,609	58,438,609	7,628,361
----------------------------	-------------------	--------------------	-------------------	-------------------	-------------------	------------------

La información consignada en este reporte es responsabilidad de la Unidad Ejecutora de Gasto, de conformidad a los Artículos 51, 154 y 155 de la Ley de Austeridad, Transparencia en Remuneraciones, Prestaciones y Ejercicio de Recursos de la Ciudad de México, la que servirá de base para la Integración de la Cuenta Pública 2020.

EP-02


Elaboró:

C.P. Ennia Sayil Yértiz Bolaños, Subgerente de Finanzas

Autorizó:

Lic. Sonia Ordoñez León, Gerente de Administración y Finanzas





ESTADOS PRESUPUESTARIOS
ESTADO ANALÍTICO DEL EJERCICIO DEL PRESUPUESTO DE EGRESOS CLASIFICACIÓN ECONÓMICA (POR TIPO DE GASTO)
(CIFRAS A PESOS)
Del 1 de enero al 31 de diciembre de 2020

Unidad Responsable del Gasto: 09PFRC Fideicomiso de Recuperación Crediticia de la Ciudad de México (FIDERE)

CONCEPTO	EGRESO					SUBEJERCICIO
	APROBADO	AMPL/REDUC	MODIFICADO	DEVENGADO	PAGADO	
GASTO CORRIENTE	68,205,995	(2,139,025)	66,066,970	58,438,609	58,438,609	7,628,361
GASTO DE CAPITAL			0			0
AMORTIZACIÓN DE LA DEUDA Y DISMINUCIÓN DE PASIVOS			0			0
PENSIONES Y JUBILACIONES			0			0
PARTICIPACIONES			0			0
TOTAL DEL GASTO	68,205,995	(2,139,025)	66,066,970	58,438,609	58,438,609	7,628,361

Elaboró:

C.P. Ennis Sayil Véliz Bolaños, Subgerente de Finanzas

Autorizó:

Lic. Sonja Ordoñez León, Gerente de Administración y Finanzas

La información consignada en este reporte es responsabilidad de la Unidad Ejecutora de Gasto, de conformidad a los Artículos 51, 154 y 155 de la Ley de Austeridad, Transparencia en Remuneraciones, Prestaciones y Ejercicio de Recursos de la Ciudad de México, la que servirá de base para la integración de la Cuenta Pública 2020.



ESTADOS PRESUPUESTARIOS
ESTADO ANALÍTICO DEL EJERCICIO DEL PRESUPUESTO DE EGRESOS
CLASIFICACIÓN POR OBJETO DEL GASTO (CAPÍTULO Y CONCEPTO)
(CIFRAS A PESOS)

Del 1 de enero al 31 de diciembre de 2020

Unidad Responsable del Gasto 09PFRFC Fideicomiso de Recuperación Crediticia de la Ciudad de México (FIDERE)

CONCEPTO	EGRESO					SUBEJERCICIO
	APROBADO	AMPL/REDUC	MODIFICADO	DEVENGADO	PAGADO	
SERVICIOS PERSONALES	52,516,316	(3,462,908)	49,053,408	46,988,103	46,988,103	2,065,305
Remuneraciones al Personal de Carácter Permanente	23,638,167	(3,020,173)	20,618,014	20,581,799	20,581,799	36,215
Remuneraciones al Personal de Carácter Transitorio	3,392,043	(320,000)	3,072,043	3,024,023	3,024,023	48,020
Remuneraciones Adicionales y Especiales	5,692,385		5,692,385	5,012,099	5,012,099	680,286
Seguridad Social	8,964,023	239,200	9,203,223	8,930,162	8,930,162	273,061
Otras Prestaciones Sociales y Económicas	10,829,678	(361,935)	10,467,743	9,440,020	9,440,020	1,027,723
Previsiones						
Pago de Estímulos a Servidores Públicos						
MATERIALES Y SUMINISTROS	1,659,779	(319,051)	1,340,728	555,512	555,512	785,216
Materiales de Admón., Emisión de Doc. y Art. Oficiales	946,915	(172,737)	774,178	300,811	300,811	473,367
Alimentos y Utensilios	72,000	(23,178)	48,822	11,094	11,094	37,728
Materias Primas y Materiales de Producción y Comercialización						
Materiales y Artículos de Construcción y de Reparación	22,691	5,000	27,691	12,478	12,478	15,213
Productos Químicos, Farmacéuticos y de Laboratorio	5,645	3,613	9,258	5,370	5,370	3,888
Combustibles, Lubricantes y Aditivos	515,575	(118,979)	396,596	193,105	193,105	203,491
Vestuario, Blancos, Prendas de Protección y Artículos Deportivos		1,230	1,230	1,060	1,060	170
Materiales y Suministros Para Seguridad						
Herramientas, Refacciones y Accesorios Menores	96,953	(14,000)	82,953	31,594	31,594	51,359
SERVICIOS GENERALES	14,029,900	1,642,934	15,672,834	10,894,894	10,894,894	4,777,840
Servicios Básicos	3,421,582	(353,190)	3,068,392	2,333,805	2,333,805	734,587
Servicios de Arrendamiento						
Servicios Profesionales, Científicos, Técnicos y Otros Servicios	2,479,807	(474,417)	2,005,390	556,570	556,570	1,448,820
Servicios Financieros, Bancarios y Comerciales	4,375,191	2,915,881	7,291,072	5,355,756	5,355,756	1,935,316
Servicios de Instalación, Reparación, Mantenimiento y Conservación	836,849	(329,584)	507,265	149,619	149,619	357,646
Servicios de Comunicación Social y Publicidad						
Servicios de Traslado y Viáticos	111,000	(25,756)	85,244	20,493	20,493	64,751
Servicios Oficiales						
Otros Servicios Generales	2,895,471	(90,000)	2,715,471	2,478,751	2,478,751	236,720
TRANSF., ASIG., SUBSIDIOS Y OTRAS AYUDAS						
Transferencias Internas y Asignaciones al Sector Público						
Transferencias al Resto del Sector Público						
Subsidios y Subvenciones						
Ayudas Sociales						
Pensiones y Jubilaciones						
Transferencias a Fideicomisos, Mandatos y Otros Análogos						
Transferencias a la Seguridad Social						
Donativos						
Transferencias al Exterior						
BIENES MUEBLES, INMUEBLES E INTANGIBLES						
Mobiliario y Equipo de Administración						
Mobiliario y Equipo Educativo y Recreativo						
Equipo e Instrumental Médico y de Laboratorio						
Vehículos y Equipo de Transporte						
Equipo de Defensa y Seguridad						
Maquinaria, Otros Equipos y Herramientas						
Activos Biológicos						
Bienes Inmuebles						
Activos Intangibles						
INVERSIÓN PÚBLICA						
Obra Pública en Bienes de Dominio Público						
Obra Pública en Bienes Propios						
Proyectos Productivos y Acciones de Fomento						
INVERSIONES FINANCIERAS Y OTRAS PROV.						
Inversiones para el Fomento de Actividades Productivas						
Acciones y Participaciones de Capital						
Compra de Títulos y Valores						
Concesión de Préstamos						
Inversiones en Fideicomisos, Mandatos y Otros Análogos						
Otras Inversiones Financieras						
Provisiones para Contingencias y Otras Erogaciones Especiales						
PARTICIPACIONES Y APORTACIONES						
Participaciones						
Aportaciones						
Convenios						
DEUDA PÚBLICA						
Amortización de la Deuda Pública						
Intereses de la Deuda Pública						
Comisiones de la Deuda Pública						
Gastos de la Deuda Pública						
Costo por Coberturas						
Apoyos Financieros						
Adeudos de Ejercicios Fiscales Anteriores (Adefas)						
TOTAL DEL GASTO	68,205,995	(2,139,025)	66,066,970	56,434,609	56,434,609	7,632,361

Elaboró:

C.P. Emilia Sayul Vertiz Bolaños, Subgerente de Finanzas

Autorizó:

Lic. Sonia Ordoñez León, Gerente de Administración y Finanzas

La información consignada en este documento es responsabilidad de la Unidad Ejecutora de Gasto, de conformidad con los Artículos 51, 154 y 155 de la Ley de Aprobación, Transparencia en Remuneraciones, Prestaciones y Ejercicio de Recursos de la Ciudad de México, la que servirá de base para la integración de la Cuenta Pública a 2020.

ESTADOS PRESUPUESTARIOS
ESTADO ANALÍTICO DEL EJERCICIO DEL PRESUPUESTO DE EGRESOS CLASIFICACIÓN FUNCIONAL (FINALIDAD Y FUNCIÓN)
(CIFRAS A PESOS)
Del 1 de enero al 31 de diciembre de 2020

Unidad Responsable del Gasto 09PPFR Fideicomiso de Recuperación Crediticia de la Ciudad de México (FIDERE)

CONCEPTO	EGRESO					SUBEJERCICIO
	APROBADO	AMPL/REDUC	MODIFICADO	DEVENGADO	PAGADO	
GOBIERNO	68,205,995	(2,139,025)	66,066,970	58,438,609	58,438,609	7,628,361
Legislación						
Justicia	70,000		70,000			70,000
Coordinación de la Política de Gobierno						
Relaciones Exteriores						
Asuntos Financieros y Hacendarios	68,075,995	(2,139,025)	65,936,970	58,438,609	58,438,609	7,498,361
Seguridad Nacional						
Asuntos de Orden Público y de Seguridad Interior	60,000		60,000			60,000
Otros Servicios Generales						
DESARROLLO SOCIAL						
Protección Ambiental						
Vivienda y Servicios a la Comunidad						
Salud						
Recreación, Cultura y Otras Manifestaciones Sociales						
Educación						
Protección Social						
Otros Asuntos Sociales						
DESARROLLO ECONÓMICO						
Asuntos Económicos, Comerciales y Laborales en General						
Agropecuaria, Silvicultura, Pesca y Caza						
Combustibles y Energía						
Minería, Manufacturas y Construcción						
Transporte						
Comunicaciones						
Turismo						
Ciencia, Tecnología e Innovación						
Otras Industrias y Otros Asuntos Económicos						
OTRAS NO CLASIFICADAS EN FUNCIONES ANTERIORES						
Transacciones de la Deuda Pública / Costo Financiero de la Deuda						
Transferencias, Participaciones y Aportaciones entre Diferentes Niveles y Órdenes de Gobierno						
Saneamiento del Sistema Financiero						
Adeudos de Ejercicios Fiscales Anteriores						
TOTAL DEL GASTO	68,205,995	(2,139,025)	66,066,970	58,438,609	58,438,609	7,628,361

Elaboró:

TOTAL DEL GASTO

C.P. Ennia Sayil Vértiz Bolaños, Subgerente de Finanzas

Autorizó:

Lic. Sonia Ordoñez León, Gerente de Administración y Finanzas

La información consignada en este reporte es responsabilidad de la Unidad Ejecutora de Gasto, de conformidad a los Artículos 51, 154 y 155 de la Ley de Austeridad, Transparencia en Remuneraciones, Prestaciones y Ejercicio de Recursos de la Ciudad de México, la que servirá de base para la Integración de la Cuenta Pública 2020.



**ESTADOS PRESUPUESTARIOS
FIDEICOMISO DE RECUPERACIÓN CREDITICIA DE LA CIUDAD DE MÉXICO (FIDERE)
INDICADORES DE POSTURA FISCAL
(CIFRAS A PESOS)**

CONCEPTO	ESTIMADO	DEVENGADO	PAGADO
Ingresos Presupuestarios	68,205,995	70,232,386	70,232,386
Ingresos del Gobierno de la Entidad Federativa	0	0	0
Ingresos del Sector Paraestatal	68,205,995	70,232,386	70,232,386
Egresos Presupuestarios	68,205,995	58,438,609	58,438,609
Egresos del Gobierno de la Entidad Federativa	0	0	0
Egresos del Sector Paraestatal	68,205,995	58,438,609	58,438,609
Balance Presupuestario (Superávit o Déficit)	0	11,793,777	11,793,777

CONCEPTO	ESTIMADO	DEVENGADO	PAGADO
Balance Presupuestario (Superávit o Déficit)	0	11,793,777	11,793,777
Intereses, Comisiones y Gastos de la Deuda			
Balance Primario (Superávit o Déficit)	0	11,793,777	11,793,777

CONCEPTO	ESTIMADO	DEVENGADO	PAGADO
Financiamiento			
Amortización de la Deuda			
Endeudamiento o Desendeudamiento	0	0	0

SUBGERENTE DE FINANZAS

C.P. ENNA SAVIL VERTIZ BOLAÑOS

GERENTE DE ADMINISTRACION Y FINANZAS

LIC. SONIA ORDOÑEZ LEÓN

DIRECTORA GENERAL

LIC. CHRISTIAN LESLIE GARCÍA ROMERO

La información consignada en este reporte es responsabilidad de la Unidad Ejecutora de Gasto, de conformidad a los Artículos 51, 154 y 155 de la Ley de Austeridad, Transparencia en Remuneraciones, Prestaciones y Ejercicio de Recursos de la Ciudad de México, la que servirá de base para la integración de la Cuenta Pública 2020.



GOBIERNO DE LA
CIUDAD DE MÉXICO

SECRETARÍA DE
ADMINISTRACIÓN Y FINANZAS

CUENTA PÚBLICA
DE LA CIUDAD DE MÉXICO
2020

DICTAMEN DEL AUDITOR EXTERNO

**FIDEICOMISO DE RECUPERACIÓN CREDITICIA DE LA
CIUDAD DE MEXICO
(FIDERE)**

Informe al 31 de diciembre del 2020

CONTENIDO

Informe del auditor Independiente

- 1.- Opinión
2. Estado de Situación Financiera.
3. Estado de Actividades
4. Estado de Variaciones en la Hacienda Pública
5. Estado de Flujos de Efectivo.
6. Estados de Cambios en la Situación Financiera.
7. Informe sobre pasivos contingentes
8. Estado Analítico de Activo.
9. Estado Analítico de Deuda y Otros pasivos.
10. Notas a los Estados Financieros.
 - Notas de Desglose
 - Notas de Memoria
 - Notas de Gestión Administrativa



Rivera y Asociados, S.C.

**A la Contraloría General de la Ciudad de México
A la Directora General del Fideicomiso de Recuperación Crediticia de la
Ciudad de México (FIDERE)**

Opinión con salvedad

Hemos auditado los estados financieros adjuntos del **Fideicomiso de Recuperación Crediticia de la Ciudad de México (FIDERE)**, que comprenden los estados de situación financiera, los estados Analíticos del Activo y los estados analíticos de deuda y otros Pasivos al 31 de diciembre de 2019 y 2020, y los Estados de Actividades, los estados de Variaciones en la Hacienda Pública, los estados de Flujos de Efectivo y los estados de Cambios en la Situación Financiera, correspondientes a los años terminados en dichas fechas, así como un resumen de las políticas contables significativas y otra información explicativa.

En nuestra opinión, excepto por el efecto de la cuestión descrita en la sección “fundamento de la opinión con salvedad” de nuestro informe, los estados financieros adjuntos del **Fideicomiso de Recuperación Crediticia de la Ciudad de México (FIDERE)** mencionados en el primer párrafo de este informe, han sido preparados en todos los aspectos materiales, de conformidad con las disposiciones en materia de información financiera como se indica en la Nota 1 de Gestión Administrativa a los estados financieros que se acompañan y que están establecidas en la Ley General de Contabilidad Gubernamental, la Ley de Austeridad, Transparencia en Remuneraciones, Prestaciones y Ejercicio de Recursos de la Ciudad de México y su reglamento, en la Normatividad Contable de la Administración Pública de la Ciudad de México, en el Manual de Contabilidad Gubernamental autorizado por la Secretaría de Administración y Finanzas y las Normas de Información Financiera Mexicanas emitidas por el Consejo Mexicano de Normas de Información Financiera que son aplicadas de manera supletoria y que fueron autorizadas a la entidad por dicha Secretaría.

Fundamentos de la Opinión con salvedad.

I.- El Fideicomiso de Recuperación Crediticia de la Ciudad de México (FIDERE), no cuenta con un sistema armonizado que registre las operaciones financieras, presupuestarias y contables derivadas de la gestión pública de manera armónica, delimitada y específica de conformidad con lo establecido en la Ley General de Contabilidad Gubernamental, la Ley de Austeridad, Transparencia en



Rivera y Asociados, S.C.

Remuneraciones, Prestaciones y Ejercicio de Recursos de la Ciudad de México y su reglamento, por lo tanto no prepara sus estados financieros en tiempo real.

Hemos llevado a cabo nuestras auditorías de conformidad con las Normas Internacionales de Auditoría. Nuestras responsabilidades, de acuerdo con estas normas, se describen con más detalle en la sección “Responsabilidades del auditor para la auditoría de estados financieros” de nuestro informe. Somos independientes de la entidad de conformidad con el Código de Ética Profesional del Instituto Mexicano de Contadores Públicos A.C. junto con los requerimientos de ética que son aplicables a nuestras auditorías de los estados financieros en México, y hemos cumplido con las demás responsabilidades de ética de conformidad con esos requerimientos y con el Código de Ética Profesional. Consideramos que la evidencia de auditoría que hemos obtenido proporciona una base suficiente y adecuada para nuestra opinión con salvedad.

Párrafo de énfasis: Base de preparación contable y utilización de este informe.

Como se menciona en la Nota 1 de Gestión Administrativa a los estados financieros adjuntos, en la que se describen las bases contables utilizadas para su elaboración, dichos estados financieros fueron preparados para cumplir con los requerimientos normativos gubernamentales a que está sujeto el **Fideicomiso de Recuperación Crediticia de la Ciudad de México (FIDERE)** y para ser integrados en el reporte de la cuenta pública de la Ciudad de México, los cuales están presentados en los formatos que para tal efecto fueron establecidas por la Dirección General de Armonización Contable y Rendición de Cuentas de la Secretaría de Administración y Finanzas de la Ciudad de México; consecuentemente, estos pueden no ser apropiados para otra finalidad. Nuestra opinión no se modifica por esta cuestión.

Responsabilidad de la administración y de los encargados de gobierno de la entidad en relación con los estados financieros.

La administración de la entidad es responsable de la preparación de los estados financieros adjuntos de conformidad con las disposiciones de información financiera establecidas en las Normas de Información Financiera mexicanas, y del control interno que la dirección considere necesario para permitir la preparación de estados financieros libres de errores contables debido a fraude o equivocación voluntaria.

En la preparación de los estados financieros, la administración es responsable de la valoración de la capacidad del **Fideicomiso de Recuperación Crediticia de la Ciudad de México (FIDERE)** para continuar operando como una entidad en funcionamiento, revelando, en su caso, las cuestiones relativas a la entidad en



Rivera y Asociados, S.C.

funcionamiento y utilizando las bases contables aplicadas a una entidad en funcionamiento a menos que la administración tenga la intención de liquidar la entidad o cesar sus operaciones, o bien no exista una alternativa realista.

Los responsables de la administración del **Fideicomiso de Recuperación Crediticia de la Ciudad de México (FIDERE)**, a su vez son encargados de la supervisión del proceso de información financiera de la entidad.

Responsabilidad del Auditor sobre la Auditoría de los estados financieros

Nuestra responsabilidad es expresar una opinión sobre los estados financieros, en su conjunto, se encuentran libres de incorrección material, debido a fraude o error, y emitir un informe de auditoría que contiene nuestra opinión. Seguridad razonable es un alto nivel de seguridad, pero no es una garantía, de que una auditoría realizada de conformidad con las Normas Internacionales de Auditoría, siempre detecte una incorrección material cuando existe. Las incorrecciones pueden deberse a fraude o error y son consideradas materiales si individualmente, o en su conjunto, puede preverse razonablemente que influyan en las decisiones económicas que los usuarios hacen basándose en los estados financieros.

Como parte de una auditoría de conformidad con las normas internacionales de auditoría, aplicamos nuestro juicio profesional y mantenemos una actitud de escepticismo profesional durante toda la auditoría. También:

- Identificamos y evaluamos los riesgos de incorrección material en los estados financieros, debido a fraude o error, diseñamos y aplicamos procedimientos de auditoría para minimizar esos riesgos; y obtuvimos evidencia de auditoría suficiente y apropiada para proporcionar las bases para nuestra opinión. El riesgo de no detectar una incorrección material resultante de fraude es mayor que en el caso de una incorrección material debida a un error, ya que el fraude involucra colusión, falsificación, omisiones deliberadas, manifestaciones intencionalmente erróneas o la elusión del control interno.
- Obtenemos conocimiento del control interno importante para la auditoría con el fin de diseñar los procedimientos de auditoría que consideramos adecuados en las circunstancias y no con la finalidad de expresar una opinión sobre la eficacia del control interno de la entidad.



Rivera y Asociados, S.C.

- Evaluamos lo apropiado de las políticas contables utilizadas y la razonabilidad de las estimaciones contables, así como las revelaciones hechas por la administración de la entidad.
- Concluimos sobre lo apropiado del uso de la administración de las bases contables aplicables a una entidad en funcionamiento y, con base en la evidencia de auditoría obtenida como Decreto de Presupuesto de Egresos de la Ciudad de México para el ejercicio fiscal 2020, en el cual se le asigna presupuesto a la entidad, declaraciones de la administración de la entidad y con base en su decreto de creación concluimos que no existe incertidumbre importante relacionada con eventos o con condiciones que puedan originar dudas significativas sobre la capacidad de la entidad para continuar como una entidad en funcionamiento. Nuestras conclusiones se basan en la evidencia de auditoría obtenida hasta la fecha de nuestro informe. Sin embargo, hechos o condiciones futuros pueden ser causa de que la entidad deje de ser una entidad en funcionamiento

Nos comunicamos con los responsables de la entidad, en relación, entre otras cuestiones, con el alcance planeado y el momento de realización de la auditoría y los hallazgos importantes de la auditoría, así como cualquier deficiencia significativa en el control interno que identificamos durante nuestra auditoría

Otras cuestiones:

Los estados financieros del **Fideicomiso de Recuperación Crediticia de la Ciudad de México (FIDERE)**, correspondientes al ejercicio terminado al 31 de diciembre de 2019, que se presentan únicamente para efectos comparativos, fueron dictaminados por otro auditor independiente, que expuso una opinión no modificada (favorable), sobre dichos estados financieros el 20 de marzo de 2020.

C.P.C. José Alfredo Rivera Calderón
Rivera y Asociados Contadores Públicos, S.C.
Ciudad de México, 15 de marzo de 2021.



GOBIERNO DE LA CIUDAD DE MÉXICO

ESTADOS FINANCIEROS FUNCIONARIO DE RECUPERACIÓN CREDITICIA DE LA CIUDAD DE MÉXICO (FIDRECI) ESTADO DE SITUACIÓN FINANCIERA

	31 DE DICIEMBRE 2020	2019	31 DE DICIEMBRE 2020	2019
ACTIVO				
Activo Circulante				
Efectivo y Equivalentes	168,825,027.00	203,368,720.96	10,035,104.37	10,506,024.07
Derechos a Recibir Efectivo o Equivalentes	2,513,075.76	2,430,602.59	94,277,871.06	111,573,553.33
Derechos a Recibir Bienes o Servicios				
Inventarios				
Almacenes				
Estimación por Pérdida o Deterioro de Activos Circulantes	-425,956.55	-429,116.88		
Otros Activos Circulantes				
Total de Activos Circulantes	180,912,216.20	205,370,206.67	104,912,775.43	122,079,577.40
Activo No Circulante				
Inversiones Financieras a Largo Plazo	34,095,720.31	34,130,873.76	4,028,738.24	3,833,235.63
Bienes Intangibles e Intangibles a Largo Plazo	15,767,764.36	10,182,323.05		
Bienes Inmuebles, Infraestructura y Construcciones en Proceso	16,983,370.70	17,437,234.73	2,575,975.67	2,504,661.91
Activos Intangibles	2,140,760.81	2,075,384.64	30,117,644.17	28,769,883.81
Depreciación, Deterioro y Amortización Acumulada de Bienes	-15,164,727.88	-15,939,918.16		
Activos Diferidos				
Estimación por Pérdida o Deterioro de Activos no Circulantes	-32,829,130.53	-33,053,483.98	36,722,358.08	35,107,781.35
Otros Activos no Circulantes			141,635,133.51	157,187,358.75
Total de Activos No Circulantes	19,990,786.67	14,832,120.04	218,841,628.32	17,077,764.51
Total del Activo	210,912,982.87	220,202,326.71	218,841,628.32	17,077,764.51
PASIVO				
Activo Circulante				
Cuentas por Pagar a Largo Plazo				
Documentos por Pagar a Corto Plazo				
Deuda Pública a Largo Plazo				
Deuda Pública a Corto Plazo				
Provisiones a Corto Plazo				
Fondos y Bienes de Terceros en Garantía y/o Administración a Corto Plazo				
Provisiones a Corto Plazo				
Otros Pasivos a Corto Plazo				
Total de Pasivos Circulantes				
Activo No Circulante				
Cuentas por Pagar a Largo Plazo				
Deuda Pública a Largo Plazo				
Deuda Pública a Corto Plazo				
Pasivos Diferidos a Largo Plazo				
Fondos y Bienes de Terceros en Garantía y/o en Administración a Largo Plazo				
Provisiones a Largo Plazo				
Total de Pasivos No Circulantes				
Total del Pasivo				
HACIENDA PÚBLICA PATRIMONIO				
Hacienda Pública Patrimonio Contribuido				
Aportaciones				
Actualización de la Hacienda Pública Patrimonio				
Hacienda Pública Patrimonio Generado				
Resultados del Ejercicio (Ahorro / Desahorro)				
Resultados de Ejercicios Anteriores				
Reservas				
Rectificaciones de Resultados de Ejercicios Anteriores				
Exceso o Insuficiencia en la Actualización de la Hacienda Pública Patrimonio				
Resultado por Posición Monetaria				
Resultado por Tenencia de Activos no Monetarios				
Total Hacienda Pública Patrimonio				
Total del Pasivo y Hacienda Pública Patrimonio				

J.U.D. DE CONTABILIDAD Y REGISTRO
C.C. JEFECCIÓN DE CÁLCULO

SUBGERENTE DE FINANZAS
C.P. FINANCIEROS

DIRECTOR GENERAL
LIC. CRISTIAN LESLIE GARCÍA ROMERO

GERENTE DE ADMINISTRACIÓN FINANZAS
LIC. SONIA RODRÍGUEZ LEÓN

BAJO PROTESTA DE DECIR VERDAD DECLARAMOS QUE LOS ESTADOS FINANCIEROS Y SUS NOTAS, SON RAZONABLEMENTE CORRECTOS Y SON RESPONSABILIDAD DEL EMISOR
La información consignada en este reporte es responsabilidad de la Unidad Ejecutora de Gasto, de conformidad a los Artículos 51, 154 y 155 de la Ley de Autonomía, Transparencia en Remuneraciones, Prestaciones y Ejercicio de Recursos de la Ciudad de México, la que servirá de base para la integración de la Cuenta Pública 2020.
Las notas que acompañan al presente Estado Financiero son parte integral del mismo.

DEFINITIVOS



ESTADOS FINANCIEROS
FIDEICOMISO DE RECUPERACION CREDITICIA DE LA CIUDAD DE MEXICO (FIDERE)
ESTADO DE SITUACION FINANCIERA COMPARATIVO

	31 DE DICIEMBRE		VARIACION	
	2020	2019	IMPORTE	PORCENTAJE
ACTIVO				
Activo Circulante				
Efectivo y Equivalentes	188,825,097.00	203,368,720.96	-14,543,623.96	(7)
Derechos a Recibir Efectivo o Equivalentes	2,513,075.76	2,430,602.59	82,473.17	3
Derechos a Recibir Bienes o Servicios				
Inventarios				
Almacenes				
Estimación por Pérdida o Deterioro de Activos Circulantes	-425,956.56	-429,116.89	3,160.32	(1)
Otros Activos Circulantes				
Total de Activos Circulantes	190,912,216.20	205,370,206.67	-14,457,990.47	(7)
Activo No Circulante				
Inversiones Financieras a Largo Plazo				
Derechos a Recibir Efectivo o Equivalentes a Largo Plazo	34,005,720.31	34,130,073.76	-124,353.45	(0)
Bienes Inmuebles, Infraestructura y Construcciones en Proceso	15,764,764.26	10,182,329.05	5,582,435.21	55
Bienes Muebles	16,083,379.70	17,437,734.73	-1,354,355.03	(8)
Activos Intangibles	2,140,760.81	2,075,384.64	65,376.17	3
Depreciación, Deterioro y Amortización Acumulada de Bienes				
Activos Diferidos	-15,164,727.88	-15,939,916.16	775,190.28	(5)
Estimación por Pérdida o Deterioro de Activos no Circulantes				
Otros Activos no Circulantes	-32,929,130.53	-33,053,483.98	124,353.45	(0)
Total de Activos No Circulantes	19,900,766.67	14,832,120.04	5,068,646.63	34
Total del Activo	210,812,982.87	220,202,326.71	-9,389,343.84	(4)
PASIVO				
Pasivo Circulante				
Cuentas por Pagar a Corto Plazo	10,635,104.37	10,506,024.07	129,080.30	1
Documentos por Pagar a Corto Plazo	94,277,671.05	111,573,553.33	-17,295,882.27	(16)
Porción a Corto Plazo de la Deuda Pública a Largo Plazo				
Títulos y Valores a Corto Plazo				
Pasivos Diferidos a Corto Plazo				
Fondos y Bienes de Terceros en Garantía y/o Administración a Corto Plazo				
Provisiones a Corto Plazo				
Otros Pasivos a Corto Plazo				
Total de Pasivos Circulantes	104,912,775.43	122,079,577.40	-17,166,801.97	(14)
Pasivo No Circulante				
Cuentas por Pagar a Largo Plazo				
Documentos por Pagar a Largo Plazo	4,028,738.24	3,833,235.63	195,502.61	5
Deuda Pública a Largo Plazo				
Pasivos Diferidos a Largo Plazo				
Fondos y Bienes de Terceros en Garantía y/o en Administración a Largo Plazo	2,575,975.67	2,504,661.91	71,313.76	3
Provisiones a Largo Plazo	30,117,644.17	28,769,883.81	1,347,760.36	5
Total de Pasivos No Circulantes	36,722,358.08	35,107,781.35	1,614,576.73	5
Total del Pasivo	141,635,133.51	157,187,358.75	-15,552,225.24	(10)
HACIENDA PÚBLICA/PATRIMONIO				
Hacienda Pública/Patrimonio Contribuido				
Aportaciones	21,841,628.32	17,077,764.51	4,763,863.81	28
Donaciones de Capital	21,841,628.32	17,077,764.51	4,763,863.81	28
Actualización de la Hacienda Pública/Patrimonio				
Hacienda Pública/Patrimonio Generado				
Resultados del Ejercicio (Ahorro / Desahorro)	47,336,221.04	45,937,203.45	1,399,017.59	3
Resultados de Ejercicios Anteriores	524,123.16	369,629.25	154,493.91	42
Revalúos	40,700,037.53	40,330,409.29	369,629.25	1
Reservas	6,112,060.35	5,237,165.92	874,894.43	17
Rectificaciones de Resultados de Ejercicios Anteriores				
Exceso o Insuficiencia en la Actualización de la Hacienda Pública/Patrimonio				
Resultado por Posición Monetaria				
Resultado por Tenencia de Activos no Monetarios				
Total Hacienda Pública/Patrimonio	69,177,849.36	63,014,967.96	6,162,881.40	10
Total del Pasivo y Hacienda Pública/Patrimonio	210,812,982.87	220,202,326.71	-9,389,343.84	(4)

J.U.D. DE CONTABILIDAD Y REGISTRO

L.C. JULIO CESAR MEJÍA ALONSO

SUBGERENTE DE FINANZAS

C.P. ENYA SAYIL VERTIZ BOLAÑOS

GERENTE DE ADMINISTRACIÓN Y FINANZAS

LIC. SONIA ORDOÑEZ LEÓN

DIRECTORA GENERAL

LIC. CHRISTIAN LESLIE GARCÍA ROMERO

BAJO PROTESTA DE DECIR VERDAD DECLARAMOS QUE LOS ESTADOS FINANCIEROS Y SUS NOTAS, SON RAZONABLEMENTE CORRECTOS Y SON RESPONSABILIDAD DEL EMISOR

La información consignada en este reporte es responsabilidad de la Unidad Ejecutora de Gasto, de conformidad a los Artículos 51, 154 y 155 de la Ley de Austeridad, Transparencia en Remuneraciones, Prestaciones y Ejercicio de Recursos de la Ciudad de México, la que servirá de base para la integración de la Cuenta Pública 2020.

Las notas que acompañan al presente Estado Financiero son parte integral del mismo.

EF-02

DEFINITIVOS



ESTADOS FINANCIEROS
FIDEICOMISO DE RECUPERACION CREDITICIA DE LA CIUDAD DE MEXICO (FIDERE)
ESTADO DE ACTIVIDADES

	31 DE DICIEMBRE		
	2020	2019	
INGRESOS Y OTROS BENEFICIOS			
Ingresos de Gestión	48,166,075.12	46,670,554.72	
Impuestos			
Cuotas y Aportaciones de Seguridad Social			
Contribuciones de Mejoras			
Derechos			
Productos			
Aprovechamientos			
Ingresos por Venta de Bienes y Prestación de Servicios	48,166,075.12	46,670,554.72	
Participaciones, Aportaciones, Convenios, Incentivos Derivados de la Colaboración Fiscal, Fondos Distintos de Aportaciones, Transferencias, Asignaciones, Subsidios y Subvenciones, y Pensiones y Jubilaciones	2,600,000.00	5,423,885.00	
Participaciones, Aportaciones, Convenios, Incentivos Derivados de la Colaboración Fiscal y Fondos Distintos de Aportaciones			
Transferencias, Asignaciones, Subsidios y Subvenciones, y Pensiones y Jubilaciones	2,600,000.00	5,423,885.00	
Otros Ingresos y Beneficios	8,703,431.61	8,161,659.00	
Ingresos Financieros	8,703,431.61	8,161,659.00	
Incremento por Variación de Inventarios			
Disminución del Exceso de Estimaciones por Pérdida o Deterioro u Obsolescencia			
Disminución del Exceso de Provisiones			
Otros Ingresos y Beneficios Varios			
Total de Ingresos y Otros Beneficios	59,469,506.73	60,256,098.72	
GASTOS Y OTRAS PÉRDIDAS			
Gastos de Funcionamiento	58,375,254.47	59,243,641.89	
Servicios Personales	46,845,529.74	45,425,286.17	
Materiales y Suministros	559,470.74	1,444,078.95	
Servicios Generales	10,970,253.99	12,374,276.77	
Transferencias, Asignaciones, Subsidios y Otras Ayudas			
Transferencias Internas y Asignaciones al Sector Público			
Transferencias al Resto del Sector Público			
Subsidios y Subvenciones			
Ayudas Sociales			
Pensiones y Jubilaciones			
Transferencias a Fideicomisos, Mandatos y Contratos Análogos			
Transferencias a la Seguridad Social			
Donativos			
Transferencias al Exterior			
Participaciones y Aportaciones			
Participaciones			
Aportaciones			
Convenios			
Intereses, Comisiones y Otrs Gastos de la Deuda Pública			
Intereses de la Deuda Pública			
Comisiones de la Deuda Pública			
Gastos de la Deuda Pública			
Costo por Coberturas			
Apoys Financieros			
Otros Gastos y Pérdidas Extraordinarias	570,129.10	642,827.58	
Estimaciones, Depreciaciones, Deterioros, Obsolescencia y Amortizaciones	570,111.61	642,509.12	
Provisiones			
Disminución de Inventarios			
Aumento por Insuficiencia de Estimaciones por Pérdida o Deterioro u Obsolescencia			
Aumento por Insuficiencia de Provisiones			
Otros Gastos	17.49	318.46	
Inversión Pública			
Inversión Pública no Capitalizable			
Total de Gastos y Otras Pérdidas	58,945,383.57	59,886,469.47	
Resultados del Ejercicio (Ahorro/Desahorro)	524,123.16	369,629.25	
J.U.D. DE CONTABILIDAD Y REGISTRO	SUBGERENTE DE FINANZAS	GERENTE DE ADMINISTRACIÓN Y FINANZAS	DIRECTORA GENERAL
L.C. JULIO CÉSAR MEJÍA ALONSO	C.P. ENNIA SAYIL VERTIZ BOLAÑOS	LIC. SONIA ORDOÑEZ LEÓN	LIC. CHRISTIAN LESLIE GARCÍA ROMERO

BAJO PROTESTA DE DECIR VERDAD DECLARAMOS QUE LOS ESTADOS FINANCIEROS Y SUS NOTAS, SON RAZONABLEMENTE CORRECTOS Y SON RESPONSABILIDAD DEL EMISOR
La información consignada en este reporte es responsabilidad de la Unidad Ejecutora de Gasto, de conformidad a los Artículos 51, 154 y 155 de la Ley de Austeridad, Transparencia en Remuneraciones, Prestaciones y Ejercicio de Recursos de la Ciudad de México, la que servirá de base para la integración Cuenta Pública 2020

Las notas que acompañan al presente Estado Financiero son parte Integral del mismo
DEFINITIVOS



ESTADOS FINANCIEROS
FIDEICOMISO DE RECUPERACION CREDITICIA DE LA CIUDAD DE MEXICO (FIDERE)
ESTADO DE ACTIVIDADES COMPARATIVO

	31 DE DICIEMBRE		VARIACION	
	2020	2019	IMPORTE	PORCENTAJE
INGRESOS Y OTROS BENEFICIOS				
Ingresos de Gestión	48,166,075.12	46,670,554.72	1,495,520.40	3
Impuestos				
Cuotas y Aportaciones de Seguridad Social				
Contribuciones de Mejoras				
Derechos				
Productos				
Aprovechamientos				
Ingresos por Venta de Bienes y Prestación de Servicios	48,166,075.12	46,670,554.72	1,495,520.40	3
Participaciones, Aportaciones, Convenios, Incentivos Derivados de la Colaboración Fiscal, Fondos Distintos de Aportaciones, Transferencias, Asignaciones, Subsidios y Subvenciones, y Pensiones y Jubilaciones	2,600,000.00	5,423,885.00	-2,823,885.00	(52)
Participaciones, Aportaciones, Convenios, Incentivos Derivados de la Colaboración Fiscal y Fondos Distintos de Aportaciones				
Transferencias, Asignaciones, Subsidios y Subvenciones, y Pensiones y Jubilaciones	2,600,000.00	5,423,885.00	-2,823,885.00	(52)
Otros Ingresos y Beneficios	8,703,431.61	8,161,659.00	541,772.61	7
Ingresos Financieros	8,703,431.61	8,161,659.00	541,772.61	7
Incremento por Variación de Inventarios				
Disminución del Exceso de Estimaciones por Pérdida o Deterioro u Obsolescencia				
Disminución del Exceso de Provisiones				
Otros Ingresos y Beneficios Varios				
Total de Ingresos y Otros Beneficios	59,469,506.73	60,256,098.72	-786,591.99	(1)
GASTOS Y OTRAS PÉRDIDAS				
Gastos de Funcionamiento	58,375,254.47	59,243,641.89	-868,387.42	(1)
Servicios Personales	46,845,529.74	45,425,286.17	1,420,243.57	3
Materiales y Suministros	559,470.74	1,444,078.95	-884,608.21	(61)
Servicios Generales	10,970,253.99	12,374,276.77	-1,404,022.78	(11)
Transferencias, Asignaciones, Subsidios y Otras Ayudas				
Transferencias Internas y Asignaciones al Sector Público				
Transferencias al Resto del Sector Público				
Subsidios y Subvenciones				
Ayudas Sociales				
Pensionamientos y Jubilaciones				
Transferencias a Fideicomisos, Mandatos y Contratos Análogos				
Transferencias a la Seguridad Social				
Donativos				
Transferencias al Exterior				
Participaciones y Aportaciones				
Participaciones				
Aportaciones				
Convenios				
Intereses, Comisiones y Otros Gastos de la Deuda Pública				
Intereses de la Deuda Pública				
Comisiones de la Deuda Pública				
Gastos de la Deuda Pública				
Costo por Coberturas				
Apoyos Financieros				
Otros Gastos y Pérdidas Extraordinarias	570,129.10	642,827.58	-72,698.48	(11)
Estimaciones, Depreciaciones, Deterioros, Obsolescencia y Amortizaciones	570,111.61	642,509.12	-72,397.51	(11)
Provisiones				
Disminución de Inventarios				
Aumento por Insuficiencia de Estimaciones por Pérdida o Deterioro u Obsolescencia				
Aumento por Insuficiencia de Provisiones				
Otros Gastos	17.49	318.46	-300.97	(95)
Inversión Pública				
Inversión Pública no Capitalizable				
Total de Gastos y Otras Pérdidas	58,945,383.57	59,886,469.47	-941,085.90	(2)
Resultados del Ejercicio (Ahorro/Desahorro)	524,123.16	369,629.25	154,493.91	42

J.U.D. DE CONTABILIDAD Y REGISTRO

SUBGERENTE DE FINANZAS

GERENTE DE ADMINISTRACIÓN Y FINANZAS

DIRECTORA GENERAL

L.C. JULIO CÉSAR MEJÍA ALONSO


C.P. ENNA SAYIL VERTIZ BOLAÑOS

LIC. SONIA ORDOÑEZ LEGÓN

LIC. CHRISTIAN LESLIE GARCÍA ROMERO

BAJO PROTESTA DE DECIR VERDAD DECLARAMOS QUE LOS ESTADOS FINANCIEROS Y SUS NOTAS, SON RAZONABLEMENTE CORRECTOS Y SON RESPONSABILIDAD DEL EMISOR
La información consignada en este reporte es responsabilidad de la Unidad Ejecutora de Gasto, de conformidad a los Artículos 51, 154 y 155 de la Ley de Austeridad, Transparencia en Remuneraciones.
Las notas que acompañan al presente Estado Financiero son parte integral del mismo

DEFINITIVOS



ESTADOS FINANCIEROS
FIDEICOMISO DE RECUPERACIÓN CREDITICIA DE LA CIUDAD DE MEXICO (FIDERE)
ESTADO DE VARIACIÓN EN LA HACIENDA PÚBLICA
DEL 2019 AL 2020

Concepto	Hacienda Pública / Patrimonio Contribuido	Hacienda Pública / Patrimonio Generado de Ejercicios Anteriores	Hacienda Pública / Patrimonio Generado del Ejercicio	Exceso o Insuficiencia en la Actualización de la Hacienda Pública/Patrimonio	Total
Hacienda Pública / Patrimonio Contribuido Neto de 2019	17,077,764.51				17,077,764.51
Aportaciones	17,077,764.51				17,077,764.51
Donaciones de Capital					
Actualización de la Hacienda Pública/Patrimonio					
Hacienda Pública / Patrimonio Generado Neto de 2019		45,567,574.20	369,629.25		45,937,203.45
Resultados del Ejercicio (Ahorro/Desahorro)			369,629.25		369,629.25
Resultados de Ejercicios Anteriores		40,330,408.28			40,330,408.28
Revalúos		5,237,165.92			5,237,165.92
Reservas					
Rectificaciones de Resultados de Ejercicios Anteriores					
Exceso o Insuficiencia en la Actualización de la Hacienda					
Resultado por Posición Monetaria					
Resultado por Tenencia de Activos no Monetarios					
Hacienda Pública / Patrimonio Neto Final de 2019	17,077,764.51	45,567,574.20	369,629.25		63,014,967.96
Cambios en la Hacienda Pública / Patrimonio Contribuido	4,763,863.81				4,763,863.81
Aportaciones	4,763,863.81				4,763,863.81
Donaciones de Capital					
Actualización de la Hacienda Pública/Patrimonio					
Variaciones de la Hacienda Pública / Patrimonio Generado			1,399,017.59		1,399,017.59
Resultado del Ejercicio (Ahorro/Desahorro)			154,493.91		154,493.91
Resultados de Ejercicios Anteriores			369,629.25		369,629.25
Revalúos			874,894.43		874,894.43
Reservas					
Rectificaciones de Resultados de Ejercicios Anteriores					
Cambios en el Exceso o Insuficiencia en la Actualización					
Resultado por Posición Monetaria					
Resultado por Tenencia de Activos no Monetarios					
Hacienda Pública / Patrimonio Neto Final de DICIEMBRE 2020	21,841,628.32	45,567,574.20	1,768,646.84		69,177,849.36

J.U.D. DE CONTABILIDAD Y REGISTRO

L.C. JULIO CESAR MEJÍA ALONSO

SUBGERENTE DE FINANZAS

C.P. ENNA SAYIL VERTIZ BOLAÑOS

GERENTE DE ADMINISTRACIÓN Y FINANZAS

LIC. SOMIA ORDOÑEZ LEÓN

DIRECTORA GENERAL

LIC. CHRISTIAN LESLIE GARCÍA ROMERO

BAJO PROTESTA DE DECIR VERDAD DECLARAMOS QUE LOS ESTADOS FINANCIEROS Y SUS NOTAS, SON RAZONABLEMENTE CORRECTOS Y SON RESPONSABILIDAD DEL EMISOR
La información consignada en este reporte es responsabilidad de la Unidad Ejecutora de Gasto, de conformidad a los Artículos 51, 154 y 155 de la Ley de Austeridad, Transparencia en Remuneraciones, Prestaciones y Ejercicio de Recursos de la Ciudad de México, la que servirá de base para la integración de la Cuenta Pública 2020.

Las notas que acompañan al presente Estado Financiero son parte integral del mismo

DEFINITIVOS

EF-10



ESTADOS FINANCIEROS
FIDEICOMISO DE RECUPERACIÓN CREDITICIA DE LA CIUDAD DE MEXICO (FIDERE)
ESTADO DE FLUJOS DE EFECTIVO

RUBROS	DICIEMBRE 2020	DICIEMBRE 2019
Flujos de Efectivo de las Actividades de Operación		
Origen	59,469,506.73	60,256,098.72
Impuestos		
Cuotas y Aportaciones de Seguridad Social		
Contribuciones de Mejoras		
Derechos		
Productos		
Aprovechamientos		
Ingresos por Venta de Bienes y Prestación de Servicios		
Participaciones, Aportaciones, Convenios, Incentivos Derivados de la Colaboración Fiscal y Fondos Distintos de Aportaciones	48,166,075.12	48,670,554.72
Transferencias, Asignaciones, Subsidios y Pensiones y Jubilaciones	2,600,000.00	5,423,885.00
Otros Orígenes de Operación	8,703,431.61	8,161,659.00
Aplicación	58,375,254.47	59,243,641.89
Servicios Personales		
Materiales y Suministros	46,845,529.74	45,425,286.17
Servicios Generales	559,470.74	1,444,078.95
Transferencias Internas y Asignaciones al Sector Público	10,970,253.99	12,374,276.77
Transferencias al resto del Sector Público		
Subsidios y Subvenciones		
Ayudas Sociales		
Pensiones y Jubilaciones		
Transferencias a Fideicomisos, Mandatos y Contratos Análogos		
Transferencias a la Seguridad Social		
Donativos		
Transferencias al Exterior		
Participaciones		
Aportaciones		
Convenios		
Otras Aplicaciones de Operación		
Flujos Netos de Efectivo por Actividades de operación	1,094,252.26	1,012,456.83
Flujos de Efectivo de las Actividades de Inversión		
Origen	5,638,758.24	307,989.39
Bienes Inmuebles, Infraestructura y Construcciones en Proceso		
Bienes Muebles		
Otros Orígenes de Inversión	5,638,758.24	307,989.39
Aplicación	5,638,775.73	1,241,679.85
Bienes Inmuebles, Infraestructura y Construcciones en Proceso		
Bienes Muebles	5,582,435.21	280,092.39
Otros Aplicaciones de Inversión	56,323.03	961,269.00
	17.49	318.46
Flujos Netos de Efectivo por Actividades de Inversión	-17.49	-933,690.46
Flujo de Efectivo de las Actividades de Financiamiento		
Origen	1,868,010.48	16,862,780.80
Endeudamiento Neto		
Interno		
Externo		
Otros Orígenes de Financiamiento	1,868,010.48	16,862,780.80
Aplicación	17,505,869.21	742,271.44
Servicios de la Deuda		
Interno		
Externo		
Otras Aplicaciones de Financiamiento	17,505,869.21	742,271.44
Flujos Netos de Efectivo por Actividades de Financiamiento	-15,637,858.73	16,120,509.36
Incremento/Disminución Neta en el Efectivo y Equivalentes al Efectivo	-14,543,623.96	16,199,275.73
Efectivo y Equivalentes al Efectivo al Inicio del Ejercicio	203,368,720.96	187,169,445.23
Efectivo y Equivalentes al Efectivo al Final del Ejercicio	188,825,097.00	203,368,720.96

J.U.D. DE CONTABILIDAD Y REGISTRO

LIC. JULIO CÉSAR MEJÍA ALONSO

SUBGERENTE DE FINANZAS

C.P. ENNIA SAYIL VERTIZ BOLAÑOS

GERENTE DE ADMINISTRACIÓN Y FINANZAS

LIC. SONIA ORDOÑEZ LEÓN

DIRECTORA GENERAL

LIC. CHRISTIAN LESLIE GARCÍA ROMERO

BAJO PROTESTA DE DECIR VERDAD DECLARAMOS QUE LOS ESTADOS FINANCIEROS Y SUS NOTAS, SON RAZONABLEMENTE CORRECTOS Y SON RESPONSABILIDAD DEL EMISOR

La información consignada en este reporte es responsabilidad de la Unidad Ejecutora de Gasto, de conformidad a los Artículos 51, 154 y 155 de la Ley de Austeridad, Transparencia en Remuneraciones, Prestaciones y Ejercicio de Recursos de la Ciudad de México, la que servirá de base para la integración de la Cuenta Pública 2020.

Las notas que acompañan al presente Estado Financiero son parte integral del mismo
DEFINITIVOS



ESTADOS FINANCIEROS
FIDEICOMISO DE RECUPERACION CREDITICIA DE LA CIUDAD DE MEXICO (FIDERE)
ESTADO DE CAMBIOS EN LA SITUACIÓN FINANCIERA

CONCEPTO	ORIGEN	APLICACIÓN
	DICIEMBRE 2020	DICIEMBRE 2020
ACTIVO		
Activo circulante		
Efectivo y Equivalentes	14,543,623.96	82,473.17
Derechos a Recibir Efectivo o Equivalentes		
Derechos a Recibir Bienes o Servicios		
Inventarios		
Almacenes		
Estimación por Pérdida o Deterioro de Activos Circulantes		3,160.32
Otros Activos Circulantes		
Activo No Circulante		
Inversiones Financieras a Largo Plazo		
Derechos a Recibir Efectivo o Equivalentes a Largo Plazo	124,353.45	
Bienes Inmuebles, Infraestructura y Construcciones en Proceso		5,582,435.21
Bienes Muebles		
Activos Intangibles	1,354,355.03	
Depreciación, Deterioro y Amortización Acumulada de Bienes		65,376.17
Activos Diferidos		775,190.28
Estimación por Pérdida o Deterioro de Activos no Circulantes		
Otros Activos no Circulantes		124,353.45
PASIVO		
Pasivo Circulante		
Cuentas por Pagar a Corto Plazo		
Documentos por Pagar a Corto Plazo	129,080.30	
Porción a Corto Plazo de la Deuda Pública a Largo Plazo		17,295,882.27
Títulos y Valores a Corto Plazo		
Pasivos Diferidos a Corto Plazo		
Fondos y Bienes de Terceros en Garantía y/o Administración a Corto Plazo		
Provisiones a Corto Plazo		
Otros Pasivos a Corto Plazo		
Pasivo No Circulante		
Cuentas por Pagar a Largo Plazo		
Documentos por Pagar a Largo Plazo		
Deuda Pública a Largo Plazo	195,502.61	
Pasivos Diferidos a Largo Plazo		
Fondos y Bienes de Terceros en Garantía y/o en Administración a Largo Plazo	71,313.76	
Provisiones a Largo Plazo	1,347,760.36	
HACIENDA PÚBLICA / PATRIMONIO		
Hacienda Pública/Patrimonio Contribuido		
Aportaciones		
Donaciones de Capital		
Actualización de la Hacienda Pública/Patrimonio	4,763,863.81	
Hacienda Pública/Patrimonio Generado		
Resultados del Ejercicio (Ahorro / Desahorro)	154,493.91	
Resultados de Ejercicios Anteriores	369,629.25	
Revalúos	874,894.43	
Reservas		
Rectificaciones de Resultados de Ejercicios Anteriores		
Exceso o Insuficiencia en la Actualización de la Hacienda Pública/Patrimonio		
Resultado por Posición Monetaria		
Resultado por Tenencia de Activos no Monetarios		
Total de Activo, Pasivo Y Hacienda Pública/Patrimonio	23,928,870.87	23,928,870.87

J.U.D. DE CONTABILIDAD Y REGISTRO

LIC. JULIO CÉSAR MEJÍA ALONSO

SUBGERENTE DE FINANZAS

C.P. ENNIA SAYIL VERTIZ BOLAÑOS

GERENTE DE ADMINISTRACIÓN Y FINANZAS

LIC. SONIA ORDOÑEZ LEÓN

DIRECTORA GENERAL

LIC. CHRISTIAN LESLIE GARCÍA ROMERO

BAJO PROTESTA DE DECIR VERDAD DECLARAMOS QUE LOS ESTADOS FINANCIEROS Y SUS NOTAS, SON RAZONABLEMENTE CORRECTOS Y SON RESPONSABILIDAD DEL EMISOR
La información consignada en este reporte es responsabilidad de la Unidad Ejecutora de Gasto, de conformidad a los Artículos 51, 154 y 155 de la Ley de Austeridad, Transparencia en Remuneraciones, Prestaciones y Ejercicio de Recursos de la Ciudad de México, la que servirá de base para la integración de la Cuenta Pública 2020.

EF-08

Las notas que acompañan al presente Estado Financiero son parte integral del mismo
DEFINITIVOS



GOBIERNO DE LA
CIUDAD DE MÉXICO

FIDEICOMISO DE RECUPERACIÓN CREDITICIA DE LA
CIUDAD DE MÉXICO (FIDERE)

**Informe de Pasivos Contingentes
DICIEMBRE 2020**

De conformidad con las Reglas Específicas del Registro y Valoración del Patrimonio en el apartado de "Provisiones para demandas, juicios y contingencias", establece que: "Representa el monto de las obligaciones a cargo del ente público, originadas en circunstancias ciertas, cuya exactitud del valor depende de un hecho futuro; estas obligaciones deben ser justificables y su medición monetaria debe ser confiable". Dará origen al pasivo todo suceso del que nace una obligación de pago de tipo legal, contractual o implícita para el ente público, de forma tal que al ente público no le queda otra alternativa más realista que satisfacer el importe correspondiente.

Por lo anterior el Fideicomiso de Recuperación Crediticia de la Ciudad de México (FIDERE) no registra los juicios laborales como pasivos contingentes derivado de que la relación reconocida en cuentas de orden corresponde a estimaciones que no originan un pasivo ni una obligación de pago, precisando que estas no siempre son acordes a las que realmente generó el trabajador dentro de su relación laboral y hasta en tanto no se tenga una resolución judicial firme condenatoria para el Fideicomiso no se generará dicha obligación de pago.

El importe estimado de los Juicios Laborales al mes de diciembre de 2020 es por \$16'375,977.27 pesos.

Adicionalmente se informa que este Fideicomiso no cuenta con Proyectos de Prestación de Servicios a Largo Plazo (PPS) así como contratos multianuales

J.U.D. DE CONTABILIDAD Y REGISTRO

L.C. JULIO CÉSAR MEJÍA ALONSO

SUBGERENTE DE FINANZAS

C.P ENNIA SAYIL VERTIZ BOLAÑOS

GERENTE DE ADMINISTRACIÓN Y FINANZAS

LIC. SONIA ORDOÑEZ LEÓN

DIRECTORA GENERAL

LIC. CHRISTIAN LESLIE GARCÍA ROMERO

BAJO PROTESTA DE DECIR VERDAD DECLARAMOS QUE LOS ESTADOS FINANCIEROS Y SUS NOTAS, SON RAZONABLEMENTE CORRECTOS Y SON RESPONSABILIDAD DEL EMISOR

La información consignada en este reporte es responsabilidad de la Unidad Ejecutora de Gasto, de conformidad a los Artículos 51, 154 y 155 de la Ley de Austeridad, Transparencia en Remuneraciones, Prestaciones y Ejercicio de Recursos de la Ciudad de México, la que servirá de base para la integración de la Cuenta Pública 2020.

Las notas que acompañan al presente Estado Financiero son parte integral del mismo



ESTADOS FINANCIEROS FIDEICOMISO DE RECUPERACION CREDITICIA DE LA CIUDAD DE MEXICO (FIDERE) ESTADO ANALITICO DEL ACTIVO (CIFRAS A PESOS)					
CONCEPTO	SALDO	CARGOS	ABONOS	SALDO	DICIEMBRE 2020
	INICIAL	DEL PERIODO	DEL PERIODO	FINAL	VARIACION DEL PERIODO
ACTIVO	167,697,758.53	4,666,160,565.75	4,623,045,341.41	210,812,982.87	43,115,224.34
Activo Circulante	153,815,216.44	4,658,693,439.89	4,621,596,440.13	190,912,216.20	37,096,999.76
Efectivo y Equivalentes	151,803,105.63	4,595,707,405.05	4,558,685,413.68	188,825,097.00	37,021,991.37
Derechos a Recibir Efectivo o Equivalentes	2,453,416.97	62,970,685.24	62,911,026.45	2,513,075.76	59,658.79
Derechos a Recibir Bienes o Servicios					
Inventarios					
Almacenes					
Estimación por Pérdida o Deterioro de Activos Circulantes	-441,306.16	15,349.60		-425,956.56	15,349.60
Otros Activos Circulantes					
Activo No Circulante	13,882,542.09	7,467,125.86	1,448,901.28	19,900,766.67	6,018,224.58
Inversiones Financieras a Largo Plazo					
Derechos a Recibir Efectivo o Equivalentes a Largo Plazo	34,130,073.76	32,535.71	156,889.16	34,005,720.31	-124,353.45
Bienes Inmuebles, Infraestructura y Construcciones en Proceso	9,902,236.66	5,862,527.60		15,764,764.26	5,862,527.60
Bienes Muebles	17,378,213.11	-261,232.21	1,033,601.20	16,083,379.70	-1,294,833.41
Activos Intangibles	1,794,184.75	346,576.06		2,140,760.81	346,576.06
Depreciación, Deterioro y Amortización Acumulada de Bienes	-15,971,618.95	1,065,301.99	258,410.92	-15,164,727.88	806,891.07
Activos Diferidos					
Estimación por Pérdida o Deterioro de Activos no Circulantes	-33,350,547.24	421,416.71		-32,929,130.53	421,416.71
Otros Activos no Circulantes					

J.J.D. DE CONTABILIDAD Y REGISTRO

L.C. RAFAEL CESAR MEJIA ALONSO

SUBGERENTE DE FINANZAS

C.P. ENNA SAYEL VERTIZ SOLANO

GERENTE DE ADMINISTRACIÓN Y FINANZAS

LIC. SONIA ORDOÑEZ LEÓN

DIRECTOR GENERAL

LIC. CHRISTIAN LESLIE GARCIA ROMERO

BAJO PROTESTA DE DECIR VERDAD DECLARAMOS QUE LOS ESTADOS FINANCIEROS Y SUS NOTAS, SON RAZONABLEMENTE CORRECTOS Y SON RESPONSABILIDAD DEL EMISOR

La información consignada en este reporte es responsabilidad de la Unidad Ejecutora de Gasto, de conformidad a los Artículos 51, 154 y 155 de la Ley de Austeridad, Transparencia en Remuneraciones, Prestaciones y Ejercicio de Recursos de la Ciudad de México, la que servirá de base para la integración de la Cuenta Pública 2020.

Las notas que acompañan al presente Estado Financiero son parte integral del mismo

DEFINITIVOS



GOBIERNO DE LA CIUDAD DE MÉXICO

FIDEICOMISO DE RECUPERACION CREDITICIA DE LA CIUDAD DE MEXICO (FIDERE)
ESTADO ANALITICO DE LA DEUDA Y OTROS PASIVOS
DEL 01 DE ENERO AL 31 DE DICIEMBRE DE 2020

Denominación de las Deudas	Moneda de Contratación	Institución o País Acreedor	Saldo inicial del Periodo	Saldo Final del Periodo
DEUDA PÚBLICA				
Corto Plazo				
Deuda Interna				
Instituciones de Crédito				
Títulos y Valores				
Arrendamientos Financieros				
Deuda Externa				
Organismos Financieros Internacionales				
Deuda Bilateral				
Títulos y Valores				
Arrendamientos Financieros				
Subtotal Corto Plazo				
Largo Plazo				
Deuda Interna				
Instituciones de Crédito				
Títulos y Valores				
Arrendamientos Financieros				
Deuda Externa				
Organismos Financieros Internacionales				
Deuda Bilateral				
Títulos y Valores				
Arrendamientos Financieros				
Subtotal a Largo Plazo				
Otros Pasivos			157,187,358.75	141,635,133.51
Total Deuda y Otros Pasivos			157,187,358.75	141,635,133.51

J.U.D. DE CONTABILIDAD Y REGISTRO

SUBGERENTE DE FINANZAS

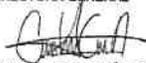
GERENTA DE ADMINISTRACIÓN Y FINANZAS

DIRECTORA GENERAL


L.C. JULIO CESAR MEJÍA ALONSO


C.P. ENNIA SAVIL VERTIZ BOLAÑOS


LIC. SONIA ORDOÑEZ LEÓN


LIC. CHRISTIAN LESLIE GARCÍA ROMERO

BAJO PROTESTA DE DECIR VERDAD DECLARAMOS QUE LOS ESTADOS FINANCIEROS Y SUS NOTAS, SON RAZONABLEMENTE CORRECTOS Y SON RESPONSABILIDAD DEL EMISOR

La información consignada en este reporte es responsabilidad de la Unidad Ejecutora de Gasto, de conformidad a los Artículos 51, 154 y 155 de la Ley de Austeridad, Transparencia en Remuneraciones, Prestaciones y Ejercicio de Recursos de la Ciudad de México, la que servirá de base para la integración de la Cuenta Pública 2020.

Las notas que acompañan al presente Estado Financiero son parte integral del mismo

DEFINITIVOS

EF-11



FIDEICOMISO DE RECUPERACIÓN CREDITICIA DE LA CIUDAD DE MEXICO (FIDERE)

NOTAS A LOS ESTADOS FINANCIEROS

A) NOTAS DE DESGLOSE

I) Notas al Estado de Situación Financiera

Activo

Efectivo y Equivalentes

Representa el monto del efectivo disponible en las diferentes cuentas bancarias administradas y propias del Fideicomiso, las inversiones están representadas por valores realizables, los que se expresan al costo de adquisición, más los intereses devengados que no exceden a su valor de mercado, en valores gubernamentales e instrumentos bancarios, los depósitos en Fondos de Terceros en Garantía y/o Administración son los recursos propiedad de terceros que se encuentran en nuestro poder, para el cumplimiento de obligaciones contractuales o legales o para su administración.

EFFECTIVO Y EQUIVALENTES		
(PESOS Y CENTAVOS)		
INTEGRACION	2020	2019
Efectivo y Equivalentes	188,825,097.00	203,368,720.96
TOTAL	188,825,097.00	203,368,720.96

Derechos a Recibir Efectivo y Equivalentes y Bienes o Servicios a Recibir

Las Comisiones generadas por la recuperación de las carteras y las cuotas de cobranza por la administración de las mismas, se registran mensualmente a su valor nominal conforme a lo establecido en los contratos de mandato o acuerdos celebrados.

Los Deudores Diversos por Cobrar a Corto plazo representan el monto de los derechos de cobro a favor del Fideicomiso, los cuales corresponden a las actividades propias de la entidad, adicional está integrada por los seguros de vida y daños de las carteras R. H. P y FONDECO los cuales serán cancelados conforme sean recuperados. Estos conceptos se encuentran reservados en su totalidad al igual que los adeudos a cargo de terceros y préstamos otorgados a corto plazo que se dan al personal del Fideicomiso los cuales corresponden a una prestación autorizada por nuestro

1
BAJO PROTESTA DE DECIR VERDAD DECLARAMOS QUE LOS ESTADOS FINANCIEROS Y SUS NOTAS, SON RAZONABLEMENTE CORRECTOS Y SON RESPONSABILIDAD DEL EMISOR
LA INFORMACIÓN CONSIGNADA EN ESTE REPORTE ES RESPONSABILIDAD DE LA UNIDAD EJECUTORA DE GASTO, DE CONFORMIDAD A LOS ARTÍCULOS 51, 154 Y 155 DE LA LEY DE AUSTERIDAD, TRANSPARENCIA EN REMUNERACIONES, PRESTACIONES Y EJERCICIO DE RECURSOS DE LA CIUDAD DE MÉXICO, LA QUE SERVIRÁ DE BASE PARA LA INTEGRACIÓN DE LA CUENTA PÚBLICA 2020.



Órgano de Gobierno, registrándose a valor nominal en la fecha en que se otorgan y son recuperados mediante descuentos vía nómina en un lapso no mayor a seis meses.

El rubro de Otros Derechos a Recibir Efectivo o Equivalentes a Corto Plazo está integrado por la cuenta del Impuesto al Valor Agregado acreditable por los gastos realizados que cumplen con los requisitos fiscales para su acreditamiento. Con la finalidad de dar cumplimiento a la obligación del Fideicomiso en materia de pagos efectuados por concepto de sueldos y salarios, la cuenta de Subsidio para el Empleo Pagado refleja los subsidios otorgados a los trabajadores el cual disminuye la obligación de pago y entero por retenciones de Impuesto Sobre la Renta a los mismos.

DERECHOS A RECIBIR EFECTIVO Y EQUIVALENTES Y BIENES O SERVICIOS A RECIBIR			
(PESOS Y CENTAVOS)			
INTEGRACION	2020	2019	
Cuentas por Cobrar a Corto Plazo	1,681,953.60	1,681,953.60	
Deudores Diversos por Cobrar a Corto Plazo	426,523.69	427,116.88	
Préstamos Otorgados a Corto Plazo	283,796.00	114,036.88	
Otros Derechos a Recibir Efectivo y equivalentes a Corto Plazo	120,802.47	207,495.23	
TOTAL	2,513,075.76	2,430,602.59	

Bienes disponibles para su Transformación o Consumo (Inventarios)

INVENTARIOS			
(PESOS Y CENTAVOS)			
INTEGRACION	2020	2019	
NO APLICA			
TOTAL	-	-	

Estimación por Pérdida o Deterioro de Activos Circulantes

La cuenta representa el monto de la estimación que se establece por contingencia, con el fin de prever las pérdidas derivadas de la incobrabilidad de los Derechos a Recibir Efectivo o Equivalentes de los deudores diversos que correspondan. Las cuentas son reservadas considerando el valor nominal con el que están registradas. La recuperación de las mismas da lugar a que se registre en forma simultánea la disminución de esta estimación y el reconocimiento del ingreso en los resultados del ejercicio.

2

BAJO PROTESTA DE DECIR VERDAD DECLARAMOS QUE LOS ESTADOS FINANCIEROS Y SUS NOTAS, SON RAZONABLEMENTE CORRECTOS Y SON RESPONSABILIDAD DEL EMISOR
LA INFORMACIÓN CONSIGNADA EN ESTE REPORTE ES RESPONSABILIDAD DE LA UNIDAD EJECUTORA DE GASTO, DE CONFORMIDAD A LOS ARTÍCULOS 51, 154 Y 155 DE LA LEY DE AUSTERIDAD, TRANSPARENCIA EN REMUNERACIONES, PRESTACIONES Y EJERCICIO DE RECURSOS DE LA CIUDAD DE MÉXICO, LA QUE SERVIRÁ DE BASE PARA LA INTEGRACIÓN DE LA CUENTA PÚBLICA 2020.



ESTIMACION POR PERDIDA O DETERIORO DE ACTIVOS CIRCULANTES

(PESOS Y CENTAVOS)

INTEGRACION	2020	2019
Estimación de cuentas incobrables de Documentos por Cobrar a Corto Plazo	- 425,956.56 -	429,116.88
TOTAL	- 425,956.56 -	429,116.88

Inversiones Financieras

INVERSIONES FINANCIERAS

(PESOS Y CENTAVOS)

INTEGRACION	2020	2019
NO APLICA		
TOTAL	-	-

Derechos a Recibir Efectivo o Equivalentes a Largo Plazo

El Fideicomiso cuenta con carteras propias como PROGRAMA SUELO- FICAPRO-FIDERE, PROGRAMA R.H.P. ARENAL Y SUELO, FONDECO MYPES LOCALES, FOCOMI MYPES, FONDECO EMPRESARIAL (FIDECA) que se registran al valor nominal de la fecha en que se otorgaron los créditos, se adquirió la cartera o se recibió la cesión de los derechos de cobro de las carteras, las cuales se encuentran reservadas en su totalidad.

Igualmente se encuentran en este rubro los documentos por cobrar vía judicial de las carteras bancarias Banamex y Banorte, así como las comisiones pendientes de Banamex.

DERECHOS A RECIBIR EFECTIVO O EQUIVALENTES A LARGO PLAZO

(PESOS Y CENTAVOS)

INTEGRACION	2020	2019
Documentos por Cobrar a Largo Plazo	34,005,720.31	34,130,073.76
TOTAL	34,005,720.31	34,130,073.76

3

BAJO PROTESTA DE DECIR VERDAD DECLARAMOS QUE LOS ESTADOS FINANCIEROS Y SUS NOTAS, SON RAZONABLEMENTE CORRECTOS Y SON RESPONSABILIDAD DEL EMISOR
LA INFORMACIÓN CONSIGNADA EN ESTE REPORTE ES RESPONSABILIDAD DE LA UNIDAD EJECUTORA DE GASTO, DE CONFORMIDAD A LOS ARTÍCULOS 51, 154 Y 155 DE LA LEY DE AUSTERIDAD, TRANSPARENCIA EN REMUNERACIONES, PRESTACIONES Y EJERCICIO DE RECURSOS DE LA CIUDAD DE MÉXICO, LA QUE SERVIRÁ DE BASE PARA LA INTEGRACIÓN DE LA CUENTA PÚBLICA 2020.

SECTOR PARAESTATAL
DICIEMBRE 2020
DEFINITIVOS



Bienes Muebles, Inmuebles e Intangibles

Bienes Inmuebles

El Fideicomiso cuenta desde el ejercicio de 1999 con un terreno ubicado en la Calle de Marte S/N Colonia. Buenavista C.P. 06350, el cual se encuentra al corriente de las contribuciones que le corresponden.

Adicionalmente cuenta con un inmueble reconocido en el patrimonio en marzo de 2014 ubicado en la Calle de Estrella Número 171, Edificio “F”, Departamento 201 Acceso “C”, del conjunto Habitacional “Guerrero II” Colonia Guerrero Alcaldía Cuauhtémoc.

Así mismo en el mes de diciembre de 2017 se incluyó en los registros contables la Accesoría “A” de la Calle Regina Número 70 de la Colonia Centro, Alcaldía Cuauhtémoc. Conforme al valor indicado por la Subtesorería de Catastro y padrón Territorial.

En el mes de octubre se informó mediante oficio SAF/TCDMX/SCPT/DPCC/4455/2020 se proporcionó a este Fideicomiso el informe general del inmueble denominado “Predio Dos Remanente 1” ubicado en la Colonia Guerrero, Alcaldía Cuauhtémoc el cual se reconoció en los registros contables en el presente mes de octubre 2020. Cabe señalar que el reconocimiento del inmueble se realizó de acuerdo a la boleta predial proporcionada por la Subtesorería de Catastro y Padrón Territorial.

Es importante mencionar que el Fideicomiso está llevando a cabo todos y cada uno de los trámites con las autoridades competentes para regularizar la situación administrativa, para el cumplimiento de las contribuciones que corresponden a los inmuebles registrados en el Patrimonio.

Bienes Muebles, Intangibles y su Depreciación

Los bienes muebles se registran a su costo de adquisición o valor de donación asentado en los contratos o actas respectivas.

En el mes de enero del 2013 se realizaron las reclasificaciones correspondientes de acuerdo a lo establecido en la Ley de Contabilidad Gubernamental y el “Aviso por el que se dan a conocer las Modificaciones y Actualización del Catálogo de Bienes Muebles y Servicios del Distrito Federal (ahora Ciudad de México), (CABMSDF)”.

Con fecha 17 de julio de 2017 se registraron bajas de software según acta número PFRC/GAF/003/2017 notificadas mediante oficio JA/0576/2017 por un importe de 69,553.00, así



como bajas de muebles de oficina y estantería por 32,549.00 y otros mobiliarios y equipos de administración por 18,315.00 con acta número PFRC/GAF/001/2017 notificado mediante oficio JA/0575/2017.

Con fecha 21 de noviembre 2017 se registraron altas de diversos activos como son Muebles de oficina y estantería por 16,804.00 y Equipo de cómputo y tecnologías de la Información por 33,200.00.

En el mes de diciembre de 2017 se adquirió Equipo de Generación Eléctrica por 189,200.00, Equipo de Cómputo y Tecnologías de la Información por 329,264.00 y Software por 226,115.00. En el mes de septiembre de 2018 se dieron de baja mediante acta número 1.36 y oficios JA/0766/2018, GAF/001/2018 y GAF/0204/2018 Mobiliario y Equipo de Administración por 817,133.67 y Maquinaria, Otros Equipos y Herramientas por 1,500.00.

En el mes de septiembre de 2018, se adquirieron 20 licencias de Microsoft por un total de 158,400.00 pesos.

En el mes de octubre de 2018 se adquirió equipo de Cómputo por 403,731.50 y Software por 24,907.00 pesos.

En el mes de diciembre 2018 se adquirió Software por 103,241.00 pesos,

En el mes de febrero de 2019 y mediante el acta administrativa número 1.35 se dieron de baja un total de 23 activos correspondientes al rubro de Equipos de Cómputo y Tecnologías de la Información con un valor de 334,311.05 pesos.

En el mes de abril de 2019, el Instituto de Vivienda del Distrito Federal (hoy Ciudad de México) transfirió al Fideicomiso dieciocho bienes pertenecientes al rubro de Muebles de Oficina y Estantería, mediante acta de transferencia número TRANSF/1/2019, con un valor total de 17,489.97 pesos, los cuales se integraron al padrón de bienes instrumentales del Fideicomiso, respetando el valor enunciado en el acta para efectos de su depreciación y revaluación, de acuerdo con las Reglas de Registro y Valoración del Patrimonio Elementos Generales.

Mediante Acta administrativa con folio número 1.52/4 de fecha 27 de junio de 2019 se dieron de baja 96 bienes correspondientes al rubro de Mobiliario de Oficina y Estantería por un total de 56,455.13 pesos, adicionalmente 6 bienes pertenecientes al rubro de Otro Mobiliario y Equipo de Administración por un total de 203.52 pesos.

En el mes de septiembre de 2019 se adquirieron 100 sillas correspondientes al rubro de Muebles de Oficina y Estantería con un valor de 25,860.00 pesos, el día 10 de septiembre se adquirió una



cámara digital con valor de 2,280.00 pesos, asimismo se adquirió una tablet y una impresora, pertenecientes al rubro de Equipo de Cómputo y Tecnologías de la Información, con un valor de 4,150.00 y 31,900.00 pesos respectivamente.

En el mes de noviembre de 2019 se adquirieron 2 grabadoras de voz con costo de 2,099.00 pesos cada una, un reloj checador de control de asistencia con un costo de 8,199.00 pesos. El día 21 se adquirieron 15 computadoras de escritorio con un valor de 10,550.00 pesos cada una, los cuales se registraron en los rubros correspondientes.

En el mes de diciembre se adquirieron 5 computadoras de alto rendimiento con valor de 26,000.00 pesos cada una, 2 workstation móviles de 38,000.00 pesos cada una, un servidor de 169,025.00 pesos y una unidad de almacenamiento de 93,060.00 pesos correspondientes al rubro de Equipo de Cómputo y Tecnologías de la Información.

Con fecha 17 de diciembre y mediante acta administrativa con folio número 1.40/27 se dan de baja 54 bienes muebles correspondientes al rubro Muebles de Oficina y Estantería con un valor de 32,123.13 pesos.

Con fecha 01 de octubre del presente, mediante acta administrativa con folio número 2.50/51. Se dan de baja 29 activos pertenecientes al rubro de Equipo de Cómputo y Tecnologías de la Información, con un valor histórico de 737,182.72 pesos. 01 activo correspondiente al rubro de Equipos y Aparatos Audiovisuales con un valor en libros de 4,713.85 pesos y 102 activos pertenecientes al rubro de Equipos de Comunicación y Telecomunicación con un valor de 291,704.63 pesos.

Activos Intangibles

Representa el monto de derechos por el uso de activos de propiedad industrial, comercial, intelectual y otros., estos activos deben evaluarse igual que los activos fijos, e igualmente su reconocimiento sólo puede darse por operaciones y transacciones con terceros.

En el mes de diciembre de 2019 se adquirieron 35 licencias con un valor total de 230,450.00 pesos, las cuales se registraron en el rubro de Software.



Depreciación, Deterioro y Amortización Acumulada de Bienes

Representa el monto de las depreciaciones, deterioro y amortizaciones de Bienes Muebles e Intangibles, de acuerdo a los lineamientos que emite el CONAC. Integra los montos acumulados de ejercicios fiscales anteriores.

La depreciación es el importe del costo de adquisición del activo depreciable, menos su valor de deshecho, entre los años correspondientes a su vida útil o su vida económica; con ello, se tiene un costo que se deberá registrar en el estado de actividades (en el rubro de gastos y otras pérdidas), con el objetivo de conocer el gasto patrimonial, por el servicio que está dando el activo, lo cual redundará en una estimación adecuada del costo de operación.

En el mes de febrero 2017 se inició la amortización de los activos intangibles, incluyendo en el mismo la amortización del mes de enero 2017 de acuerdo a la estimación de su vida útil.

Revaluación de Bienes

En el mes de julio de 2017 se revalúan los activos intangibles a pesos de diciembre de 2016 y en el mes de diciembre de 2017 se revalúan los bienes muebles incluyendo el software quedando todos revaluados a pesos de diciembre de 2017.

En el mes de diciembre de 2018 se llevó a cabo la revaluación de los bienes muebles e inmuebles actualizando su valor a pesos de diciembre de 2018. Cabe señalar que el 24 de agosto de 2018, el INEGI difundió en el Diario Oficial de la Federación la metodología donde adopta como nueva base la segunda quincena de julio de 2018 = 100. Siendo el 10 de septiembre de 2018 cuando el INEGI dio a conocer el INPC correspondiente a julio 2018 con la nueva base. Es por ello que para efectos de la revaluación que se realiza en diciembre de 2018, se toma en cuenta los nuevos índices con la base anteriormente mencionada.

En diciembre de 2019 se revaluaron los bienes muebles e inmuebles propiedad del Fideicomiso en apego a la Norma para el Reconocimiento de los Efectos de la Inflación en las Entidades de la Administración Pública Paraestatal del Distrito Federal, (ahora Ciudad de México), reconociendo los efectos inflacionarios en el valor de los activos fijos al 31 de diciembre y registrando los cambios de valor en las cuentas respectivas de Hacienda Pública/Patrimonio.

La revaluación correspondiente al ejercicio 2020, se realizó conforme al Índice Nacional de Precios publicado el 10 de enero de 2021, el cual corresponde al índice de diciembre de 2020 reconociendo así, los efectos de la inflación en los activos del Fideicomiso, en apego a la Normatividad Contable de la Administración Pública del Distrito Federal, ahora, Ciudad de México.



BIENES MUEBLES, INMUEBLES E INTANGIBLES			
(PESOS Y CENTAVOS)			
INTEGRACION	2020	2019	
Bienes Inmuebles, Infraestructura y Construcciones en Proceso	15,764,764.26	10,182,329.05	
Bienes Muebles	16,083,379.70	17,437,734.73	
Activos Intangibles	2,140,760.81	2,075,384.64	
Depreciación, Deterioro y Amortización Acumulada de Bienes	- 15,164,727.88	- 15,939,918.16	
TOTAL	18,824,176.89	13,755,530.26	

Activos Diferidos

Representa el monto de otros bienes y derechos a favor del ente público, cuyo beneficio se recibirá en un periodo no mayor a doce meses, depósito que se encuentra a disposición de la Dirección de Consignaciones Civiles del Tribunal Superior de Justicia de la Ciudad de México.

Con oficio GALJ/343/2017 de fecha 06 de julio de 2017 la Gerencia de asuntos legales y jurídicos informa que fue presentado ante la Dirección de Consignaciones Civiles del Tribunal Superior de Justicia de la CDMX billete número V 860419 por la cantidad de 18,669.27 pesos expedido por la institución bancaria BANSEFI para que sea entregado al C. Miguel Iván Burgos Saucedo en atención a lo solicitado por la Gerencia de Recuperación de Créditos en oficio diverso GRC/1893/2017.

Mediante oficio número 217001426 de fecha 23 de noviembre de 2017 se realiza la entrega del billete de depósito número V860419 con la debida orden de pago a favor del C. Miguel Iván Burgos Saucedo.

Estimación por Pérdida o Deterioro de Activos No Circulantes

Las cuentas por cobrar que tienen dificultad para su recuperación son reservadas considerando el valor nominal con el que están registradas. La recuperación de las cuentas de cobro dudoso da lugar a que se registre en forma simultánea la disminución de esta estimación y el reconocimiento del ingreso en los resultados del ejercicio.

ESTIMACION POR PÉRDIDA O DETERIORO DE ACTIVOS NO CIRCULANTES			
(PESOS Y CENTAVOS)			
INTEGRACION	2020	2019	
Estimación por Pérdida de Cuentas Incobrables de Documentos por Cobrar a Largo Plazo	- 32,929,130.53	- 33,053,483.98	
TOTAL	- 32,929,130.53	- 33,053,483.98	

8
BAJO PROTESTA DE DECIR VERDAD DECLARAMOS QUE LOS ESTADOS FINANCIEROS Y SUS NOTAS, SON RAZONABLEMENTE CORRECTOS Y SON RESPONSABILIDAD DEL EMISOR
LA INFORMACIÓN CONSIGNADA EN ESTE REPORTE ES RESPONSABILIDAD DE LA UNIDAD EJECUTORA DE GASTO, DE CONFORMIDAD A LOS ARTÍCULOS 51, 154 Y 155 DE LA LEY DE AJUSTERIDAD, TRANSPARENCIA EN REMUNERACIONES, PRESTACIONES Y EJERCICIO DE RECURSOS DE LA CIUDAD DE MÉXICO, LA QUE SERVIRÁ DE BASE PARA LA INTEGRACIÓN DE LA CUENTA PÚBLICA 2020.

SECTOR PARAESTATAL
DICIEMBRE 2020
DEFINITIVOS



Pasivo

Cuentas por Pagar a Corto Plazo

Este rubro se integra de partidas pendientes de entregar por servicios personales, liquidaciones y finiquitos al personal, proveedores pendientes de pago y contribuciones e impuestos por pagar, así como saldos a favor de acreditados, programa beneficios y diversos.

Cuentas por Pagar a Corto Plazo		
(PESOS Y CENTAVOS)		
INTEGRACION	2020	2019
Servicios Personales por pagar a Corto Plazo	1,582,833.96	1,719,760.94
Proveedores por pagar a Corto Plazo	1,548,824.70	1,502,651.46
Retenciones y Contribuciones por pagar a Corto	3,948,590.55	3,737,491.64
Otras cuentas por Pagar a Corto Plazo	3,554,855.16	3,546,120.03
TOTAL	10,635,104.37	10,506,024.07

Documentos por Pagar a Corto Plazo

Al cierre del mes representa la recuperación de la cartera propiedad de terceros pendientes de entregar.

DOCUMENTOS POR PAGAR A CORTO PLAZO		
(PESOS Y CENTAVOS)		
INTEGRACION	2020	2019
Otros Documentos por Pagar a Corto Plazo	94,277,671.06	111,573,553.33
TOTAL	94,277,671.06	111,573,553.33

Documentos por Pagar a Largo Plazo

Conforme a los acuerdos tomados por los Comités Técnicos tanto del INVI como del Fideicomiso, las actividades del programa de ahorro para la vivienda a partir de 2003 se llevan a cabo en el INVI. Los saldos que se muestran al cierre del mes representan los ahorros que están pendientes de entregar.



DOCUMENTOS POR PAGAR A LARGO PLAZO		
(PESOS Y CENTAVOS)		
INTEGRACION	2020	2019
Otros Documentos por Pagar a Largo Plazo	4,028,738.24	3,833,235.63
TOTAL	4,028,738.24	3,833,235.63

Pasivos Diferidos a Largo Plazo

Otros Pasivos Diferidos a Largo Plazo

Esta cuenta representa el saldo de las obligaciones laborales derivadas de los beneficios por terminación laboral y retiro, generados por concepto de prima de antigüedad e Indemnización legal establecidos en los Arts. 50 y 162 y de la Ley Federal de Trabajo, generados por el personal del Fideicomiso (pasivo contingente).

El Fideicomiso cuenta en sus registros contables con una Reserva de Prima de Antigüedad para cubrir las obligaciones que a ella se refiere, así como una reserva al retiro laboral.

La reserva se encuentra conforme a lo establecido en los Lineamientos Contables a los que el Fideicomiso es sujeto, específicamente la Normatividad Contable de la Administración Pública del Distrito Federal (ahora Ciudad de México) en el punto IV.2 Norma para el reconocimiento de obligaciones laborales al retiro de los trabajadores en las entidades de la Administración Pública del Distrito Federal (ahora Ciudad de México) que a la letra dice: “En cuanto a la cuantificación y registro del monto de estos pasivos y la presentación en notas en los estados financieros de las reglas del reconocimiento y revelación, se aplicarán siempre y cuando, no implique la determinación de un resultado negativo del ejercicio.”

En el ejercicio 2018 se registró el resultado emitido por el estudio de la valuación actuarial correspondiente a ese ejercicio con cargo a los resultados a efectos de llevar el adecuado control de las provisiones por concepto de prima de antigüedad e indemnización legal conforme a la normatividad aplicable.



Crterios adicionales de los pasivos

Independientemente de que las reglas específicas pudieran determinar algún otro valor específico para algún pasivo en particular, en esta norma se pretende definir los valores que en general deben tener los pasivos, según las características que tiene cada una de sus clasificaciones

Obligaciones Laborales

Un ente público debe reconocer un pasivo o una estimación por beneficios a los empleados si se reúnen la totalidad de los siguientes criterios:

1. Existe una obligación presente, legal o asumida, de efectuar pagos por beneficios a los empleados, en el futuro, como consecuencia de sucesos ocurridos en el pasado.
2. La obligación del ente público con los empleados es atribuible a servicios ya prestados y, por ende, estos derechos están devengados;
3. Es probable el pago de los beneficios; y
4. El monto de los beneficios puede ser cuantificado de manera confiable.

PASIVOS DIFERIDOS A LARGO PLAZO		
(PESOS Y CENTAVOS)		
INTEGRACION	2020	2019
Otros Pasivos Diferidos a Largo Plazo	2,575,975.67	2,504,661.91
TOTAL	2,575,975.67	2,504,661.91

Fondos y Bienes de Terceros en Garantía y/o Administración a Largo Plazo

Fondos en Administración a Largo Plazo

La cuenta representa, la utilización del fondo colateral de la Cartera Banamex y Banorte (BANCRECER) por los programas de beneficios del Programa FOVI-DDF con recursos de aportaciones del Gobierno del Distrito Federal. (ahora Ciudad de México).



FONDOS Y BIENES DE TERCEROS EN GARANTÍA Y/O ADMINISTRACIÓN A LARGO PLAZO		
(PESOS Y CENTAVOS)		
INTEGRACION	2020	2019
Fondos en Administración a Largo Plazo	30,117,644.17	28,769,883.81
TOTAL	30,117,644.17	28,769,883.81

Las aportaciones que el Fideicomiso recibía del Gobierno de la Ciudad de México a partir del 2006 fueron para fortalecimiento del Fondo Colateral de Garantía, para dar cabal atención al Convenio de colaboración para apoyar a los acreditados finales del programa FOVI - DDF (Banamex y Banorte), firmado el día 27 de noviembre de 2006, entre la Sociedad Hipotecaria Federal, S.N.C. y el Gobierno del Distrito Federal (ahora Ciudad de México), siendo el Fideicomiso sólo un intermediario.

Este rubro se disminuye con los deudores a Largo Plazo para efectos de presentación en el Estado de Situación Financiera derivado al manejo del programa y para ser consistentes en la presentación de ejercicios anteriores.

Durante este periodo no han sido asignados recursos al Fideicomiso para este fin.

II) Notas al Estado de Actividades

Ingresos de Gestión

El Estado de actividades acumulado correspondiente al periodo, refleja un superávit de operación por 524,123.16 pesos, derivado de la operación propia del Fideicomiso.,

El principal ingreso corresponde a la Venta de Servicios, el cual está conformado por las comisiones, cuotas de cobranza y otros ingresos por recuperación de carteras propiedad del Fideicomiso, seguros y diversos, por depuraciones y recuperación de gastos.

INGRESOS DE GESTIÓN		
(PESOS Y CENTAVOS)		
INTEGRACION	2020	2019
Ingresos por Venta de Bienes y Prestación de Servicios	48,166,075.12	46,670,554.72
TOTAL	48,166,075.12	46,670,554.72



Participaciones, Aportaciones, Convenios, Incentivos derivados de la Colaboración Fiscal, Fondos Distintos de Aportaciones, Transferencias, Asignaciones, Subsidios y Subvenciones y Pensiones y Jubilaciones

PARTICIPACIONES, APORTACIONES, TRASFERENCIAS, ASIGNACIONES, (PESOS Y CENTAVOS)		
INTEGRACION	2020	2019
Transferencias, Asignaciones, Subsidios y Subvenciones, y Pensiones y Jubilaciones	2,600,000.00	5,423,885.00
TOTAL	2,600,000.00	5,423,885.00

Otros Ingresos y Beneficios.

En este rubro se registran los rendimientos generados por la inversión de la recuperación de créditos y la capitalización de los rendimientos.

OTROS INGRESOS Y BENEFICIOS (PESOS Y CENTAVOS)		
INTEGRACION	2020	2019
Intereses Generados de Valores, Créditos, Bonos y Otros	8,703,431.61	8,161,659.00
TOTAL	8,703,431.61	8,161,659.00

Gastos y Otras Pérdidas:

Los Gastos de Operación están representados principalmente por los Sueldos del personal Técnico Operativo y Estructura, Gratificación de fin de año, Vales de despensa, Otros impuestos derivados de una relación laboral, Asignación de Requerimiento cargo de Servidores Públicos, Servicios Financieros y Comerciales; además de Contribuciones Locales (Impuesto Sobre Nóminas) a cargo del Fideicomiso entre otros.



GASTOS Y OTRAS PERDIDAS

INTEGRACION	2020	2019
Servicios Personales	46,845,529.74	45,425,286.17
Materiales y Suministros	559,470.74	1,444,078.95
Servicios Generales	10,970,253.99	12,374,276.77
TOTAL	58,375,254.47	59,243,641.89

Otros Gastos y Pérdidas Extraordinarias

Comprende los gastos de operación por Estimaciones, Depreciaciones, Deterioros, Obsolescencias y Amortizaciones, así como las provisiones de pasivos, y otros gastos varios que no están contabilizadas en los rubros anteriores.

OTROS GASTOS Y PÉRDIDAS EXTRAORDINARIAS

INTEGRACION	2020	2019
Estimaciones, Depreciaciones, Deterioros, Obsolescencias y Amortizaciones	570,111.61	619,850.23
Amortización	-	18,016.07
Disminución de Bienes por Pérdida, Obsolescencia	-	4,642.82
Otros Gastos	17.49	318.46
TOTAL	570,129.10	642,827.58

III) Notas al estado de Variación en la Hacienda Pública

Representa las aportaciones con fines permanentes que incrementan la Hacienda Pública/ Patrimonio del Fideicomiso en efectivo o en especie por 21,841,628.32, el cual está integrado por aportaciones 7,203,200.30, Adquisición de la Cartera R.H.P. 2,546,168.03, Terrenos y Viviendas Sector Paraestatal 10,105,780.66 en este rubro se actualizó el valor catastral conforme avalúos y a lo emitido en la boleta predial por la Secretaria de Administración y Finanzas, Donaciones de activo fijo 1,039,089.00, Utilidad en venta de terreno 947,390.33.

14

BAJO PROTESTA DE DECIR VERDAD DECLARAMOS QUE LOS ESTADOS FINANCIEROS Y SUS NOTAS, SON RAZONABLEMENTE CORRECTOS Y SON RESPONSABLES DEL EMISOR
LA INFORMACIÓN CONSIGNADA EN ESTE REPORTE ES RESPONSABILIDAD DE LA UNIDAD EJECUTORA DE GASTO, DE CONFORMIDAD A LOS ARTÍCULOS 51, 154 Y 155 DE LA LEY DE AUSTERIDAD, TRANSPARENCIA EN REMUNERACIONES, PRESTACIONES Y EJERCICIO DE RECURSOS DE LA CIUDAD DE MEXICO, LA QUE SERVIRÁ DE BASE PARA LA INTEGRACIÓN DE LA CUENTA PÚBLICA 2020.

SECTOR PARAESTATAL
DICIEMBRE 2020
DEFINITIVOS



HACIENDA PUBLICA/PATRIMONIO GENERADO

Representa la acumulación de remanentes de la gestión de ejercicios anteriores por 40,700,037.53 y un superávit del mes en operación por un importe de 524,123.16 pesos.

IV) Notas al Estado de Flujos de Efectivo

Efectivo y equivalentes

El análisis de los saldos inicial y final que figuran en la última parte del Estado de Flujo de Efectivo en la cuenta de efectivo y equivalentes es como sigue:

EFECTIVO Y EQUIVALENTES (PESOS Y CENTAVOS)		
INTEGRACION	2020	2019
Efectivo en Bancos- Tesoreria	-	-
Efectivo en Bancos - Dependencias	6,348,557.10	15,318,603.14
Inversiones Temporales (Hasta 3 Meses)	152,467,874.23	159,381,957.79
Fondos con Afectación Especifica	-	-
Depósitos de Fondos de Terceros y Otros	30,008,665.67	28,668,160.03
TOTAL	188,825,097.00	203,368,720.96

Los flujos de efectivo de actividades de inversión están representados, por las variaciones entre el valor de los activos entre el ejercicio actual y el anterior, las bajas de equipo de cómputo y tecnologías de la información que se llevaron a cabo, así como las variaciones en la depreciación acumulada de bienes y depreciación del periodo. Los flujos de efectivo de actividades de financiamiento corresponden al aumento de pasivos y disminuciones de activo lo que genera un origen, así como aumentos de activos financieros y disminución de otros pasivos que generan una aplicación.



V) Conciliación de los Flujos de Efectivo Netos

A continuación se presenta un ejemplo de la elaboración de la conciliación de los Flujos de Efectivo Netos de las Actividades de Operación y la cuenta de Ahorro/Desahorro antes de Rubros Extraordinarios:

CONCILIACION DE FLUJOS DE EFECTIVO NETOS		
(PESOS Y CENTAVOS)		
	2020	2019
Ahorro / Desahorro antes de Rubros Extraordinarios	1,094,252.26	1,012,456.83
Movimientos de Partidas o Rubros que no afectan al Efectivo		-
Depreciación	- 570,111.61 -	642,509.12
Amortización		
Incremento en las Provisiones	1,743,657.03	3,662,035.22
Incremento en inversiones producido por Revaluación	5,638,758.24	307,989.39
Ganancia /Pérdida en venta de Propiedad, Planta y Equipo		
Incrementos en Cuentas por Cobrar	- 124,353.45 -	295,058.80
Partidas Extraordinarias	- 22,325,826.43	12,154,362.21
TOTAL	- 14,543,623.96	16,199,275.73



VI) Conciliación entre los Ingresos Presupuestarios y Contables, así como entre los Egresos Presupuestarios y los Gastos Contables

La conciliación se presentará atendiendo a lo dispuesto por la Acuerdo por el que se emite el formato de conciliación entre los ingresos presupuestarios y contables, así como entre los egresos presupuestarios y los gastos contables.

FIDEICOMISO DE RECUPERACIÓN CREDITICIA DE LA CIUDAD DE MÉXICO (FIDERE)
CONCILIACIÓN ENTRE LOS EGRESOS PRESUPUESTARIOS Y LOS GASTOS CONTABLES
CORRESPONDIENTE DEL 1 AL 31 DE DICIEMBRE DE 2020

1. TOTAL DE EGRESOS PRESUPUESTARIOS	\$ 58,438,608.63
--	-------------------------

2. MENOS EGRESOS PRESUPUESTARIOS NO CONTABLES	\$ -
--	-------------

Mobiliario y equipo de administración	\$ -
Mobiliario y equipo educacional y recreativo	\$ -
Equipo e instrumental médico y de laboratorio	\$ -
Vehículos y equipo de transporte	\$ -
Equipo de defensa y seguridad	\$ -
Maquinaria, otros equipos y herramientas	\$ -
Activos biológicos	\$ -
Bienes inmuebles	\$ -
Activos intangibles	\$ -
Obra pública en bienes propios	\$ -
Acciones y participaciones de capital	\$ -
Compra de títulos y valores	\$ -
Inversiones en fideicomisos, mandatos y otros análogos	\$ -
Provisiones para contingencias y otras erogaciones especiales	\$ -
Amortización de la deuda pública	\$ -
Adeudos de ejercicios fiscales anteriores (ADEFAS)	\$ -
Otros egresos presupuestales no contables	\$ -

3. MAS GASTOS CONTABLES NO PRESUPUESTALES	\$ 506,774.94
--	----------------------

Estimaciones, depreciaciones, deterioros, obsolescencia y amortizaciones	\$ 570,111.61
Provisiones	-\$ 139,422.22
Disminución de inventarios	\$ -
Aumento por insuficiencia de estimaciones por pérdida o deterioro u obsolescencia	\$ -
Aumento por insuficiencia de provisiones	\$ -
Otros gastos	\$ -
Otros gastos contables no presupuestales	\$ 76,085.55

4. TOTAL DE GASTO CONTABLE (4 = 1 - 2 + 3)	\$ 58,945,383.57
---	-------------------------

17

BAJO PROTESTA DE DECIR VERDAD DECLARAMOS QUE LOS ESTADOS FINANCIEROS Y SUS NOTAS, SON RAZONABLEMENTE CORRECTOS Y SON RESPONSABILIDAD DEL EMISOR
LA INFORMACIÓN CONSIGNADA EN ESTE REPORTE ES RESPONSABILIDAD DE LA UNIDAD EJECUTORA DE GASTO, DE CONFORMIDAD A LOS ARTÍCULOS 51, 154 Y 155 DE LA LEY DE AUSTERIDAD, TRANSPARENCIA EN REMUNERACIONES, PRESTACIONES Y EJERCICIO DE RECURSOS DE LA CIUDAD DE MÉXICO, LA QUE SERVIRÁ DE BASE PARA LA INTEGRACIÓN DE LA CUENTA PÚBLICA 2020.



FIDEICOMISO DE RECUPERACIÓN CREDITICIA DE LA CIUDAD DE MÉXICO (FIDERE) CONCILIACIÓN ENTRE LOS INGRESOS PRESUPUESTARIOS Y CONTABLES CORRESPONDIENTE DEL 1 AL 31 DE DICIEMBRE DE 2020		
1. INGRESOS PRESUPUESTARIOS		\$ 59,469,506.73
2. MAS INGRESOS CONTABLES NO PRESUPUESTARIOS		\$ -
Incremento por variación de inventarios	\$ -	
Disminución del exceso de estimaciones por pérdida, deterioro u obsolescencia	\$ -	
Disminución del exceso de provisiones	\$ -	
Otros ingresos y beneficios varios	\$ -	
Otros ingresos contables no presupuestarios	\$ -	
3. MENOS INGRESOS PRESUPUESTARIOS NO CONTABLES		\$ 10,762,878.68
Productos de capital	\$ -	
Aprovechamiento de capital	\$ -	
Ingresos derivados de financiamiento	\$ -	
Otros ingresos presupuestarios no contables	\$ 10,762,878.68	
4. INGRESOS CONTABLES (4 = 1 + 2 - 3)		\$ 48,706,628.05

B) NOTAS DE MEMORIA (CUENTAS DE ORDEN)

Las cuentas de orden se utilizan para registrar movimientos de valores que no afecten o modifiquen el balance del ente, sin embargo, su incorporación en libros es necesaria con fines de recordatorio contable, de control y en general sobre los aspectos administrativos, o bien para consignar sus derechos o responsabilidades contingentes que puedan o no presentarse en el futuro.

Las cuentas que se manejan para efectos de este rubro son las siguientes:

Cuentas de Orden Contables y Presupuestarias.

Registran eventos que si bien no representan hechos económicos – financieros que alteren el patrimonio y por lo tanto los resultados del Fideicomiso, informan sobre circunstancias contingentes o eventuales de importancia respecto de este, que en determinadas condiciones pueden producir efectos patrimoniales en el mismo.

Las cuentas de orden contables señaladas por el CONAC, son las mínimas necesarias y establece que se podrán aperturar otras, de acuerdo con las necesidades de las entidades. El Fideicomiso tiene los siguientes rubros en cuentas de orden contables:

Contables:

Juicios



Carteras
Controles diversos
Fondo de ahorro

Respecto de la revelación de las cifras que guardan los juicios laborales en contra del Fidere, se informa que se han actualizado a partir del mes de febrero de 2019 conforme a oficio GAJ/147/2019, en el que se manifiesta que la Gerencia de Asuntos Jurídicos realizó la modificación de las cantidades que se plasman en el reporte de estado de juicios laborales, además se aclara que los juicios en etapa de instrucción (proceso) no sufrirán modificación substancial hasta en tanto no se dicte laudo por la autoridad competente.

De conformidad con el Artículo 166 de la Ley de Austeridad, Transparencia en Remuneraciones, Prestaciones y Ejercicio de Recursos de la Ciudad de México se establece que la información financiera debe entregarse dentro de los primeros diez días del mes inmediato posterior. Derivado de ello, se informa que los saldos de las cuentas de Control de Carteras contiene información al mes inmediato anterior.

Las cuentas de orden presupuestales representan el importe de las operaciones presupuestarias que afectan la Ley de Ingresos y el Presupuesto de Egresos, de conformidad a los momentos contables establecidos por el Consejo Nacional de Armonización Contable (CONAC) y el Consejo de Armonización Contable de la Ciudad de México (CONSAC CDMX).

Presupuestarias:
Cuentas de ingresos
Cuentas de egresos

C) NOTAS DE GESTIÓN ADMINISTRATIVA

1. Introducción

Los presentes Estados Financieros están elaborados de conformidad con lo establecido en la Ley General de Contabilidad Gubernamental (Ley de Contabilidad) y los lineamientos emitidos por el Consejo Nacional de Armonización Contable (CONAC), y Consejo de Armonización Contable de la Ciudad de México (CONSAC CDMX) en su calidad de órgano coordinador para la armonización de la contabilidad gubernamental y de acuerdo a la Normatividad Contable de la Administración Pública del Distrito Federal (hoy Ciudad de México) aplicable para el ejercicio 2020 misma que fue publicada el día 3 de Febrero de 2012. El objeto del presente documento es la revelación del contexto y de los aspectos económicos-financieros más relevantes que influyeron en las decisiones del periodo.



2. Panorama Económico y Financiero

Mediante Acuerdo número **CT-03E/02/2020** presentado en la Tercer sesión extraordinaria del Comité Técnico el 27 de abril de 2020 y con fundamento en el Artículo 42 fracción V del Decreto del Presupuesto de Egresos de la ciudad de México para el ejercicio 2020. El Gobierno de la Ciudad de México considera la reducción de las aportaciones realizadas al Fideicomiso del mes de abril y las subsecuentes del presente ejercicio por un total de 12,901,904.00 pesos.

3. Autorización e Historia

A continuación se presenta una breve reseña de los antecedentes que dieron origen a la creación de FIDERE.

Los fenómenos sísmicos ocurridos en la Ciudad de México, en el mes de septiembre de 1985, provocaron además de las pérdidas de vidas humanas, daños materiales que crearon una situación de emergencia.

El Gobierno Federal, consideró de interés público la realización de Programas de Vivienda Popular en las áreas dañadas por los sismos, con el fin de fomentar la adquisición de propiedad por los vecinos de las unidades habitacionales que requirieron regeneración o de una nueva construcción, correspondiendo a los beneficiarios la administración y mantenimiento de sus propios edificios.

Por Decreto Presidencial publicado en el Diario Oficial de la Federación el 14 de octubre de 1985, se aprobó el “Programa Emergente de Renovación Habitacional Popular del Distrito Federal”, que en su artículo 5° establece la creación del Organismo Descentralizado “Renovación Habitacional Popular”, encargado de ejecutar el Programa, que para el cumplimiento de su objetivo tuvo entre otras, las siguientes funciones:

- Promover y ejecutar por cuenta propia o de terceros, Programas de Vivienda y de fraccionamientos de interés social, para clases populares de bajos ingresos, observando lo previsto en los Programas de Desarrollo Urbano y Vivienda.
- Construir, reconstruir y conservar obras e infraestructuras de equipamientos urbanos por cuenta propia o de terceros, de conformidad con las disposiciones aplicables.
- Gestionar, obtener y otorgar créditos cumpliendo las disposiciones legales existentes, así como, promover el establecimiento de sistemas de líneas de crédito para facilitar la adquisición de viviendas a los beneficiarios, considerando su capacidad de pago.
- Celebrar toda clase de contratos, convenios y realizar los actos jurídicos necesarios para el cumplimiento de su objeto.



En instrumento jurídico se establece la existencia de una Junta de Gobierno del Organismo Renovación Habitacional Popular, entre otras por los titulares del Distrito Federal, (ahora Ciudad de México) quien la presidía y del Secretario de Desarrollo Urbano y Ecología, quien fungía como vicepresidente.

Considerando que Renovación Habitacional Popular, entraría en proceso de liquidación al concluir la ejecución del programa a su cargo, su Junta de Gobierno previó que el Fideicomiso “Programa de Remodelación Urbana de la Ciudad de México”, llevará a cabo entre otras funciones la recuperación del producto de las ventas de los inmuebles del programa, su aplicación y transferencia a los Organismos e Instituciones que han venido proporcionando el financiamiento, así como el ejercicio de las acciones y excepciones derivadas de los contratos de compra-venta, en virtud de que su objeto se encuentra relacionado con el citado programa emergente.

Para estos efectos, la Secretaría de Desarrollo Urbano y Ecología, como coordinadora de Sector y el Distrito Federal (ahora Ciudad de México) responsable del programa, a propuesta de la Junta de Gobierno de Renovación Habitacional Popular, realizaron las gestiones para obtener la autorización del Ejecutivo Federal por conducto de la extinta Secretaria de Programación y Presupuesto a fin, de modificar el contrato constitutivo del mencionado Fideicomiso y sustituir a la Institución Fiduciaria.

La extinta Secretaría de Programación y Presupuesto, mediante oficio No. 11537 del 25 de marzo de 1987, autorizó a la Secretaría de Desarrollo Urbano y Ecología y al Distrito Federal, (ahora Ciudad de México) para modificar el contrato del Fideicomiso “Programa de Remodelación Urbana de la Ciudad de México” por el Fideicomiso de Recuperación Crediticia de la Vivienda Popular y sustituir como Institución Fiduciaria al Banco Mexicano Somex, S.N.C. por Multibanco Comermex, S.N.C. (ahora Banco Scotiabank, S.A.).

Constitución.- La Entidad es un Fideicomiso público que se constituyó de acuerdo con las leyes mexicanas el 1° de junio de 1987.

Las partes integrantes del FIDERE son: Fideicomitente, el Gobierno Federal por conducto de la Secretaría de Hacienda y Crédito Público, la Fiduciaria representada por una institución bancaria y como Coordinador Sectorial el Gobierno de la Ciudad de México.

4. Organización y Objeto Social

Objeto Social y principal actividad.- Hasta el 30 de junio de 1994, los objetivos iniciales del Fideicomiso fueron:



- Recuperar el producto de la venta de los inmuebles derivados de los Programas de Vivienda conforme a las condiciones definidas en los contratos suscritos con los beneficiarios.
- Transferir y liquidar la cobranza a los organismos institucionales que proporcionaron el financiamiento.
- Realizar acciones que se deriven de las condiciones que se señalan en los contratos de compra-venta, como son el otorgamiento de las escrituras públicas de la propiedad de las viviendas y las regulaciones jurídicas en torno de los inmuebles que están bajo régimen de condominios.
- Continuar y concluir las acciones jurídicas, administrativas y financieras, relacionadas con el objetivo original del Programa de Remodelación Urbana de la Ciudad de México.

Como resultado de la disminución operativa que enfrenta el Fideicomiso, al irse reduciendo la cartera de acreditados por la cobranza realizada, se determinó que para el año de 1994, ya no sería costeable la actividad que realizaba el Fideicomiso. A tal efecto, el Departamento del Distrito Federal (ahora Gobierno de la Ciudad de México) como Coordinador del Sector y Multibanco Comermex, S.A. (ahora Banco Scotiabank, S.A.), firmaron con fecha 30 de junio de 1994, un convenio modificatorio mediante el cual se le asignarían nuevas carteras de acreditados, originando así una extensión en la vida operativa del Fideicomiso, modificando su denominación por Fideicomiso de Recuperación Crediticia de la Vivienda Popular (FIDERE II). Los nuevos objetivos corresponden a los que se describen a continuación:

- Continuar y concluir las acciones jurídicas, administrativas, financieras y contables relacionadas o derivadas de las finalidades originales del Fideicomiso de Recuperación Crediticia de la Vivienda Popular, respecto a los Programas de Remodelación Urbana de la Ciudad de México, Renovación Habitacional Popular, Suelo y Fraccionamiento Arenal.
- Recuperar el producto de la venta de los inmuebles de los Programas de Vivienda del Distrito Federal, (ahora Ciudad de México) conforme a las condiciones definidas en los contratos o convenios suscritos con los beneficiarios.
- Liquidar y transferir el importe de la cobranza al Fideicomiso Fondo Nacional de Habitaciones Populares (FONHAPO), la cual ya fue finiquitada en mayo de 1998, al Fideicomiso de Vivienda, Desarrollo Social y Urbano (FIVIDESU), al Fideicomiso Casa Propia (FICAPRO), así como en su caso, a las entidades, instituciones u organismos financieros que atienden programas de vivienda en el Distrito Federal (ahora Ciudad de México) y a las instituciones no gubernamentales de acuerdo a los esquemas financieros de los contratos de apertura de créditos respectivos.
- La cobranza de las entidades y programas antes mencionados, se sujetará además, a las prevenciones y lineamientos que sobre la materia dicte la Secretaría de Hacienda y Crédito



Público, relativos al Fondo de Garantía que deberá administrar el (FIDERE II), bajo el esquema concebido para esta nueva etapa; así como los demás derechos, obligaciones y normas de operación que se deriven de los convenios, contratos de crédito y financiamiento que se celebran entre FOVI, BANOBRAS, FICAPRO, FIVIDESU y el FIDERE II.

Por convenio modificatorio de fecha 14 de septiembre de 2001 se hizo constar la modificación al contrato del Fideicomiso, para actualizar a la persona moral que debería fungir en lo sucesivo como FIDEICOMITENTE, ampliando asimismo el objeto del mismo en diversas cláusulas, para quedar como sigue:

Primera. El Fideicomiso de Recuperación Crediticia de la Vivienda Popular (FIDERE II), se denominará: “Fideicomiso de Recuperación Crediticia del Distrito Federal (FIDERE III)”.

Segunda. En el citado Fideicomiso tiene el carácter de:

Fideicomitente: el Gobierno del Distrito Federal, por conducto de la Secretaría de Finanzas, en su carácter de fideicomitente único de la Administración Pública del Distrito Federal. Fiduciaria: Banco SCOTIABANK INVERLAT, S.A. INSTITUCIÓN DE BANCA MÚLTIPLE GRUPO FINANCIERO SCOTIABANK INVERLAT

Tercera. El objeto del fideicomiso será:

- a) Recuperar el producto de los créditos otorgados por el Distrito Federal y sus Entidades, así como instituciones públicas o privadas, conforme a las condiciones definidas en los contratos o convenios suscritos con los beneficiarios.
- b) Liquidar y transferir el importe de la cobranza a las entidades, institutos u organismos financieros que atiendan programas de financiamiento en el Distrito Federal y a las instituciones no gubernamentales, de acuerdo a los esquemas financieros de los contratos de apertura de créditos respectivos.
- c) La liquidación y transferencia de la cobranza que se debe efectuar a las entidades y programas antes mencionadas se sujetara a las prevenciones y lineamientos que sobre la materia dicte la Secretaría de Finanzas relativos al fondo de garantía que deberá administrar el FIDERE III bajo el esquema concebido, así como las normas de operación que se deriven de los convenios y contratos de crédito y financiamiento que se celebren.
- d) La promoción y manejo del ahorro previo, para los distintos programas del Gobierno del Distrito Federal, que soliciten los fondeadores y/o aspirantes individuales a un crédito.
- e) Todo aquello que autorice su Órgano de Gobierno.



Con fecha 8 de abril de 2003, se celebró un convenio modificatorio al contrato de Fideicomiso, para modificar su cláusula Quinta relacionada con la integración de su Comité Técnico.

Con fecha 19 de noviembre de 2003, se celebró un convenio modificatorio al contrato de Fideicomiso, para modificar su cláusula Quinta relacionada con la integración de su Comité Técnico.

Con fecha 4 marzo de 2004, se celebró un convenio modificatorio al contrato de fideicomiso, para modificar su cláusula Quinta relacionada con la integración de su Comité Técnico.

Con fecha 15 de Octubre de 2004, se publicó en la Gaceta Oficial del Distrito Federal el Acuerdo por el que se sectoriza en la Secretaría de Finanzas al Fideicomiso, el cual antes de esa fecha pertenecía al sector de Desarrollo Urbano y Vivienda.

El FIDERE III, se encuentra administrando las carteras de INVI, (incluyendo FIVIDESU, FICAPRO), FAC, el Programa FOVI-DDF, primera etapa correspondiente a BANAMEX y BANCRECER, estas dos últimas bajo la modalidad del Fondo Colateral de Garantía, así como los programas especiales de BANRURAL, FONDECO Y FOCOMI, ETC.

Con fecha 25 de marzo del 2015, mediante sesión ordinaria del Comité Técnico del FONDESO, se tomó el acuerdo número 15-250315, mediante el cual dicho órgano tomo conocimiento de la intención de dar por terminado el Contrato de Prestación de Servicios Profesionales celebrado con "FIDERE III".

Con fecha 7 de mayo del 2015, se celebró convenio modificatorio del contrato del fideicomiso a fin de ampliar el objeto del Fideicomiso de Recuperación Crediticia del Distrito Federal Fidere III, a que se refiere la cláusula tercera de "El Contrato de Fideicomiso". Adicionando al objeto del fideicomiso los siguientes incisos:

E) La recuperación de créditos fiscales que encomiende la Secretaría de Finanzas del Distrito Federal (La Secretaría), previa autorización de dicha dependencia.

Fungir como auxiliar de la Secretaria, previa autorización de esta última, para prestar servicios de Tesorería en términos de la normatividad aplicable.

F) Todo aquello que autorice su Órgano de Gobierno.

Con fecha 02 junio 2015 FIDERE III recibió el oficio FDSO/DG/162/2015 de fecha 01 de junio de 2015, por el cual se formalizo en términos de la Cláusula Decimo Primera del Contrato la notificación de Terminación del contrato de Prestación de Servicios Profesionales de FONDESO



Con fecha 22 de octubre de 2015 se publicó en la Gaceta Oficial del Distrito Federal la “Resolución por la se autoriza al Fideicomiso de Recuperación Crediticia del Distrito Federal, Fidere III, como Auxiliar de la Secretaría de Finanzas, para prestar los servicios de Tesorería que se indican”.

Llevar a cabo los Servicios de Tesorería a que se refiere el artículo 327 del Código Fiscal Del Distrito federal (ahora Ciudad de México), específicamente el servicio de recaudación a través de la coadyuvancia para la realización de todos aquellos actos necesarios para ejercer el procedimiento administrativo de ejecución como personal habilitado, así como para ejercer cualquier acción tendiente al cobro de las contribuciones y aprovechamientos en Términos del Código Fiscal del Distrito Federal, (ahora Ciudad de México) incluyendo la asesoría para la defensa de los intereses de la Hacienda Pública local, en los asuntos que le sean asignados.

Dar estricto cumplimiento a las disposiciones contenidas en el Código Fiscal del Distrito Federal, (ahora Ciudad de México) relativas a la prestación del servicio de recaudación y todos aquellos actos relacionados con la misma.

El personal del Fideicomiso estará obligado en términos de lo dispuesto en el artículo 102 del Código Fiscal del Distrito Federal, (ahora Ciudad de México) a guardar absoluta reserva en lo que concierne a los datos suministrados por los contribuyentes o por terceros con ellos relacionados.

En la LX Reunión Ordinaria de fecha 09 junio de 2016, el comité Técnico del Fideicomiso mediante acuerdo Numero LX-1115/16 autorizó la modificación de las Cláusulas Primera y Quinta del contrato del Fideicomiso.

El Gobierno de la Ciudad de México y el Fiduciario acuerdan celebrar el convenio modificatorio a fin de actualizar la denominación del Fideicomiso de Recuperación Crediticia del Distrito Federal, FIDERE III, a que se refiere la cláusula primera de “El Contrato de Fideicomiso”, así como la cláusula quinta en cuanto a la integración y funcionamiento del Comité Técnico, para quedar como sigue:

PRIMERA.- El Fideicomiso de Recuperación Crediticia del Distrito Federal (FIDERE III) se denominará: Fideicomiso de Recuperación Crediticia de la Ciudad de México (FIDERE).

QUINTA.- El Fideicomiso contará con un Comité Técnico, que se integrara de la forma siguiente:

- El Jefe de Gobierno de la Ciudad de México, en calidad de Presidente con voto de Calidad.
- El Secretario de Finanzas de la Ciudad de México, como Presidente Suplente y Consejero Propietario con voz y voto de calidad.
- El Subsecretario de Egresos de la Secretaría de finanzas de la Ciudad de México, como Consejero Propietario con voz y voto.



- El Tesorero del Gobierno de la Ciudad de México, como Consejero Propietario con voz y voto
- El Secretario de Desarrollo Urbano y Vivienda de la Ciudad de México, como consejero Propietario con voz y voto.
- El Secretario de Desarrollo Económico de la Ciudad de México, como consejero Propietario con voz y voto.
- La oficialía Mayor de la Ciudad de México, como consejero Propietario con voz y voto.
- El Subsecretario de Planeación Financiera de la Secretaria de finanzas de la Ciudad de México, como Consejero Propietario con voz y voto.
- El Director General del Instituto de Vivienda de la Ciudad de México (INVI), como Consejero Propietario con voz y voto.
- El Director General del Fideicomiso de Recuperación Crediticia de la Ciudad de México (FIDERE), como invitado permanente con voz pero sin voto.
- Scotiabank Inverlat, S.A, Institución de Banca Múltiple Grupo Financiero Scotiabank Inverlat, que concurrirá a las reuniones del Comité Técnico con voz pero sin voto.

En caso de inasistencia del Presidente Titular y Presidente Suplente señalados, fungirá como presidente el Consejero con voz y voto que los integrantes presentes elijan entre los miembros del Comité Técnico en ese momento por mayoría de votos.

Convenio Firmado con fecha 11 de julio 2016.

El Fideicomiso en forma general se ha apegado a las directrices y normatividad establecidas por la Secretaria de Finanzas del Gobierno de la Ciudad de México y por lo tanto durante el presente ejercicio viene aplicando las políticas contables del Gobierno de la Ciudad de México como lo establece la Normatividad Contable de la Administración Pública de la Ciudad de México, así como el cumplimiento de la Ley General de Contabilidad Gubernamental y los lineamientos emitidos por el Consejo Nacional de Armonización Contable (CONAC), y el Consejo de Armonización Contable de la Ciudad de México (CONSAC CDMX) y demás legislación aplicable.

Actualmente el FIDERE es un Fideicomiso Sectorizado orgánicamente a la Secretaria de Finanzas del Gobierno de la Ciudad de México, tal como se desprende del “Decreto de Sectorización de las Entidades de la Administración Pública de la Ciudad de México”, Publicado en la Gaceta oficial del de la Ciudad de México el 25 de marzo de 2019.



Convenio Firmado con fecha 20 de diciembre de 2019.

Con fecha 20 de diciembre de 2019 bajo el instrumento 28223 del libro 961 de la notaría 232 se celebra convenio entre el Fideicomiso de Recuperación Crediticia de la Ciudad de México (FIDERE) y Banca Afirme, S.A. Institución de Banca Múltiple para designar a este último como fiduciario

Régimen Jurídico/Consideraciones Fiscales

En virtud de que el Fideicomiso no tiene designados fideicomisarios, se entiende que las actividades empresariales desarrolladas por el mismo, las lleva a cabo el fideicomitente, según lo establecido en el antepenúltimo párrafo del artículo 13 de la Ley del Impuesto Sobre la Renta, por lo que tributa bajo el Título III de la Ley de ISR siendo una persona Moral no Contribuyente para efectos del Impuesto Sobre la Renta, y de acuerdo a lo dispuesto en el Artículo 79 y 86 de la Ley de la materia vigente, las actividades empresariales que realiza el Fideicomiso no se encuentran afectas al pago de dicho gravamen. Sin embargo tiene la obligación de retener y enterar el Impuesto Sobre la Renta generado por los trabajadores.

Por lo que se refiere al Impuesto al Valor Agregado, es sujeto de dicho impuesto por la prestación de servicios de "mandato", por los que reciba una contraprestación, según artículo 14, fracción IV de la Ley correspondiente, debiendo trasladar y enterar el mismo conforme a lo dispuesto en el citado ordenamiento está obligado a efectuar la retención del impuesto de acuerdo al Art. 1-A del Impuesto al Valor Agregado.

En cuanto a los requisitos para que sea acreditable el Impuesto al Valor Agregado el Fideicomiso deberá cumplir con lo establecido en el Artículo 5° de la ley en materia.

Para los efectos de esta ley, se consideran estrictamente indispensables las erogaciones efectuadas por el contribuyente que sean deducibles para los fines del Impuesto Sobre la Renta, aun cuando no se esté obligado al pago de este último impuesto.

Que el Impuesto al Valor Agregado haya sido trasladado expresamente al contribuyente y que conste por separado en los comprobantes a los que se refiere la fracción III del Artículo 32 de la ley Impuesto al Valor Agregado.

Por lo anterior todo gasto que realiza el Fideicomiso lo afecta presupuestalmente, sobre el importe del pago de la prestación de servicios o gastos sin incluir el IVA, lo que permite al Fideicomiso un mejor flujo de efectivo, al no reconocer el IVA como parte adicional del gasto.

En cuanto a la contabilidad electrónica el Fideicomiso queda relevado del cumplimiento conforme a lo establecido en la regla Miscelánea Fiscal publicada el 18 de diciembre del 2014 para el cumplimiento del ejercicio 2015 la regla I.2.8.1.15., para el ejercicio 2016 la regla 2.8.1.1 publicada



el 23 de diciembre del 2015, para el ejercicio 2017 la regla 2.8.1.1 publicada el 23 de diciembre de 2016, para el ejercicio 2018 la regla 2.8.1.1 publicada el 22 de diciembre de 2017 y para el ejercicio 2019, la regla 2.8.1.1 publicada en el DOF el 29 de abril de 2019 y para el presente ejercicio la regla 2.8.1.1. publicado en el DOF el 28 de diciembre de 2019.

“Sujetos no obligados a llevar contabilidad en los términos del CFF.

Para los efectos de los artículos 28 del CFF, 86, fracción I de la Ley del ISR, 32, fracción I de la Ley del IVA, 19, fracción I de la Ley del IEPS y 14 de la LIF, no estarán obligados a llevar los sistemas contables de conformidad con el CFF, su Reglamento y el Reglamento de la Ley del ISR, la Federación, las entidades federativas, los municipios, los sindicatos obreros y los organismos que los agrupen, ni las entidades de la Administración Pública paraestatal, ya sean federales, estatales o municipales y los órganos autónomos federales y estatales, que estén sujetos a la Ley General de Contabilidad Gubernamental, así como las instituciones que por ley estén obligadas a entregar al Gobierno Federal el importe íntegro de su remanente de operación y el FMP.

Los sujetos a que se refiere el párrafo anterior únicamente llevarán dichos sistemas contables respecto de:

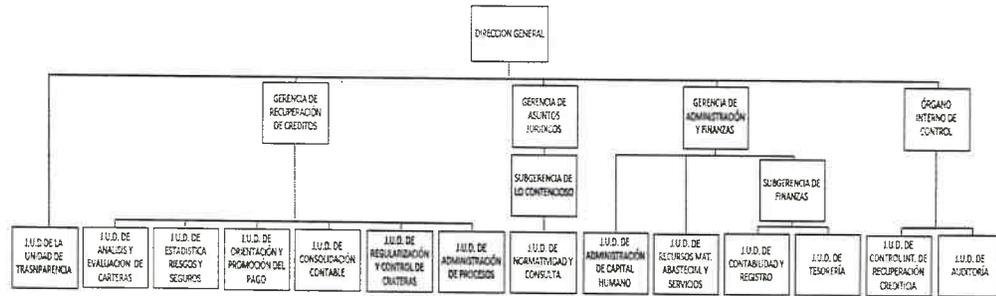
- a) Actividades señaladas en el artículo 16 del CFF;*
- b) Actos que no den lugar al pago de derechos o aprovechamientos; o bien,*
- c) Actividades relacionadas con su autorización para recibir donativos deducibles en los términos de la Ley del ISR.”*

Está obligado al pago del Impuesto Sobre Nóminas de acuerdo al art. 156 del Código Fiscal de la Ciudad de México.

El Fideicomiso en materia de Seguridad Social para sus trabajadores se encuentra ubicado como patrón sujeto al cumplimiento de cuotas patronales al Instituto Mexicano del Seguro Social y al Instituto del Fondo Nacional de la Vivienda para los Trabajadores en materia de vivienda.



Estructura organizacional básica



5. Bases de preparación de los Estados Financieros

Concerniente a la aplicación de los criterios de Armonización Contable y del cumplimiento de compromisos con la Ley General de Contabilidad Gubernamental, el Fideicomiso ha realizado su máxima diligencia en relación a los lineamientos emitidos por la CONAC, y el CONSAC CDMX, actualmente la información presupuestal del ejercicio del gasto se maneja en el Sistema GRP de la Secretaría de Finanzas y los registros contables son procesados en el sistema de Contabilidad Integral (COI), en paralelo con el Sistema informático para la gestión presupuestal del Fideicomiso, en cumplimiento de la Normatividad Contable de la Administración Pública del Distrito Federal (Hoy Ciudad de México), y leyes que nos regulan, los registros contables generados son apegados a la normatividad de la Ley de General de Contabilidad Gubernamental.

El pasivo por las obligaciones laborales relacionadas con la reserva para el pago de la prima de antigüedad e indemnizaciones al término de la relación laboral las cuantificamos con base en los lineamientos establecidos en la Norma de Información Financiera D-3 "Beneficios a los empleados" (NIF D-3) mediante una valuación actuarial determinada por peritos independientes. Sin embargo, dependiendo del resultado se reconocen los costos del periodo.

Los inmuebles, mobiliario y equipo de administración y equipo de transporte que conforman el activo fijo de la entidad, han sido registrados al costo de adquisición, avalúo o valor catastral, según corresponda, y al final del ejercicio se actualizaron aplicando factores derivados del INPC conforme a lo establecido en Norma para el Reconocimiento de los Efectos de la Inflación en las Entidades de la Administración Pública Paraestatal del Distrito Federal (Hoy Ciudad de México) emitida por la Secretaría de Administración y Finanzas del Gobierno del Distrito Federal (Hoy Ciudad de México) aplicable a las Entidades Paraestatales no empresariales y no financieras, Fideicomisos públicos no empresariales y no financieros.



La información financiera ha sido preparada de acuerdo con los Postulados Básicos de Contabilidad Gubernamental, los cuales sustentan de manera técnica el registro de las operaciones y presentación de información Financiera respaldada por la legislación especializada y aplicación de lineamientos establecidos.

Armonización contable.

Con fundamento en la regla 12 fracciones VI, VII, VIII y IX de las Reglas de Operación del Consejo de Armonización Contable de la Ciudad de México (CONSAC CDMX), El Fideicomiso ha participado en los procesos de evaluación de avance en la armonización contable a través de la plataforma SEvAC.

Ejercicio 2018

En el ejercicio 2018 el Fideicomiso obtuvo en el primer periodo una calificación de 100 por ciento, en el segundo periodo una calificación de 99.5 por ciento, el tercer periodo se acreditó con 100 por ciento y el último periodo se obtuvo 99.5 por ciento dando un promedio de 99.75 de las cuatro evaluaciones de ese ejercicio.

Ejercicio 2019

En el mes de mayo 2019 se llevó a cabo la primera evaluación con 20 reactivos en materia de transparencia, obteniendo el Fideicomiso 100 por ciento de calificación en la encuesta.

La segunda evaluación del SEvAC se realizó en el mes de julio de 2019 con un total de 109 reactivos en los que el Fideicomiso obtuvo una calificación de 100 por ciento.

El tercer periodo de evaluación del SEvAC se realizó en el mes de octubre consistente en 21 reactivos de obligaciones de transparencia en la que el Fideicomiso obtuvo 100 por ciento de calificación final.

En la cuarta evaluación correspondiente al ejercicio 2019, el Fideicomiso obtuvo 100 por ciento de calificación de un total de 69 reactivos.

En el ejercicio 2020 no se llevaron a cabo las evaluaciones del SEvAC derivado de la contingencia sanitaria por COVID-19.

6. Políticas de Contabilidad Significativas

A continuación se resumen las políticas de contabilidad más importantes utilizadas por el Fideicomiso de Recuperación Crediticia de la Ciudad de México (FIDERE), en la preparación de sus estados financieros.



Inversiones.

Las inversiones en valores negociables se expresan al costo, el cual es semejante a su valor de mercado.

Propiedades, Planta y Equipo.

El Activo Fijo, se registra a su costo de adquisición, avaluó o valor catastral de acuerdo a la normatividad aplicable. La depreciación se calcula bajo el Método de Línea Recta, en base a los parámetros de vida útil, establecidos en la "Guía de Vida Útil Estimada y Porcentajes de depreciación" Publicadas por el CONSAC CDMX, para la aplicación de la Ley General de Contabilidad Gubernamental. El activo fijo en el ejercicio 2020 está de acuerdo a lo establecido por el CONAC y CONSAC.

Las cifras de los diferentes conceptos del Activo no Circulante, presentan los saldos con los efectos de la revaluación, de conformidad a la Normatividad Contable de la Administración Pública del Distrito Federal (ahora Ciudad de México) utilizando el método ajuste en cambios del nivel General de Precios (INPC).

El pasivo por las obligaciones laborales relacionadas con la reserva para el pago de la prima de antigüedad e indemnizaciones al término de la relación laboral las cuantificamos con base en los lineamientos establecidos en la Norma de Información Financiera D-3 "Beneficios a los empleados" (NIF D-3) mediante una valuación actuarial determinada por peritos independientes. Sin embargo, dependiendo del resultado se reconocen los costos del periodo.

Estimación de pérdidas y cuentas Incobrables de Documentos por Cobrar y Deudores Diversos a Largo Plazo.

El Fideicomiso cuenta con reservas de las cuentas por cobrar que tienen dificultad para su recuperación, las cuales son registradas a su valor nominal. La recuperación de estas cuentas da lugar a que se registre simultáneamente la disminución de la reserva y reconocimiento del ingreso en el momento que se genere.

7. Posición en Moneda Extranjera y posición por riesgo cambiario

El Fideicomiso no realiza operaciones en moneda Extranjera, sus operaciones las lleva a cabo en moneda nacional. Las inversiones financieras son en moneda nacional, cual no representa riesgos en cambios de valor.



8. Reporte analítico del activo

La depreciación se calcula bajo el Método de Línea Recta, con base en los parámetros de vida útil, establecidos por la “Guía de Vida Útil Estimada y Porcentajes de depreciación” Publicadas por el CONSAC CDMX, para la aplicación de la Ley General de Contabilidad Gubernamental.

En el ejercicio 2017 se reconoció en el patrimonio del Fideicomiso el Local comercial ubicado en Regina número 70 Col. Centro el cual se encuentra registrado por separado el terrero y la construcción de acuerdo al valor catastral proporcionado por la Secretaría de Finanzas.

En el mes de octubre de 2020 se reconoció en los registros contables el terreno denominado Predio 2 remanente 1 ubicado en la Col Marte, Alcaldía Cuauhtémoc. Valor determinado conforme al valor catastral de la boleta predial proporcionado por la Secretaría de Finanzas.

Se cuenta con un depósito en garantía realizado mediante cheque de depósito BANSEFI el cual se encuentra depositado en la Dirección de Consignaciones Civiles del Tribunal Superior de Justicia de la Ciudad de México. Dicho billete fue entregado con la debida orden de pago en noviembre de 2017

9. Fideicomisos, Mandatos y Análogos

No aplica

10. Reporte de la recaudación

Meta programada

La meta programada para el ejercicio de 2020, consiste en recuperar, tanto aquellos créditos de vivienda que fueron otorgados por el Gobierno Federal con la intervención de dos instituciones financieras –cartera bancaria- como en forma preponderante, los conferidos por el Gobierno de la Ciudad de México, -cartera gubernamental- mediante el Instituto de Vivienda de la Ciudad de México, organismo promotor de este bien patrimonial de interés social; misma que fue cuantificada por FIDERE con base en la cartera ya sujeta a su administración, así como en las acciones para controlar y reducir el número de acreditados morosos.

De igual forma, recuperar, como cartera social, los créditos del Fondo de Mandato y Garantía a efecto de alentar la actividad económica, así como del Fondo de Desarrollo Económico del Distrito Federal (FONDECO) y del Fondo de Consolidación para la Microempresa del Distrito Federal (FOCOMI), otorgados para impulsar la creación, consolidación y permanencia de actividades económicas emprendidas por personas físicas, así como por micro y pequeñas empresas en la Ciudad de México.



En este contexto, el Programa Operativo Anual 2020 comprende para el ejercicio de 2020, un monto total de recuperación de créditos por \$1,103,165,150.18; correspondiendo a la cartera bancaria \$1,110,431.28 (0.10%), a la gubernamental \$1,101,247,486.33 (99.83%), a la cartera propia de FIDERE \$523,503.70 (0.05%) y a la social \$283,728.87 (0.02%).

Consecución de fondos provenientes de los créditos recuperados.

En el ejercicio de 2020, el Fideicomiso obtuvo un monto total de recuperación de créditos por \$1,427,938,202.05; de los cuales, \$1,946,870.89 (0.14%) provienen de la cartera bancaria; \$1,425,448,961.96 (99.82%) de la gubernamental; \$474,317.75 (0.03%) corresponden a la propia; así como \$68,051.45 (0.01%) a la social.

Cumplimiento relativo a la meta prevista en el Programa Operativo Anual para el periodo de enero - diciembre de 2020.

El monto total ya indicado de \$1,427,938,202.05, equivale a un 29.44% por arriba de la meta programada para el período mencionado. Por lo tanto, las variaciones en cuanto a su origen son las siguientes: en la cartera bancaria la recuperación fue mayor en un 75.33% respecto a lo programado; en la gubernamental se obtuvo un 29.44% superior a la recuperación prevista; en la propia, que representa únicamente el 0.03% de la recaudación de enero - diciembre, la recuperación fue menor en un 9.40% al monto programado, y en la social, que contribuyó con sólo el 0.01% de la recaudación en el período indicado, la recuperación resultó menor en un 76.02% en comparación con la meta.

El resultado antes descrito, obtenido por el Fideicomiso durante el ejercicio de 2020 que se reporta, comparado con el programado para dicho año, se muestra en el cuadro siguiente:

RECUPERACIÓN DE CRÉDITOS PERÍODO: ENERO - DICIEMBRE DE 2020 (PESOS)

CARTERA	PROGRAMADO		ALCANZADO		VARIACIÓN	
	%		%		%	
BANCARIA	0.10	1,110,431.28	0.14	1,946,870.89	175.33	836,439.61
GUBERNAMENTAL	99.83	1,101,247,486.33	99.82	1,425,448,961.96	129.44	324,201,475.63
FIVIDESU	0.55	6,093,241.27	0.39	5,601,024.44	91.92	-492,216.83
FICAPRO	0.16	1,772,519.31	0.08	1,185,949.88	66.91	-586,569.43
INVI	99.12	1,093,381,725.75	99.35	1,418,661,987.64	129.75	325,280,261.89
PROPIA	0.05	523,503.70	0.03	474,317.75	90.60	-49,185.95
SOCIAL	0.02	283,728.87	0.01	68,051.45	23.98	-215,677.42
TOTAL	100.00	1,103,165,150.18	100.00	1,427,938,202.05	129.44	324,773,051.87



Descripción del origen de los resultados alcanzados en el período, respecto a la meta.

El haber obtenido durante el ejercicio de 2020, un monto global de recuperación de créditos, equivalente a un 129.44%, en comparación al programado para ese período, tuvo su origen en las situaciones que a continuación se refieren:

En la cartera bancaria, que comprende la intervención de BANAMEX y BANORTE, y en la cual ya no se otorgan nuevos créditos, la recuperación obtenida en el período que se reporta equivale a un 175.33% de la meta programada. En esta recuperación se refleja el efecto del convenio de colaboración entre la Sociedad Hipotecaria Federal y el Gobierno de la Ciudad de México, a través de la Secretaría de Administración y Finanzas de la Ciudad de México; consistente en que, este Fideicomiso realiza la reestructura de los créditos y una vez lograda, los créditos son cobrados por BANAMEX y BANORTE. Lo cual implica un beneficio para este gobierno, en razón del carácter de garante que tiene en dichos créditos.

En la cartera gubernamental, el haber obtenido una recuperación de un 129.44% en relación con la meta programada, se atribuye a las causas siguientes:

Respecto a los créditos que en su oportunidad otorgó el Fideicomiso de Vivienda de Desarrollo Social y Urbano (FIVIDESU), se obtuvo durante el ejercicio de 2020, una recuperación de \$5,601,024.44, que representa el 91.92% respecto a la meta programada para tal período. El monto esperado para el mismo, fue de \$6,093,241.27.

En cuanto al Fideicomiso Casa Propia (FICAPRO), la recuperación de \$1,185,949.88 representa un 66.91% de la meta programada en el período de enero – diciembre de 2020. El monto esperado para dicho lapso fue de \$1,772,519.31.

Por lo que toca a los créditos otorgados directamente por el Instituto de Vivienda de la Ciudad de México (INVI), se recuperó durante enero - diciembre de 2020, un monto de \$1,418,661,987.64; equivalente a un 129.75% de la meta programada para el período mencionado por \$1,093,381,725.75; Tal resultado es consecuencia de la recuperación obtenida, tanto en el programa de Mejoramiento de Vivienda, donde, de un programado por \$485,350,871.18, se alcanzó una recuperación de \$502,813,339.37; es decir, el 103.60%, mayor en \$17,462,468.19, respecto a la meta; como en el programa de Vivienda en Conjunto, en el cual, para sus líneas de crédito se programó recuperar \$608,030,854.57 y se obtuvo una recuperación en este período por \$915,848,648.27, monto equivalente a un 150.63%, mayor en \$307,817,793.70; En conclusión, una recaudación de \$325,280,261.89 por arriba de la programación para dicho período.

Tal incremento es motivado en gran medida a la implementación del Programa denominado “DOS por UNO”, dirigido a los beneficiarios de la cartera INVI con ciertas especificaciones, el cual estuvo vigente durante el año de 2020.

Por otra parte, el cumplimiento de las metas programadas se ha visto afectado por la Pandemia ocasionada por el COVID-19, que ha provocado la disminución en todas las actividades económicas y productivas de la Ciudad de México.



La cartera propia se integra de los programas que se indica a continuación, a la vez que se muestra en pesos, la recuperación obtenida durante el período de enero - diciembre de 2020.

Cartera	Programado	Recuperado	% de cumplimiento
FONDECO (Mypes local)	200,196.58	166,811.48	83.32
FONDECO (Empresarial)	75,852.21	105,545.64	139.15
RHP	60,722.87	39,370.63	64.84
Suelo-FICAPRO-FIDERE	3,808.38	0.00	-0-
FOCOMI MYPES	182,923.66	162,590.00	88.88
Total	523,503.70	474,317.75	90.60

En la cartera social, la recuperación total obtenida durante el período de enero - diciembre de 2020 se desglosa a continuación:

Cartera	Programado	Recuperado	% de cumplimiento
Fdo. de Mandato y Gtía.	9,101.04	14,400.00	158.22
FONDECO (Mypes federal)	203,475.81	45,398.82	22.31
FONDECO (Microcréditos)	0.00	0.00	-0-
FAC	17,867.05	0.00	-0-
Otras	53,284.97	8,252.63	15.49
Total	283,728.87	68,051.45	23.98

11. Información sobre la Deuda y el Reporte Analítico de la Deuda

No aplica.

12. Calificaciones Otorgadas

No aplica.

13. Proceso de Mejora

a) Principales Políticas de control interno.

- Se tienen determinados con claridad los objetivos específicos del control relativos a cada área.
- Alcanzar la excelencia en la administración de los recursos humanos y financieros y obtener la recuperación programada de los créditos otorgados por el Gobierno de la Ciudad de México, instituciones bancarias y sociales.



- Establecimiento de coordinación con los propietarios de las carteras, de esquemas flexibles de pago
 - Desarrollo de un sistema para la administración de las carteras, de acuerdo a las condiciones financieras de los créditos.
- b) Medidas de desempeño financiero, metas y alcance.

Líneas de Acción

- Registrar, regular y controlar los pagos realizados por los acreditados mediante la emisión y distribución a domicilio de estados de cuenta, talonarios de pago avisos y recordatorio de pagos, gestión a domicilio de cobranza extrajudicial a deudores morosos y cobranza judicial.
- Emitir entero mensual e informes individualizados de recuperación, actualización periódica y ajuste de cartera y erogaciones mensuales de acuerdo a las condiciones contractuales del crédito.
- La Gerencia de Recuperación de Créditos diseña la promoción administración y ejecución de programas especiales de reestructuración de carteras.
- La Gerencia de Administración y Finanzas promueve la cultura de equidad de género, para el personal del fideicomiso con cursos de capacitación.

14. Información por Segmentos

No aplica.

15. Eventos Posteriores al Cierre

No aplica.

16. Partes relacionadas

No existen partes relacionadas que pudieran ejercer influencia significativa sobre la toma de decisiones financieras y operativas.

J.U.D. DE CONTABILIDAD Y REGISTRO

L.C. JULIO CÉSAR MEJÍA ALONSO

SUBGERENTE DE FINANZAS

C.P. ENNIA SAYIL VÉRTIZ BOLAÑOS

GERENJA DE ADMINISTRACION Y FINANZAS

L.C. SONIA ORDOÑEZ LEÓN

DIRECTORA GENERAL

L.C. CHRISTIAN LESLIE GARCÍA ROMERO



Rivera y Asociados, S.C.

FIDEICOMISO DE RECUPERACIÓN CREDITICIA DE LA CIUDAD DE MÉXICO (FIDERE)

Informe al 31 de diciembre de 2020

Contenido

Informe de los Auditores Independientes Estados presupuestales

- Opinión
- Analítico de Ingresos
- Estado Analítico del Ejercicio del Presupuesto de Egresos por Clasificación:
 - Administrativa
 - Económica (por tipo de gasto)
 - Por objeto del gasto (capítulo y concepto)
 - Por Clasificación Funcional (finalidad y función)
- Gastos por categoría programática
- Notas a los estados presupuestales
- Informe ejecutivo



Rivera y Asociados, S.C.

A la Contraloría General de la Ciudad de México
A la Directora General del Fideicomiso de Recuperación Crediticia de la Ciudad de México (FIDERE)

Opinión con salvedad.

Hemos auditado los Estados e Información Financiera Presupuestaria adjuntos del **Fideicomiso de Recuperación Crediticia de la Ciudad de México (FIDERE)**, correspondientes al ejercicio del 1 de enero al 31 de diciembre de 2020, que comprenden los estados analítico de Ingresos; el estado analítico del presupuesto de egresos en clasificación administrativa; estado analítico del presupuesto de egresos en clasificación económica (por tipo de gastos); estado analítico del presupuesto de egresos en clasificación por objeto del gasto (capítulo y concepto); estado analítico del presupuesto de egresos en clasificación funcional (finalidad y función), gasto por categoría programática y otra información explicativa, respecto al cumplimiento con las disposiciones establecidas en la Ley General de Contabilidad Gubernamental, la Ley de Austeridad, Transparencia en Remuneraciones, Prestaciones y Ejercicio de Recursos de la Ciudad de México y su reglamento, el Manual de Contabilidad Gubernamental autorizado por la Dirección General de Armonización Contable y Rendición de Cuentas de la Secretaría de Administración y Finanzas de la Ciudad de México, así como la normativa emitida por el Consejo Nacional de Armonización Contable (CONAC), en cuanto al registro y preparación de dichos estados e información financiera presupuestaria.

En nuestra opinión, excepto por el efecto de la cuestión descrita en la sección “fundamento de la opinión con salvedad” de nuestro informe, los estados e información financiera presupuestaria adjuntos del **Fideicomiso de Recuperación Crediticia de la Ciudad de México (FIDERE)**, mencionados en el primer párrafo de este informe, han sido preparados por la administración en todos los aspectos materiales, de conformidad con las disposiciones en materia de información financiera establecidas en la Ley General de Contabilidad Gubernamental y en la Ley de Austeridad, Transparencia en Remuneraciones, Prestaciones y Ejercicio de Recursos de la Ciudad de México y su reglamento

Fundamentos de la Opinión con salvedad.



Rivera y Asociados, S.C.

I.- El **Fideicomiso de Recuperación Crediticia de la Ciudad de México (FIDERE)**, no cuenta con un sistema armonizado que les permita que la información financiera, presupuestal y contable, derivadas de la gestión pública registre a tiempo real de manera armónica, delimitada y específica, de conformidad con lo establecido en la Ley General de Contabilidad Gubernamental y la Ley de Austeridad, Transparencia en Remuneraciones, Prestaciones y Ejercicio de Recursos de la Ciudad de México y su reglamento

Párrafo de Énfasis:

a). - Base de preparación contable y utilización de este informe:

Los estados e información financiera presupuestaria adjuntos, fueron preparados para cumplir con los requerimientos normativos gubernamentales a que está sujeto la entidad y para ser integrados a la cuenta pública de 2020, los cuales están presentados en los formatos que para tal efecto fueron emitidos por la Subsecretaría de Egresos y la Dirección General de Armonización Contable y Rendición de Cuentas de la Secretaría de Administración y Finanzas de la Ciudad de México; consecuentemente, estos pueden no ser apropiados para otra finalidad. Nuestra opinión no se modifica por esta cuestión.

Otras Cuestiones

La administración del **Fideicomiso de Recuperación Crediticia de la Ciudad de México (FIDERE)**, ha preparado un juego de estados financieros por y al 31 de diciembre de 2020 de conformidad con las disposiciones en materia de información financiera que están establecidas en la Ley General de Contabilidad Gubernamental, sobre los cuales emitimos una opinión con una salvedad de fecha 15 de marzo de 2021, de conformidad con las Normas Internacionales de Auditoría.

Responsabilidad de la administración y de los encargados de gobierno de la entidad en relación con los estados e información financiera presupuestaria.

La administración es responsable de la preparación de los estados e información presupuestaria adjuntos de conformidad con las disposiciones establecidas en Ley General de Contabilidad Gubernamental, la Ley de Austeridad, Transparencia en Remuneraciones, Prestaciones y Ejercicio de Recursos de la Ciudad de México y su reglamento, el Manual de Contabilidad Gubernamental autorizado por la Dirección General de Armonización Contable y Rendición de Cuentas de la Secretaría de Administración y Finanzas de la Ciudad de México así como la normatividad emitida por el Consejo de la Armonización Contable, en cuanto al



Rivera y Asociados, S.C.

registro y preparación de dichos estados e información presupuestaria, y del control interno que la administración considero necesario para permitir la preparación de los estados e información financiera presupuestaria libre de incorrección material debida a fraude o error.

Los encargados del **Fideicomiso de Recuperación Crediticia de la Ciudad de México (FIDERE)** son responsables de la supervisión del proceso de información financiera presupuestaria de la entidad.

Responsabilidad del auditor en relación con la auditoria de los estados e información financiera presupuestaria.

Nuestros objetivos como auditores son obtener seguridad razonable sobre si los estados presupuestales en su conjunto se encuentran libres de incorrección material, debida a fraude o error, y emitir el informe correspondiente que incluye nuestra opinión. Seguridad razonable es un apropiado nivel de certidumbre, pero no es una garantía de que la auditoria llevada a cabo de conformidad con las Normas Internacionales de Auditoria siempre detecten una incorrección material cuando esta existe. Las incorrecciones pueden deberse a fraude o error y se consideran materiales si, individualmente o en su conjunto, razonablemente pueden inferirse que influyan en las decisiones económicas que tomen los usuarios basándose en los estados presupuestales adjuntos.

Como parte de una auditoria desarrollada de conformidad con las Normas Internacionales de Auditoria, aplicamos nuestro juicio profesional y mantuvimos una actitud de escepticismo profesional durante la ejecución de la auditoria. También:

- Identificamos y evaluamos los riesgos de incorrección material en los estados presupuestales, debido a fraude o error, diseñamos y aplicamos procedimientos de auditoria para minimizar esos riesgos; y obtuvimos evidencia de auditoria suficiente y apropiada para proporcionar las bases para nuestra opinión. El riesgo de no detectar una incorrección material resultante de fraude es mayor que en el caso de una incorrección material debida a un error, ya que el fraude involucra colusión, falsificación, omisiones deliberadas, manifestaciones intencionalmente erróneas o la elusión del control interno.
- Obtenemos conocimiento del control interno importante para la auditoria con el fin de diseñar los procedimientos de auditoria que consideramos


R

Rivera y Asociados, S.C.

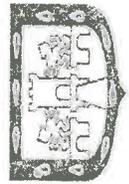
adecuados en las circunstancias y no con la finalidad de expresar una opinión sobre la eficacia del control interno de la entidad.

- Evaluamos lo apropiado de las políticas presupuestales utilizadas y la razonabilidad de las estimaciones contables, así como las revelaciones hechas por la administración de la entidad.

Nos comunicamos con los responsables de la entidad, en relación, entre otras cuestiones, con el alcance planeado y el momento de realización de la auditoría y los hallazgos importantes de la auditoría, así como cualquier deficiencia significativa en el control interno que identificamos durante nuestra auditoría



C.P.C. José Alfredo Rivera Calderón
Rivera y Asociados Contadores Públicos S.C.
Ciudad de México a 15 de marzo de 2021.



GOBIERNO DE LA CIUDAD DE MÉXICO

**ESTADOS PRESUPUESTARIOS
FIDEICOMISO DE RECUPERACION CREDITICIA DE LA CIUDAD DE MEXICO (FIDERE) DICIEMBRE 2020
ESTADO ANALITICO DE INGRESOS
(CIFRAS A PESOS)**

RUBRO DE INGRESOS	INGRESO				DIFERENCIA
	ESTIMADO	AMPLIACIONES / REDUCCIONES	MODIFICADO	DEVENGADO	
IMPUESTOS					
CUOTAS Y APORTACIONES DE SEGURIDAD SOCIAL					
CONTRIBUCIONES DE MEJORAS					
DERECHOS					
PRODUCTOS					
APROVECHAMIENTOS					
PARTICIPACIONES Y APORTACIONES DE BIENES, PRESTACION DE SERVICIOS Y OTROS INGRESOS	52,704,091.00	10,762,878.68	63,466,969.68	67,632,385.41	14,928,294.41
INGRESOS POR VENTAS DE BIENES, PARTICIPACIONES Y APORTACIONES DERIVADOS DE LA COLABORACION FISCAL Y FONDOS DISTINTOS DE APORTACIONES					
TRANSFERENCIAS, ASIGNACIONES, SUBSIDIOS Y SUBVENCIONES, Y PENSIONES Y JUBILACIONES	15,501,904.00	12,901,904.00	2,600,000.00	2,600,000.00	12,901,904.00
INGRESOS DERIVADOS DE FINANCIAMIENTOS					
TOTAL	68,205,995.00	2,139,025.32	66,066,969.68	70,232,385.41	2,026,390.41
			INGRESOS EXCEDENTES		14,928,294.41

ESTADO ANALITICO DE INGRESOS POR FUENTE DE FINANCIAMIENTO	INGRESO				DIFERENCIA
	ESTIMADO	AMPLIACIONES / REDUCCIONES	MODIFICADO	DEVENGADO	
INGRESOS DEL PODER EJECUTIVO FEDERAL O ESTATAL Y DE LOS MUNICIPIOS					
IMPUESTOS					
CUOTAS Y APORTACIONES DE SEGURIDAD SOCIAL					
CONTRIBUCIONES DE MEJORAS					
DERECHOS					
PRODUCTOS					
Capital					
Corriente					
APROVECHAMIENTOS					
Capital					
Corriente					
PARTICIPACIONES Y APORTACIONES, CONVENIOS, INCENTIVOS, DERIVADOS DE LA COLABORACION FISCAL Y FONDOS DISTINTOS DE APORTACIONES					
TRANSFERENCIAS, ASIGNACIONES, SUBSIDIOS Y SUBVENCIONES, Y PENSIONES Y JUBILACIONES					
INGRESOS DE LOS ENTES PÚBLICOS DE LOS PODERES LEGISLATIVO Y JUDICIAL, DE LOS ORGANOS AUTÓNOMOS Y DEL SECTOR PARAESTATAL O PARAMUNICIPAL, ASÍ COMO DE LAS EMPRESAS PRODUCTIVAS DEL ESTADO	68,205,995.00	2,139,025.32	66,066,969.68	70,232,385.41	2,026,390.41
CUOTAS Y APORTACIONES DE SEGURIDAD SOCIAL					
INGRESOS POR VENTAS DE BIENES, PARTICIPACIONES Y APORTACIONES DERIVADOS DE LA COLABORACION FISCAL Y FONDOS DISTINTOS DE APORTACIONES	52,704,091.00	10,762,878.68	63,466,969.68	67,632,385.41	14,928,294.41
TRANSFERENCIAS, ASIGNACIONES, SUBSIDIOS Y OTRAS AYUDAS	15,501,904.00	12,901,904.00	2,600,000.00	2,600,000.00	12,901,904.00
INGRESOS DERIVADOS DE FINANCIAMIENTO					
INGRESOS DERIVADOS DE FINANCIAMIENTOS					
TOTAL	68,205,995.00	2,139,025.32	66,066,969.68	70,232,385.41	2,026,390.41
			INGRESOS EXCEDENTES		14,928,294.41

SUBGERENTE DE FINANZAS

 C.P. ENNIO SAYILVÉRTIZ BOLAÑOS

GERENTE DE ADMINISTRACION Y FINANZAS

 LIC. SONIA ORDOÑEZ LEÓN

DIRECTORA GENERAL

 LIC. CHRISTIÁN LESLIE GARCÍA ROMERO

La información consignada en este reporte es responsabilidad de la Unidad Ejecutora de Gasto, de conformidad a los Artículos 51, 54 y 155 de la Ley de Austeridad, Transparencia en Remuneraciones, Prestaciones y Ejercicio de Recursos de la Ciudad de México, la que servirá de base para la Integración de la Cuenta Pública 2020.



GOBIERNO DE LA
CIUDAD DE MÉXICO

ESTADOS PRESUPUESTARIOS

FIDEICOMISO DE RECUPERACION CREDITICIA DE LA CIUDAD DE MEXICO (FIDERE) DICIEMBRE 2020
ESTADO ANALITICO DEL EJERCICIO DEL PRESUPUESTO DE EGRESOS CLASIFICACION ADMINISTRATIVA
(CIFRAS A PESOS)

CONCEPTO	EGRESO			PAGADO	SUBEJERCICIO
	APROBADO	AMPLIACIONES / REDUCCIONES	MODIFICADO		
ENT. PARAEST. Y FIDEICOM. NO EMP. Y NO FINANC. FIDEICOMISO DE RECUPERACION CREDITICIA DE LA CIUDAD DE MEXICO (FIDERE) DICIEMBRE 2020	68,205,995.00	2,139,025.32	66,066,969.68	58,438,608.63	7,628,361.05
INSTITUCIONES PÚBLICAS DE LA SEGURIDAD SOCIAL					
ENT. PARAEST. EMP. NO FINANC. CON PARTICIP. ESTATAL MAYORITARIA					
FIDEICOM. EMP. NO FINANC. CON PARTICIP. ESTATAL MAYORITARIA					
ENT. PARAEST. EMP. FINANC. MONET. CON PARTIC. ESTATAL MAYORITARIA					
FIDEICOMISOS FINANC. PÚBLICOS CON PART. ESTATAL MAYORITARIA					
TOTAL DEL GASTO	68,205,995.00	2,139,025.32	66,066,969.68	58,438,608.63	7,628,361.05

SUBSECRETARÍA DE FINANZAS

GERENTE DE ADMINISTRACION Y FINANZAS

DIRECTORA GENERAL

C.P. ENIMA SAYIL VÉRTIZ BOLAÑOS

LIC. SONIA ORDOÑEZ LEÓN

LIC. CHRISTIÁN LESLIE GARCÍA ROMERO

La información consignada en este reporte es responsabilidad de la Unidad Ejecutora de Gasto, de conformidad a los Artículos 51, 154 y 155 de la Ley de Austeridad, Transparencia en Remuneraciones, Prestaciones y Ejercicio de Recursos de la Ciudad de México, la que servirá de base para la integración de la Cuenta Pública 2020.



ESTADOS PRESUPUESTARIOS
FIDEICOMISO DE RECUPERACION CREDITICIA DE LA CIUDAD DE MEXICO (FIDERE) DICIEMBRE 2020
ESTADO ANALÍTICO DEL EJERCICIO DEL PRESUPUESTO DE EGRESOS
CLASIFICACIÓN POR OBJETO DEL GASTO (CAPÍTULO Y CONCEPTO)
(CIFRAS A PESOS)

CONCEPTO	EGRESO					SUBEJERCICIO
	APROBADO	AMPLIACIONES / REDUCCIONES	MODIFICADO	DEVENGADO	PAGADO	
SERVICIOS PERSONALES	52,516,316.00	- 3,462,908.17	49,053,407.83	46,988,103.01	46,988,103.01	2,065,304.82
Remuneraciones al Personal de Carácter Permanente	23,638,187.00	- 3,020,172.70	20,618,014.30	20,581,798.87	20,581,798.87	36,215.43
Remuneraciones al Personal de Carácter Transitorio	3,392,043.00	- 320,000.00	3,072,043.00	3,024,022.91	3,024,022.91	48,020.09
Remuneraciones Adicionales y Especiales	5,692,385.00		5,692,385.00	5,012,098.94	5,012,098.94	680,286.06
Seguridad Social	8,964,023.00	239,200.00	9,203,223.00	8,930,162.31	8,930,162.31	273,060.69
Otras Prestaciones Sociales y Económicas	10,829,678.00	- 361,935.47	10,467,742.53	9,440,019.98	9,440,019.98	1,027,722.55
Provisiones						
Pago de Estímulos a Servidores Públicos						
MATERIALES Y SUMINISTROS	1,659,779.00	- 319,051.07	1,340,727.93	555,511.98	555,511.98	785,215.95
Materiales de Admón., Emisión de Doc. y Art. Oficiales	946,915.00	- 172,736.82	774,178.18	300,810.83	300,810.83	473,367.35
Alimentos y Utensilios	72,000.00	- 23,178.20	48,821.80	11,093.80	11,093.80	37,728.00
Materias Primas y Materiales de Producción y Comercialización						
Materiales y Artículos de Construcción y de Reparación	22,691.00	5,000.00	27,691.00	12,478.28	12,478.28	15,212.72
Productos Químicos, Farmacéuticos y de Laboratorio	5,645.00	3,613.20	9,258.20	5,370.00	5,370.00	3,888.20
Combustibles, Lubricantes y Aditivos	515,575.00	- 118,978.85	396,596.15	193,105.37	193,105.37	203,490.78
Vestuario, Blancos, Prendas de Protección y Artículos Deportivos		1,229.60	1,229.60	1,060.00	1,060.00	169.60
Materiales y Suministros Para Seguridad						
Herramientas, Refacciones y Accesorios Menores	96,953.00	- 14,000.00	82,953.00	31,593.70	31,593.70	51,359.30
SERVICIOS GENERALES	14,029,900.00	1,642,933.92	15,672,833.92	10,894,993.64	10,894,993.64	4,777,840.28
Servicios Básicos	3,421,582.00	- 353,189.54	3,068,392.46	2,333,804.93	2,333,804.93	734,587.53
Servicios de Arrendamiento						
Servicios Profesionales, Científicos, Técnicos y Otros Servicios	2,479,807.00	- 474,417.16	2,005,389.84	556,569.89	556,569.89	1,448,819.95
Servicios Financieros, Bancarios y Comerciales	4,375,191.00	2,915,881.12	7,291,072.12	5,355,756.07	5,355,756.07	1,935,316.05
Servicios de Instalación, Reparación, Mantenimiento y Conservac	836,849.00	- 329,584.00	507,265.00	149,618.50	149,618.50	357,646.50
Servicios de Comunicación Social y Publicidad						
Servicios de Traslado y Viáticos	111,000.00	- 25,756.50	85,243.50	20,493.50	20,493.50	64,750.00
Servicios Oficiales						
Otros Servicios Generales	2,805,471.00	- 90,000.00	2,715,471.00	2,478,750.75	2,478,750.75	236,720.25
TRANSF., ASIG., SUBSIDIOS Y OTRAS AYUDAS						
Transferencias Internas y Asignaciones al Sector Público						
Transferencias al Resto del Sector Público						
Subsidios y Subvenciones						
Ayudas Sociales						
Pensiones y Jubilaciones						
Transferencias a Fideicomisos, Mandatos y Otros Análogos						
Transferencias a la Seguridad Social						
Donativos						
Transferencias al Exterior						
BIENES MUEBLES, INMUEBLES E INTANGIBLES						
Mobiliario y Equipo de Administración						
Mobiliario y Equipo Educacional y Recreativo						
Equipo e Instrumental Médico y de Laboratorio						
Vehículos y Equipo de Transporte						
Equipo de Defensa y Seguridad						
Maquinaria, Otros Equipos y Herramientas						
Activos Biológicos						
Bienes Inmuebles						
Activos Intangibles						
INVERSIÓN PÚBLICA						
Obra Pública en Bienes de Dominio Público						
Obra Pública en Bienes Propios						
Proyectos Productivos y Acciones de Fomento						
INVERSIONES FINANCIERAS Y OTRAS PROV.						
Inversiones para el Fomento de Actividades Productivas						
Acciones y Participaciones de Capital						
Compra de Títulos y Valores						
Concesión de Préstamos						
Inversiones en Fideicomisos, Mandatos y Otros Análogos						
Otras Inversiones Financieras						
Provisiones para Contingencias y Otras Erogaciones Especiales						
PARTICIPACIONES Y APORTACIONES						
Participaciones						
Aportaciones						
Convenios						
DEUDA PÚBLICA						
Amortización de la Deuda Pública						
Intereses de la Deuda Pública						
Comisiones de la Deuda Pública						
Gastos de la Deuda Pública						
Costo por Coberturas						
Apoyos Financieros						
Adeudos de Ejercicios Fiscales Anteriores (Adefas)						
TOTAL DEL GASTO	68,205,995.00	- 2,139,025.32	66,066,969.68	58,438,608.63	58,438,608.63	7,628,361.05

SUBGERENTE DE FINANZAS

C.P. ENNIA SAYIL VÉRTIZ BOLAÑOS

GERENTE DE ADMINISTRACION Y FINANZAS

LIC. SONIA ORDOÑEZ LEÓN

DIRECTORA GENERAL

LIC. CRISTIÁN LESLIE GARCÍA ROMERO

La información consignada en este reporte es responsabilidad de la Unidad Ejecutora de Gasto, de conformidad a los Artículos 51, 154 y 155 de la Ley de Austeridad, Transparencia en Remuneraciones, Prestaciones y Ejercicio de Recursos de la Ciudad de México, la que servirá de base para la integración de la Cuenta Pública 2020.



**GOBIERNO DE LA
CIUDAD DE MÉXICO**

**ESTADOS PRESUPUESTARIOS
FIDEICOMISO DE RECUPERACION CREDITICIA DE LA CIUDAD DE MEXICO (FIDERE) DICIEMBRE 2020
ESTADO ANALÍTICO DEL EJERCICIO DEL PRESUPUESTO DE EGRESOS CLASIFICACIÓN ECONÓMICA (POR TIPO DE GASTO)
(CIFRAS A PESOS)**

C O N C E P T O	EGRESO			SUB EJERCICIO
	APROBADO	AMPLIACIONES / REDUCCIONES	MODIFICADO	
GASTO CORRIENTE	68,205,995.00	2,139,025.32	66,066,969.68	7,628,361.05
GASTO DE CAPITAL			58,438,608.63	
AMORTIZACIÓN DE LA DEUDA Y DISMINUCIÓN DE PASIVOS				
PENSIONES Y JUBILACIONES				
PARTICIPACIONES				
TOTAL DEL GASTO	68,205,995.00	2,139,025.32	66,066,969.68	7,628,361.05

SUBGERENTE DE FINANZAS
C. P. ENINIA SAYIL VÉRTIZ BOLAÑOS

GERENTA DE ADMINISTRACIÓN Y FINANZAS
LIC. SONIA ORDOÑEZ LEÓN

DIRECTORA GENERAL
LIC. CHRISTIÁN LESLIE GARCÍA ROMERO

La información consignada en este reporte es responsabilidad de la Unidad Ejecutora de Gasto, de conformidad a los Artículos 51, 154 y 155 de la Ley de Austeridad, Transparencia en Remuneraciones, Prestaciones y Ejercicio de Recursos de la Ciudad de México, la que servirá de base para la integración de la Cuenta Pública 2020.



GOBIERNO DE LA
CIUDAD DE MÉXICO

ESTADOS PRESUPUESTARIOS
FIDEICOMISO DE RECUPERACION CREDITICIA DE LA CIUDAD DE MEXICO (FIDERE) DICIEMBRE 2020
ESTADO ANALITICO DEL EJERCICIO DEL PRESUPUESTO DE EGRESOS CLASIFICACION FUNCIONAL (FINALIDAD Y FUNCION)
(CIFRAS A PESOS)

CONCEPTO	EGRESO			SUBEJERCICIO
	APROBADO	AMPLIACIONES / REDUCCIONES	MODIFICADO	
GOBIERNO	68,205,995.00	2,139,025.32	66,066,969.68	7,628,361.05
Legislación				
Justicia				
Coordinación de la Política de Gobierno	70,000.00		70,000.00	70,000.00
Relaciones Exteriores				
Asuntos Financieros y Hacendarios				
Seguridad Nacional				
Asuntos de Orden Público y de Seguridad Interior	68,075,995.00	2,139,025.32	65,936,969.68	7,498,361.05
Otros Servicios Generales	60,000.00		60,000.00	60,000.00
DESARROLLO SOCIAL				
Protección Ambiental				
Vivienda y Servicios a la Comunidad				
Salud				
Recreación, Cultura y Otras Manifestaciones Sociales				
Educación				
Protección Social				
Otros Asuntos Sociales				
DESARROLLO ECONÓMICO				
Asuntos Económicos, Comerciales y Laborales en General				
Agropecuaria, Silvicultura, Pesca y Caza				
Combustibles y Energía				
Minería, Manufacturas y Construcción				
Transporte				
Comunicaciones				
Turismo				
Ciencia, Tecnología e Innovación				
Otros Industrias y Otros Asuntos Económicos				
OTRAS NO CLASIFICADAS EN FUNCIONES ANTERIORES				
Transacciones de la Deuda Pública / Costo Financiero de la Deuda				
Transferencias, Participaciones y Aportaciones entre Diferentes Niveles y Órdenes de Gobierno				
Saneamiento del Sistema Financiero				
Adeudos de Ejercicios Fiscales Anteriores				
TOTAL DEL GASTO	68,205,995.00	2,139,025.32	66,066,969.68	7,628,361.05

SUBGERENTE DE FINANZAS

C. P. ENMIA SAYIL VÉRTIZ BOLAÑOS

GERENTA DE ADMINISTRACIÓN Y FINANZAS

LIC. SONIA ORDOÑEZ LEÓN

DIRECTORA GENERAL

LIC. CHRISTIAN LESLIE GARCÍA ROMERO

La información consignada en este reporte es responsabilidad de la Unidad Ejecutora de Gasto, de conformidad a los Artículos 51, 154 y 155 de la Ley de Austeridad, Transparencia en Remuneraciones, Prestaciones y Ejercicio de Recursos de la Ciudad de México, la que servirá de base para la integración de la Cuenta Pública 2020.



FIDEICOMISO DE RECUPERACION CREDITICIA DE LA CIUDAD DE MEXICO (FIDERE)
GASTO POR CATEGORIA PROGRAMATICA
del 01 de enero al 31 de diciembre 2020
(CIFRAS A PESOS)

Table header with columns: Concepto, Aprobado, Ampliaciones/ (Reducciones), Egresos (Modificado, Devengado, Pagado), Subejercicio

- Programas
Subsidios: Sector Social y Privado o Entidades Federativas y Municipios
Sujetos a Reglas de Operación
Otros Subsidios
Desempeño de las Funciones
Prestación de los Servicios Públicos
Provisión de los Bienes Públicos
Planeación, seguimiento y evaluación de las políticas públicas
Promoción y fomento
Regulación y supervisión
Funciones de las Fuerzas Armadas (Únicamente Gobierno Federal)
Específicos
Proyectos de Inversión
Administrativos y de Apoyo
Apoyo al proces presupuestario y para mejorar la eficiencia institucional
Apoyo a la función pública y al mejoramiento de la gestión
Operaciones ajenas
Compromisos
Obligaciones de cumplimiento de resolución jurisdiccional
Desastres Naturales
Obligaciones
Pensiones y Jubilaciones
Aportaciones a la seguridad social
Aportaciones a fondos de estabilización
Aportaciones a fondos de inversión y reestructura de pensiones
Programas de Gasto Federalizado (Gobierno Federal)
Gasto Federalizado
Participaciones a entidades federativas y municipios
Costo financiero, deuda o apoyos a deudores y ahorradores de la banca
Adeudos de ejercicios fiscales anteriores

No Aplica

Total del Gasto

SUBGERENTE DE FINANZAS
C.P. ENINIA SAYIL VÉRTIZ BOLAÑOS

GERENTE DE ADMINISTRACION Y FINANZAS
LIC. SONIA ORDOÑEZ LEÓN

DIRECTORA GENERAL
LIC. CHRISTIÁN LESLIE GARCÍA ROMERO

La información consignada en este reporte es responsabilidad de la Unidad Ejecutora de Gasto, de conformidad a los Artículos 51, 154 y 155 de la Ley de Austeridad, Transparencia en Remuneraciones, Prestaciones y Ejercicio de Recursos de la Ciudad de México, la que servirá de base para la Integración de la Cuenta Pública 2020.



GOBIERNO DE LA
CIUDAD DE MÉXICO



INDICADORES DE GESTIÓN 2020

NOMBRE DEL INDICADOR	ÁREA	FÓRMULA	UNIDAD DE MEDIDA	MONTOS UTILIZADOS	RESULTADO DICIEMBRE 2020
ÍNDICE DE CUMPLIMIENTO PROGRAMÁTICO	FIDERE	RECUPERACIÓN ALCANZADA / META PROGRAMADA	PORCENTAJE	$\frac{109,236,632.43}{95,620,023.47}$	114.24 %
ÍNDICE DE EFECTIVIDAD DE LAS ACCIONES	FIDERE	RECUPERACIÓN ALCANZADA / ACCIONES EJECUTADAS	PESOS	$\frac{109,236,632.43}{58,556}$	\$ 1,865.51 POR ACCIÓN
ÍNDICE DEL COMPORTAMIENTO PRESUPUESTAL	FIDERE	PRESUPUESTO EJERCIDO / PRESUPUESTO PROGRAMADO	PORCENTAJE	$\frac{11,476,815.99}{5,624,715.00}$	204.04 %
ÍNDICE DEL COSTO DE LA RECUPERACIÓN	FIDERE	PRESUPUESTO EJERCIDO / RECUPERACIÓN ALCANZADA	PESOS	$\frac{11,476,815.99}{109,236,632.43}$	\$ 0.1051 POR CADA PESO
ÍNDICE DE RENTABILIDAD	FIDERE	PRESUPUESTO EJERCIDO / INGRESOS PROPIOS	PORCENTAJE	$\frac{11,476,815.99}{4,582,834.29}$	250.43 %
ÍNDICE DE INGRESOS OBTENIDOS POR LA RECUPERACIÓN	FIDERE	INGRESOS POR LA RECUPERACIÓN ALCANZADA / INGRESOS POR LA RECUPERACIÓN PROGRAMADA	PORCENTAJE	$\frac{3,792,925.83}{3,829,810.22}$	99.04 %
ÍNDICE DEL CUMPLIMIENTO DE ACCIONES DE COBRANZA	FIDERE	ACCIONES ALCANZADAS / ACCIONES PROGRAMADAS	PORCENTAJE	$\frac{55,787}{85,070}$	65.58 %

SUBGERENTE DE FINANZAS

[Firma]

C.P. ENNIA SAYIL VÉRTIZ BOLAÑOS

GERENTE DE ADMINISTRACIÓN Y FINANZAS

[Firma]

LIC. SONIA ORDOÑEZ LEÓN

DIRECTORA GENERAL

[Firma]

LIC. CRISTIAN LESLIE GARCÍA ROMERO

Nota: Datos proporcionados por la Subgerencia de Finanzas, J.U.D. de Regularización y Control de Carteras, J.U.D. de Análisis y Evaluación de Carteras, J.U.D. de Orientación y Promoción al Pago y J.U.D. de Consolidación Contable.



FIDEICOMISO DE RECUPERACIÓN CREDITICIA DE LA CIUDAD DE MÉXICO (FIDERE)

**NOTAS A LOS ESTADOS ANALITICOS PRESUPUESTALES Y
DEL EJERCICIO PRESUPUESTAL DEL GASTO
POR EL EJERCICIO TERMINADO AL 31 DE DICIEMBRE DEL 2020**

NOTA 1- NATURALEZA Y ACTIVIDAD

El Fideicomiso de Recuperación Crediticia de la Ciudad de México (FIDERE), Inicia su operación en el año de 1987, con el propósito de recuperar la cartera resultante del Programa Emergente de Renovación Habitacional Popular de la Ciudad de México, Derivado de los sismos de 1985. Su cartera original se constituyó por 43,035 créditos, con un valor de \$ 132.9 millones de pesos.

A partir de 1994, amplio sus objetivos para estar en capacidad de recuperar la cartera proveniente de los Programas de Vivienda de la Ciudad de México, tanto por créditos otorgados por organismos públicos, como privados.

Con fecha 14 de septiembre del 2001, se celebró convenio modificatorio mediante el cual se cambia la denominación de Fideicomiso de Recuperación Crediticia de la Vivienda Popular (FIDERE II) a Fideicomiso de Recuperación Crediticia de la Ciudad de México (FIDERE III), Siendo el Fideicomitente del Gobierno de la Ciudad de México a través de la Secretaria de Finanzas. Mediante el mismo instrumento se amplía el objeto de FIDERE III, el cual se extiende a la recuperación del producto de los créditos otorgados por el Gobierno de la Ciudad de México y sus entidades, así como instituciones públicas o privadas; adicionalmente, la promoción y el manejo del ahorro previo para los distintos programas del Gobierno de la Ciudad de México.

Con fecha 9 de junio de 2016 mediante acuerdo LX-1115/16 el Comité Técnico Autorizo al Fideicomiso el cambio de denominación a Fideicomiso de Recuperación Crediticia de la Ciudad de México (FIDERE).

Con fecha 20 de diciembre de 2019 bajo el instrumento 28223 del libro 961 de la notaria 232 se celebra convenio entre el Fideicomiso de Recuperación Crediticia de la Ciudad de México (FIDERE) y Banca Afirme, S.A Institución de Banca Múltiple para designar a este último como fiduciario.

La misión de FIDERE Recuperar los créditos otorgados por el Gobierno de la Ciudad de México a través de sus diversas instituciones, dotando al acreditado de las herramientas necesarias que faciliten el cumplimiento espontáneo mediante una atención personalizada, procesos ágiles que permitan canalizar los recursos y fortalecer la Política Social del Gobierno de la Ciudad de México, en beneficio de las familias de esta Ciudad. Asimismo, coadyuvar con la Secretaria de Administración y Finanzas de la Ciudad de México, fungiendo como auxiliar para prestar Servicios de Tesorería, realizando notificaciones fiscales en términos de la normatividad aplicable, fortaleciendo la Política Fiscal del Gobierno de la Ciudad de México

El objetivo principal de FIDERE, es la recuperación óptima de los créditos otorgados por el Gobierno de la Ciudad de México, a través de la implementación permanente de mejoras que nos permitan elevar nuestro índice de resultados para alcanzar las metas establecidas y de esta manera contribuir en la política económica y social de la Ciudad de México.



NOTA 2- PRESUPUESTO AUTORIZADO PARA EL EJERCICIO DE 2020.

Para el ejercicio fiscal de 2020, la Subsecretaría de Egresos dependientes de la Secretaría de Administración y Finanzas de la Ciudad México, comunico mediante oficio SAF/SE/2452/2019 de fecha 26 de diciembre del 2019, a la Dirección del Fideicomiso el techo presupuestal correspondiente conforme a los montos aprobados por el Congreso de la Ciudad de México aprobado en el Decreto de Presupuesto de Egresos para el ejercicio Fiscal 2020, mismo que fue publicado en la Gaceta Oficial de la Ciudad de México el día 23 del mes de diciembre de 2019 en el cual le correspondió al Fideicomiso la autorización por 68,205,995.00, de los cuales su distribución por fuente de financiamiento es la siguiente 15,501,904.00 corresponden a aportaciones del Gobierno de la Ciudad de México y 52,704,091 a Ingresos propios.

NOTA 3- PRESUPUESTO PARA GASTO CORRIENTE

El total de recursos autorizados y calendarizados, emitido por la Subsecretaría de Egresos dependiente de la Secretaría de Administración y Finanzas para el Ejercicio fiscal de 2020 fue de 68,205,995 etiquetado al 100% a gasto corriente, de los cuales se destinaron 52,516,316.00 para servicios personales, 1,659,779.00 para materiales y suministros, 14,029,900.00 para servicios generales.

NOTA 4- PRESUPUESTO PARA GASTO DE CAPITAL

En el presupuesto original comunicado por la Subsecretaría de Egresos al Fideicomiso, no contemplo como destino el gasto de capital, ya que todo el recurso autorizado estaba destinado 100% a gasto corriente.

NOTA 5- PRESUPUESTO AUTORIZADO Y MODIFICADO

Para el ejercicio de 2020, el techo presupuestal autorizado por 68,205,995.00 tubo diversas modificaciones, durante el ejercicio efectuándose diversas ampliaciones y reducciones liquidas para finalmente quedar en un presupuesto modificado autorizado por un importe de 66,066,969.68, de los cuales su distribución por fuente de financiamiento es la siguiente 2,600,000.00 corresponden a aportaciones del Gobierno de la Ciudad de México y 63,466,969.68 de recursos propios, destinándose un total de 58,438,608.63 a Gasto Corriente.

A) CONCILIACION GLOBAL ENTRE LAS CIFRAS FINANCIERAS Y LAS PRESUPUESTALES

Para el ejercicio del 2020, el Fideicomiso elaboro en forma mensual comparaciones entre las cifras de los principales conceptos que integran el gasto corriente y de inversión (Costo de Operación por Programas); esta forma de conciliar consiste en comparar las cifras de las cuentas de control presupuestal que forman parte de la balanza de comprobación que genera mensualmente el área de registro contable contra las cifras emanadas de los controles del área de control presupuestal, aclarando en su caso las diferencias resultantes; y para efectos de este informe, y es hasta el 31 de diciembre de 2020, que se realiza una conciliación global de las cifras financieras contables con las cifras presupuestales de ingresos y egresos correspondientes.



B) VARIACIONES Y AHORRO EN EL EJERCICIO PRESUPUESTAL

INGRESOS:

Los ingresos presupuestales recaudados para el ejercicio 2020, fueron por la cantidad de 70,232,385.41 difieren de lo recaudados en 2019 por la cantidad de 5,313,975.40, corresponden principalmente a la disminución en aportaciones otorgadas por la Secretaría de Administración y Finanzas, así como a la disminución en los ingresos por recuperación de cartera propia y la utilización de los remanentes presupuestales de ejercicios anteriores.

EGRESOS:

El resultado de los egresos presupuestados pagados para el cierre del ejercicio de 2020, fue de 58,438,608.63, que enfrentándola al presupuesto de ingresos Modificado de 66,066,969.38 genera economías por 7,628,361.05.

Las causas de las principalmente variaciones son por los siguientes conceptos:

Capítulo 1000 "Servicios Personales" por un importe 2,112,964.67, por las economías obtenidas por ausentismo del personal e incapacidades médicas, plazas temporalmente vacantes y el no incremento salarial al personal de estructura, repercutiendo en el pago de prestaciones sociales y económicas como aportaciones al IMSS, aportaciones al INFONAVIT, Afores y Primas por seguro de vida del personal civil, entre otras.

Por sueldos al personal eventual.- Por las cantidades no utilizadas, en renovaciones de contratos y plazas vacantes y el no incremento salarial.

En el Capítulo 2000 "Materiales y Suministros", no se ejercieron recursos por 785,215.95 por los procesos administrativos, de las compras consolidadas, licitaciones obteniendo mejores precios, así como economías en la adquisición de papelería, materiales y útiles y equipos menores de tecnologías de la información, el consumo de gasolina, en material eléctrico y electrónico, materiales y útiles y equipos menores de tecnologías de la información, derivado los lineamientos emitidos por la contingencia sanitaria COVID -19 que para el presente ejercicio emitió la Secretaría de Administración y Finanzas así como las medidas de austeridad.

En el Capítulo 3000 "Servicios Generales", no se ejercieron recursos por 4,730,180.43, derivado a las medidas de austeridad implementadas para el presente ejercicio, por los procesos administrativos de cotizaciones de las compras directas, licitaciones y compras consolidadas y lineamientos emitidos por la contingencia sanitaria COVID -19 que para el presente ejercicio emitió la Secretaría de Administración y Finanzas.

REMANENTES DE EJERCICIOS ANTERIORES:

De los remanentes al 31 de diciembre de 2019 quedó un saldo por aplicar de 49,526,446.83 de los cuales en el ejercicio 2020 se utilizaron 10,762,878.68 a través de tres afectaciones liquidadas autorizadas por los importes de 3,400,000.00, 6,842,878.68, y 520,000.00 utilizando los recursos en diversas partidas de los capítulos 1000, 2000 y 3000 quedando un saldo de 38,763,568.15 que acumulado a los remanentes presupuestales del ejercicio 2020 por 11,793,776.78, nos da un importe de 50,557,344.93 remanente al cierre del 31 de diciembre de 2020.



C) POLÍTICAS DE DISCIPLINA, AUSTERIDAD Y APLICACIÓN RACIONAL DE LOS RECURSOS PÚBLICOS.

El Fideicomiso se apegó a lo establecido en la Ley de Austeridad, Transparencia en Remuneraciones y ejercicio de Recursos de la ciudad de México y a la normatividad a la que es sujeto

SUBGERENTE DE FINANZAS

C.P. ENNIA SAYIL VERTIZ BOLAÑOS

GERENTE DE ADMINISTRACIÓN

Y FINANZAS

LIC. SONIA ORDOÑEZ LEÓN

DIRECTORA GENERAL

LIC. CHRISTIAN LESLIE GARCÍA ROMERO

FIDEICOMISO DE RECUPERACIÓN CREDITICIA DE LA CIUDAD DE MÉXICO (FIDERE)
CONCILIACIÓN ENTRE LOS INGRESOS PRESUPUESTARIOS Y CONTABLES
CORRESPONDIENTE DEL 1 AL 31 DE DICIEMBRE DE 2020

1. INGRESOS PRESUPUESTARIOS		\$ 59,469,506.73
2. MAS INGRESOS CONTABLES NO PRESUPUESTARIOS		-\$ 0.00
Incremento por variación de inventarios	\$ -	
Disminución del exceso de estimaciones por pérdida, deterioro u obsolescencia	\$ -	
Disminución del exceso de provisiones	\$ -	
Otros ingresos y beneficios varios	\$ -	
Otros ingresos contables no presupuestarios	-\$ 0.00	
3. MENOS INGRESOS PRESUPUESTARIOS NO CONTABLES		\$ 10,762,878.68
Productos de capital	\$ -	
Aprovechamiento de capital	\$ -	
Ingresos derivados de financiamiento	\$ -	
Otros ingresos presupuestarios no contables	\$ 10,762,878.68	
4. INGRESOS CONTABLES (4 = 1 + 2 - 3)		\$ 48,706,628.05

SUBGERENTE DE FINANZAS



C.P. ENNIS SAYIL VÉRTIZ BOLAÑOS

GERENTE DE ADMINISTRACIÓN Y FINANZAS



LIC. SONIA ORDOÑEZ LEÓN

DIRECTORA GENERAL



LIC. CHRISTIÁN LESLIE GARCÍA ROMERO

FIDEICOMISO DE RECUPERACIÓN CREDITICIA DE LA CIUDAD DE MÉXICO (FIDERE)
CONCILIACIÓN ENTRE LOS EGRESOS PRESUPUESTARIOS Y LOS GASTOS CONTABLES
 CORRESPONDIENTE DEL 1 AL 31 DE DICIEMBRE DE 2020

1. TOTAL DE EGRESOS PRESUPUESTARIOS **\$ 58,438,608.63**

2. MENOS EGRESOS PRESUPUESTARIOS NO CONTABLES **\$ -**

Mobiliario y equipo de administración	\$ -
Mobiliario y equipo educacional y recreativo	\$ -
Equipo e instrumental médico y de laboratorio	\$ -
Vehículos y equipo de transporte	\$ -
Equipo de defensa y seguridad	\$ -
Maquinaria, otros equipos y herramientas	\$ -
Activos biológicos	\$ -
Bienes inmuebles	\$ -
Activos intangibles	\$ -
Obra pública en bienes propios	\$ -
Acciones y participaciones de capital	\$ -
Compra de títulos y valores	\$ -
Inversiones en fideicomisos, mandatos y otros análogos	\$ -
Provisiones para contingencias y otras erogaciones especiales	\$ -
Amortización de la deuda pública	\$ -
Adeudos de ejercicios fiscales anteriores (ADEFAS)	\$ -
Otros egresos presupuestales no contables	\$ -


3. MAS GASTOS CONTABLES NO PRESUPUESTALES **\$ 506,774.94**

Estimaciones, depreciaciones, deterioros, obsolescencia y amortizaciones	\$ 570,111.61
Provisiones	-\$ 139,422.22
Disminución de inventarios	\$ -
Aumento por insuficiencia de estimaciones por pérdida o deterioro u obsolescencia	\$ -
Aumento por insuficiencia de provisiones	\$ -
Otros gastos	\$ -
Otros gastos contables no presupuestales	\$ 76,085.55

4. TOTAL DE GASTO CONTABLE (4 = 1 - 2 + 3) **\$ 58,945,383.57**

SUBGERENTE DE FINANZAS

 C.P. ENRIQUE SAYIL VÉRTIZ BOLAÑOS

GERENTE DE ADMINISTRACIÓN Y FINANZAS

 LIC. SONIA ORDOÑEZ LEÓN

DIRECTORA GENERAL

 LIC. CHRISTIÁN LESLIE GARCÍA ROMERO



FIDEICOMISO DE RECUPERACION CREDITICIA DE LA CIUDAD DE MEXICO

INFORME EJECUTIVO AUDITORIA DEL EJERCICIO 2020

1.- Antecedentes

El 19 de octubre de 1972 se constituye el contrato de Fideicomiso, teniendo como Fideicomitente a la SHCP Federal y como Fiduciaria a "SOMEX" el fin del fondo era beneficiar a los sectores de bajos ingresos, mediante un programa de remodelación urbana en la ciudad de México.

El Fideicomiso de Recuperación Crediticia del distrito Federal (FIDERE) inicia su operación con el propósito de recuperar cartera del Programa Emergente de Renovación Habitacional Popular de la Ciudad de México, programa instrumentado a raíz de los sismos de 1985.

Es en el año de 1994 que de conformidad con las modificaciones a los fines del contrato constitutivo, se amplía para recuperar la cartera proveniente de los Programas de Vivienda de la ciudad de México, respecto de los créditos otorgados por organismos públicos, como los privados.

Se lleva a cabo la firma del convenio modificatorio del contrato del fideicomiso, en septiembre del 2001, para cambiar su denominación a Fideicomiso de Recuperación Crediticia de la Vivienda Popular a su nueva denominación Fideicomiso de Recuperación Crediticia del Distrito Federal, cambia el Fideicomitente siendo ahora El Gobierno del distrito Federal a través de la Secretaria de Finanzas y el fiduciario Scotia- Bank Inverlat. Es en este instrumento que se amplía el objeto del fondo para la recuperación producto de los créditos otorgados por el gobierno de la Ciudad de México y sus entidades, así como instituciones crediticias públicas o privadas y la promoción y manejo del ahorro previo para los distintos programas del gobierno de la ciudad.

La denominación de Fideicomiso de Recuperación Crediticia de la Ciudad de México (FIDERE) se llevó a cabo el 9 junio del 2016 mediante acuerdo del Comité Técnico del Fondo.

A partir del 20 de diciembre del 2019 se celebra convenio para cambiar al fiduciario del fideicomiso y se opta por AFIRME S.A. Institución de Banca Múltiple.

El fondo tiene como uno de sus principales fines la de recuperar los créditos otorgados por el Gobierno de la Ciudad de México a través de sus diversas instituciones, dotando al acreditado de las herramientas necesarias que faciliten el cumplimiento espontáneo mediante una atención personalizada, procesos ágiles



que permitan canalizar los recursos y fortalecer la Política Social del Gobierno de la Ciudad de México, en beneficio de las familias de ésta Ciudad. Asimismo, coadyuvar con la Secretaría de Finanzas de la Ciudad de México, fungiendo como auxiliar para prestar Servicios de Tesorería, realizando notificaciones fiscales en términos de la normatividad aplicable, fortaleciendo la Política Fiscal del Gobierno de la Ciudad de México

Y contribuir a la prosperidad de los habitantes de la Ciudad de México siendo una institución eficiente, transparente y altamente productiva en el manejo de recursos públicos, mediante soluciones integrales que brinden seguridad patrimonial a todos nuestros acreditados, así como incrementar la presencia de la autoridad fiscal para el debido cumplimiento de la tributación de los contribuyentes.

El objetivo general del fondo es la recuperación óptima de los créditos otorgados por el Gobierno de la Ciudad de México, a través de la implementación permanente de mejoras que nos permitan elevar nuestro índice de resultados para alcanzar las metas establecidas y, de esta manera contribuir con la política económica, social y fiscal de la Ciudad de México.

2.- Presupuesto

Llevamos a cabo la revisión de los siguientes estados presupuestales del ejercicio 2020:

- Estado Analítico de Ingresos
- Estado Analítico del Ejercicio del Presupuesto de Egresos
- Estado Analítico del Ejercicio del Presupuesto de Egresos por Clasificación Administrativa
- Estado Analítico del Ejercicio del Presupuesto de Egresos por Clasificación por Objeto del Gasto
- Estado Analítico del Ejercicio del Presupuesto de Egresos por Clasificación Económica
- Estado Analítico del Ejercicio del Presupuesto de Egresos por Clasificación Funcional
- Gasto por Categoría Programática



Presupuesto de Ingresos del Fondo obtuvo los siguientes ingresos fiscales en el ejercicio 2020:

FIDEICOMISO DE RECUPERACION CREDITICIA DE LA CIUDAD DE MEXICO
PRESUPUESTO DE INGRESOS 2020

Concepto	Estimado	Ampliaciones o Reducciones	Modificado	Devengado	Recaudado	Diferencia
Ing. Venta de Bienes, Prestación de Servicios y otros Ing.	52,704,091.00	10,762,878.68	63,466,969.68	67,632,385.41	67,632,385.41	14,928,294.41
Transferencias y Asignaciones, Subsidios, Subvenciones	15,501,904.00	- 12,901,904.00	2,600,000.00	2,600,000.00	2,600,000.00	12,901,904.00
Total	68,205,995.00	- 2,139,025.32	66,066,969.68	70,232,385.41	70,232,385.41	2,026,390.41



Los Egresos del 2020 del Fondo para cubrir sus programas se ejercieron de la siguiente forma:

FIDEICOMISO DE RECUPERACION CREDITICIA DE LA CIUDAD DE MEXICO
PRESUPUESTO DE EGRESOS 2020

Concepto	Original	Ampliaciones o Reducciones	Modificado	Devengado	Recaudado	Pagado	Subejercicio
Servicios Personales	52,516,316.00	- 3,462,908.17	49,053,407.83	46,988,103.01	46,988,103.01	46,988,103.01	2,065,304.82
Materiales y Suministros	1,659,779.00	- 319,051.07	1,340,727.93	555,511.98	555,511.98	555,511.98	785,215.95
Servicios Generales	14,029,900.00	1,642,933.92	15,672,833.92	10,894,993.64	10,894,993.64	10,894,993.64	4,777,840.28
Total	68,205,995.00	- 2,139,025.32	66,066,969.68	58,438,608.63	58,438,608.63	58,438,608.63	7,628,361.05

El Organismo no cuenta con un sistema que registre las operaciones presupuestarias y contables, derivadas de la gestión pública, de manera armónica, delimitada y específica, de conformidad con lo establecido en la Ley General de Contabilidad Gubernamental y en así como la Ley de Austeridad, Transparencia en Remuneraciones, Prestaciones y Ejercicio de Recursos de la Ciudad de México

Atentamente

C.P.C. José Alfredo Rivera Calderón
Socio
Rivera y Asociados Contadores Públicos S.C.
Ciudad de México a 15 de marzo de 2021



GOBIERNO DE LA
CIUDAD DE MÉXICO

SECRETARÍA DE
ADMINISTRACIÓN Y FINANZAS

CUENTA PÚBLICA
DE LA CIUDAD DE MÉXICO
2020

INFORMACIÓN PROGRAMÁTICA

ESTADOS PRESUPUESTARIOS
GASTO POR CATEGORÍA PROGRAMÁTICA
(CIFRAS A PESOS)
Del 1 de enero al 31 de diciembre de 2020

Unidad Responsable del Gasto **09PFRC Fideicomiso de Recuperación Crediticia de la Ciudad de México (FIDERE)**

CONCEPTO	EGRESO					SUB EJERCICIO
	APROBADO	AMPL/REDUC	MODIFICADO	DEVENGADO	PAGADO	
PROGRAMAS	68,205,995	(2,139,025)	66,066,970	58,438,609	58,438,609	7,628,361
Subsidios: Sector Social y Privado o Entidades Federativas y Municipios						
Sujetos a Reglas de Operación						
Otros Subsidios						
Desempeño de las Funciones	13,022,642	1,416,032	14,438,674	9,113,688	9,113,688	5,324,986
Prestación de Servicios Públicos						
Provisión de Bienes Públicos						
Planeación, Seguimiento y Evaluación de Políticas Públicas	70,000		70,000			70,000
Promoción y Fomento						
Regulación y Supervisión	12,952,642	1,416,032	14,368,674	9,113,688	9,113,688	5,254,986
Funciones de las Fuerzas Armadas (únicamente Gobierno Federal)						
Específicos						
Proyectos de Inversión						
Administrativos y de Apoyo	55,123,353	(3,555,057)	51,568,296	49,324,921	49,324,921	2,243,375
Apoyo al Proceso Presupuestario y para mejorar la Eficiencia Institucional	54,790,794	(3,352,908)	51,437,886	49,324,921	49,324,921	2,112,965
Apoyo a la Función Pública y al Mejoramiento de la Gestión	332,559	(202,149)	130,410			130,410
Operaciones Ajenas						
Compromisos	60,000		60,000			60,000
Obligaciones de Cumplimiento de Resolución Jurisdiccional						
Desastres Naturales	60,000		60,000			60,000
Obligaciones						
Pensiones y Jubilaciones						
Aportaciones a la Seguridad Social						
Aportaciones a Fondos de Estabilización						
Aportaciones a Fondos de Inversión y Reestructura de Pensiones						
Programas de Gasto Federalizado (Gobierno Federal)						
Gasto Federalizado						
PARTICIPACIONES A ENTIDADES FEDERATIVAS Y MUNICIPIOS						
COSTO FINANCIERO, DEUDA O APOYOS A DEUDORES Y AHORRADORES DE LA BANCA						
ADEUDOS DE EJERCICIOS FISCALES ANTERIORES						
TOTAL DEL GASTO	68,205,995	(2,139,025)	66,066,970	58,438,609	58,438,609	7,628,361

Elaboró:

C.P. Ennia Sayit Vértiz Bolaños, Subgerente de Finanzas

Autorizó:

Lic. Sonja Qrdoñez León, Gerente de Administración y Finanzas

La información consignada en este reporte es responsabilidad de la Unidad Ejecutora de Gasto, de conformidad a los Artículos 51, 154 y 155 de la Ley de Austeridad, Transparencia en Remuneraciones, Prestaciones y Ejercicio de Recursos de la Ciudad de México, la que servirá de base para la integración de la Cuenta Pública 2020.



GOBIERNO DE LA
CIUDAD DE MÉXICO

SECRETARÍA DE
ADMINISTRACIÓN Y FINANZAS

CUENTA PÚBLICA
DE LA CIUDAD DE MÉXICO
2020

INFORMACIÓN RELATIVA A LA LEY GENERAL DE CONTABILIDAD GUBERNAMENTAL




IAPP Indicadores Asociados a Programas Presupuestarios

UNIDAD RESPONSABLE DEL GASTO: 09PERC Fideicomiso de Recuperación Crediticia de la Ciudad de México (FIDERE)

Programa Presupuestario: G010 RECUPERACIÓN ÓPTIMA DE LOS CRÉDITOS

Nombre del Indicador (3)	Objetivo (4)	Nivel del Objetivo (5)	Tipo de Indicador (6)	Método de Cálculo (7)	Numerador (8)	Denominador (9)	Dimensión a Medir (10)	Frecuencia de Medición (11)	Unidad de Medida (12)	Línea Base (12)	Meta Anual Programada (14)	Meta Anual Alcanzada (15)
Variación porcentual de recuperación crediticia	Contribuir a la recuperación de créditos para la obtención de recursos mediante acciones de cobranza y un debido control de la cartera	Fin	Estratégico	(Recuperación de créditos año actual/Recuperación de créditos del año anterior)*100	1,427,938,202	1142542749	Eficacia	Anual	Variación porcentual	0	100	125.0
Variación porcentual de acreditados con morosidad nula	Los acreditados no tienen dificultades para realizar sus pagos mensuales en tiempo logrando una recuperación óptima de los créditos	Propósito	Estratégico	(Acreditados con morosidad nula del presente año /Acreditados con morosidad nula del año anterior)*100	20315	27341	Eficacia	Anual	Variación porcentual	0	100	74.3
Porcentaje de Estados de Cuenta Generados	Estado de cuenta entregado	Componente	Gestión	(Promedio de estados de cuenta generados en el periodo/Total de acreditados)*100	43064	174158	Eficacia	Trimestral	Porcentaje	0	0	24.7
Porcentaje de Acciones realizadas	Realización de acciones de cobranza	Actividad	Gestión	(Número de acciones realizadas/Número de acciones de cobranza programadas)*100	772046	955769	Eficacia	Trimestral	Porcentaje	0	100	80.8

Elaboró:  C.P. Ennia Sayil Vértiz Bolaños, Subgerente de Finanzas

Autorizó:  Lic. Sonia Ordoñez León, Gerente de Administración y Finanzas



PRESUPUESTO DE EGRESOS

FICHA TÉCNICA

Datos de Identificación del Programa Presupuestario (Pp)

Unidad responsable del Pp	Fideicomiso de recuperación crediticia
Clasificación del Pp	G010
Denominación del Pp	Recuperación Óptima de los Créditos
Nombre de la Matriz	G010 Recuperación Óptima de los Créditos

Alineación con el PGD y sus Programas

Plan General de Desarrollo de la Ciudad de México

Eje de política pública al que contribuye el Pp	Eje 2. Ciudad Sustentable
---	---------------------------

Programas del Plan General de Desarrollo de la Ciudad de México

Tipo de Programa	Institucional	Programa	No aplica
Objetivo del Programa	Canalizar los recursos recuperados a los dueños de las carteras, intensificar la comunicación con los deudores morosos, crear conciencia de las obligaciones contraídas en los contratos, para fortalecer la política pública del Gobierno de la Ciudad de México.		

Alineación con ODS

Objetivo al que contribuye el Pp	11. Ciudades y comunidades sostenibles
----------------------------------	--

Matriz de Indicadores para Resultados

Resumen Narrativo

Resumen narrativo	Contribuir a la recuperación de créditos para la obtención de recursos mediante acciones de cobranza y un debido control de la cartera.	Nivel en la Matriz de Marco Lógico	Fin
-------------------	---	------------------------------------	-----

Datos de identificación del indicador

Nombre del indicador	Variación porcentual de recuperación crediticia		
Dimensión del indicador	Eficacia	Tipo de indicador para resultados	Estratégico
Definición del indicador	Tipo valor de la meta		
Con base en la recuperación anual este indicador mide la eficacia de recuperación respecto del ejercicio anterior	Relativa		
Método de cálculo	Unidad de medida		
(Recuperación de créditos año actual/Recuperación de créditos del año anterior)*100	Variación Porcentual		
Desagregación geográfica	Frecuencia de medición		



PRESUPUESTO DE EGRESOS

FICHA TÉCNICA

Ciudad

Anual

Serie de Información Disponible

Información disponible

Criterios CREMAA

Característica	Calificación	Justificación
Claridad	Cumple	El indicador es preciso y de fácil comprensión por usuarios no especializados, pues su formulación es sencilla.
Relevancia	Cumple	El indicador aporta información respecto a los efectos que tienen las acciones del Programa sobre los objetivos que este se ha planteado en el ejercicio presupuestal reportado, a su vez permite observar tendencias acerca de los impactos del Programa
Economía	Cumple	El indicador no requiere recursos adicionales para su medición, pues la información se obtiene del desarrollo cotidiano del programa.
Monitoreable	Cumple	Se calcula a partir de las bases de datos generadas durante la operación del programa, por lo que se tienen datos a lo largo del ciclo presupuestal que permiten
Adecuado	Cumple	Se considera que el indicador es preciso para estimar el logro del objetivo.
Aporte marginal	Cumple	El indicador proporciona información adicional a los demás indicadores.

Contacto indicador

Nombre	Ennia Sayil	Apellido paterno	Vertiz	Apellido materno	Bolaños
Área	Subgerencia de Finanzas y Control				
Puesto	Subgerente de Finanzas y Control				
Correo electrónico	evertiz@finanzas.cdmx.gob.mx				
Lada		Teléfono	51342500	Extensión	1437

Viabilidad de la meta

Meta acumulable	No	Comportamiento del indicador	Regular	Factibilidad de la meta	Alta
-----------------	----	------------------------------	---------	-------------------------	------

Justificación de la factibilidad

Línea base

Año	Valor			Período al que corresponde el valor
	Indicador (relativo)	Numerador (absoluto)	Denominador (universo de cobertura)	

Justificación línea base

No existe línea base

Parámetros de semaforización



PRESUPUESTO DE EGRESOS

FICHA TÉCNICA

Tipo de valor	Relativo				
Umbral verde	>100	Umbral amarillo	100%	Umbral rojo	<90

Metas del ciclo presupuestario

Periodo (según la frecuencia de medición)	Valor			Periodo al que corresponde el valor
	Indicador (relativo)	Numerador (absoluto)	Denominador (universo de cobertura)	
Anual	100.0	100.0	100.00	2020

Características de las variables
(Se debe llenar este conjunto tanta veces como número de variables existan)

Nombre	Recuperación de créditos año actual	Descripción de la variable	Recuperación anual de créditos del año actual
Medios de verificación	Información de la GRC del Fideicomiso	Unidad de medida	Mill/pesos
Desagregación geográfica	Ciudad	Frecuencia	Anual
Método de recopilación de datos	Explotación de registros administrativos	Fecha de disponibilidad de la información	15 días posteriores al cierre de la frecuencia

Nombre	Recuperación de créditos del año anterior	Descripción de la variable	Recuperación anual de créditos del año anterior
Medios de verificación	Información de la GRC del Fideicomiso	Unidad de medida	Mill/pesos
Desagregación geográfica	Ciudad	Frecuencia	Anual
Método de recopilación de datos	Explotación de registros administrativos	Fecha de disponibilidad de la información	15 días posteriores al cierre de la frecuencia

Serie estadística

Ciclo serie	Valor serie	Periodo de la serie



PRESUPUESTO DE EGRESOS

FICHA TÉCNICA

Datos de Identificación del Programa Presupuestario (Pp)

Unidad responsable del Pp	Fideicomiso de recuperación crediticia
Clasificación del Pp	G010
Denominación del Pp	Recuperación Óptima de los Créditos
Nombre de la Matriz	G010 Recuperación Óptima de los Créditos

Alineación con el PGD y sus Programas

Plan General de Desarrollo de la Ciudad de México

Eje de política pública al que contribuye el Pp	Eje 2. Ciudad Sustentable
---	---------------------------

Programas del Plan General de Desarrollo de la Ciudad de México

Tipo de Programa	Programa	No aplica
Objetivo del Programa	No Aplica	

Alineación con ODS

Objetivo al que contribuye el Pp	17. Alianzas para lograr los objetivos
----------------------------------	--

Matriz de Indicadores para Resultados

Resumen Narrativo

Resumen narrativo	Contribuir a que los acreditados no tengan dificultades para realizar sus pagos mensuales en tiempo logrando una recuperación óptima de los créditos	Nivel en la Matriz de Marco Lógico	Propósito
-------------------	--	------------------------------------	-----------

Datos de identificación del indicador

Nombre del indicador	Variación porcentual de acreditados con morosidad nula		
Dimensión del indicador	Eficacia	Tipo de indicador para resultados	Estratégico
Definición del indicador	Tipo valor de la meta		
Busca medir la variación de acreditados con morosidad nula respecto al año anterior	Relativa		
Método de cálculo	Unidad de medida		



PRESUPUESTO DE EGRESOS

FICHA TÉCNICA

(Recuperación de créditos año actual/Recuperación de créditos del año anterior)*100	Porcentaje
Desagregación geográfica	Frecuencia de medición
Ciudad	Anual

Serie de Información Disponible

Información disponible

Criterios CREMAA

Característica	Calificación	Justificación
Claridad	Cumple	El indicador es preciso y de fácil comprensión por usuarios no especializados, pues su formulación es sencilla.
Relevancia	Cumple	El indicador aporta información respecto a los efectos que tienen las acciones del Programa sobre los objetivos que este se ha planteado en el ejercicio presupuestal reportado, a su vez permite observar tendencias acerca de los impactos del Programa
Economía	Cumple	El indicador no requiere recursos adicionales para su medición, pues la información se obtiene del desarrollo cotidiano del programa.
Monitoreable	Cumple	Se calcula a partir de las bases de datos generadas durante la operación del programa, por lo que se tienen datos a lo largo del ciclo presupuestal que permiten dar
Adecuado	Cumple	Se considera que el indicador es preciso para estimar el logro del objetivo.
Aporte marginal	Cumple	El indicador proporciona información adicional a los demás indicadores.

Contacto indicador

Nombre	Ennia Sayil	Apellido paterno	Vertiz	Apellido materno	Bolaños
Área	Subgerencia de Finanzas y Control				
Puesto	Subgerente de Finanzas y Control				
Correo electrónico	evertiz@finanzas.cdmx.gob.mx				
Lada		Teléfono	51342500	Extensión	1437

Viabilidad de la meta

Meta acumulable	No	Comportamiento del indicador	Nominal	Factibilidad de la meta	Alta
-----------------	----	------------------------------	---------	-------------------------	------

Justificación de la factibilidad

Línea base

Año	Valor			Periodo al que corresponde el valor
	Indicador (relativo)	Numerador (absoluto)	Denominador (universo de cobertura)	



PRESUPUESTO DE EGRESOS

FICHA TÉCNICA

Justificación línea base

No existe una línea base

Parámetros de semaforización

Tipo de valor	Relativo				
Umbral verde	>100	Umbral amarillo	100%	Umbral rojo	<90

Metas del ciclo presupuestario

Periodo (según la frecuencia de medición)	Valor			Periodo al que corresponde el valor
	Indicador (relativo)	Numerador (absoluto)	Denominador (universo de cobertura)	
Anual	100.0	100.0	100.00	

Características de las variables

(Se debe llenar este conjunto tanta veces como número de variables existan)

Nombre	Descripción de la variable
Acreditados con morosidad nula del presente año	Porcentaje de acreditados morosos respectod el año anterior
Medios de verificación	Unidad de medida
Información de la GRC del Fideicomiso	Porcentaje
Desagregación geográfica	Frecuencia
Ciudad	Anual
Método de recopilación de datos	Fecha de disponibilidad de la información
Explotación de registros administrativos	15 días posteriores al ciene de la frecuencia

Nombre	Descripción de la variable
Acreditados con morosidad nula del año anterior	Cantidad promedio de acreditados morosos durante el año anterior
Medios de verificación	Unidad de medida
Información de la GRC del Fideicomiso	
Desagregación geográfica	Frecuencia
Ciudad	Anual
Método de recopilación de datos	Fecha de disponibilidad de la información
Explotación de registros administrativos	15 días posteriores al ciene de la frecuencia

Serie estadística

Ciclo serie	Valor serie	Periodo de la serie



PRESUPUESTO DE EGRESOS

FICHA TÉCNICA

Datos de Identificación del Programa Presupuestario (Pp)

Unidad responsable del Pp	Fideicomiso de recuperación crediticia
Clasificación del Pp	G010
Denominación del Pp	Recuperación Óptima de los Créditos
Nombre de la Matriz	G010 Recuperación Óptima de los Créditos

Alineación con el PGD y sus Programas

Plan General de Desarrollo de la Ciudad de México

Eje de política pública al que contribuye el Pp	Eje 2. Ciudad Sustentable
---	---------------------------

Programas del Plan General de Desarrollo de la Ciudad de México

Tipo de Programa	Programa	No aplica
Objetivo del Programa	No Aplica	

Alineación con ODS

Objetivo al que contribuye el Pp	17. Alianzas para lograr los objetivos
----------------------------------	--

Matriz de Indicadores para Resultados

Resumen Narrativo

Resumen narrativo	Generar la posibilidad de imprimir u otorgar estados de cuenta a tiempo	Nivel en la Matriz de Marco Lógico	Componente
-------------------	---	------------------------------------	------------

Datos de identificación del indicador

Nombre del indicador	Porcentaje de Estados de Cuenta Generados		
Dimensión del indicador	Eficiencia	Tipo de indicador para resultados	Gestión
Definición del indicador	Tipo valor de la meta		
Busca medir el porcentaje de estados de cuenta solicitados por los acreditados	Relativa		
Método de cálculo	Unidad de medida		



PRESUPUESTO DE EGRESOS

FICHA TÉCNICA

(Estados de cuenta generados/Total de acreditados)*100	Porcentaje
Desagregación geográfica	Frecuencia de medición
Ciudad	Trimestral

Serie de Información Disponible

Información disponible

Criterios CREMAA

Característica	Calificación	Justificación
Claridad	Cumple	El indicador es preciso y de fácil comprensión por usuarios no especializados, pues su formulación es sencilla.
Relevancia	Cumple	El indicador aporta información respecto a los efectos que tienen las acciones del Programa sobre los objetivos que este se ha planteado en el ejercicio presupuestal reportado, a su vez permite observar tendencias acerca de los impactos del Programa
Economía	Cumple	El indicador no requiere recursos adicionales para su medición, pues la información se obtiene del desarrollo cotidiano del programa.
Monitoreable	Cumple	Se calcula a partir de las bases de datos generadas durante la operación del programa, por lo que se tienen datos a lo largo del ciclo presupuestal que permiten dar
Adecuado	Cumple	Se considera que el indicador es preciso para estimar el logro del objetivo.
Aporte marginal	Cumple	El indicador proporciona información adicional a los demás indicadores.

Contacto indicador

Nombre	Ennia Sayil	Apellido paterno	Vertiz	Apellido materno	Bolaños
Área	Subgerencia de Finanzas y Control				
Puesto	Subgerente de Finanzas y Control				
Correo electrónico	evertiz@finanzas.cdmx.gob.mx				
Lada		Teléfono	51342500	Extensión	1437

Viabilidad de la meta

Meta acumulable	No	Comportamiento del indicador	Nominal	Factibilidad de la meta	Alta
Justificación de la factibilidad					

Línea base

Año	Valor			Periodo al que corresponde el valor
	Indicador (relativo)	Numerador (absoluto)	Denominador (universo de cobertura)	

Justificación línea base



PRESUPUESTO DE EGRESOS

FICHA TÉCNICA

Parámetros de semaforización

Tipo de valor	Relativo				
Umbral verde	>20	Umbral amarillo	15%	Umbral rojo	<10

Metas del ciclo presupuestario

Periodo (según la frecuencia de medición)	Valor			Periodo al que corresponde el valor
	Indicador (relativo)	Numerador (absoluto)	Denominador (universo de cobertura)	
Trimestre 1				
Trimestre 2				
Trimestre 3				
Trimestre 4				

Características de las variables

(Se debe llenar este conjunto tanta veces como número de variables existan)

Nombre	Descripción de la variable
Promedio de estados de cuenta generados en el periodo	Promedio de estados de cuenta que generan los acreditados
Medios de verificación	Unidad de medida
Información de la GRC del Fideicomiso	
Desagregación geográfica	Frecuencia
Ciudad	Trimestral
Método de recopilación de datos	Fecha de disponibilidad de la información
Explotación de registros administrativos	15 días posteriores al cierre de la frecuencia

Nombre	Descripción de la variable
Total de acreditados	Total de acreditados
Medios de verificación	Unidad de medida
Información de la GRC del Fideicomiso	
Desagregación geográfica	Frecuencia
Ciudad	Trimestral
Método de recopilación de datos	Fecha de disponibilidad de la información
Explotación de registros administrativos	15 días posteriores al cierre de la frecuencia

Serie estadística

Ciclo serie	Valor serie	Periodo de la serie



PRESUPUESTO DE EGRESOS

FICHA TÉCNICA

Datos de Identificación del Programa Presupuestario (Pp)

Unidad responsable del Pp	Fideicomiso de recuperación crediticia
Clasificación del Pp	G010
Denominación del Pp	Recuperación Optima de los Créditos
Nombre de la Matriz	G010 Recuperación Optima de los Créditos

Alineación con el PGD y sus Programas

Plan General de Desarrollo de la Ciudad de México

Eje de política pública al que contribuye el Pp	Eje 2. Ciudad Sustentable
---	---------------------------

Programas del Plan General de Desarrollo de la Ciudad de México

Tipo de Programa	Programa
Objetivo del Programa	No Aplica

Alineación con ODS

Objetivo al que contribuye el Pp	17. Alianzas para lograr los objetivos
----------------------------------	--

Matriz de Indicadores para Resultados

Resumen Narrativo

Resumen narrativo	Realizar atención al acreditado en el Fideicomiso, llamadas via call center, entrega de avisos con personal de campo y envío de avisos mediante el servicio de Postal Mexicano	Nivel en la Matriz de Marco Lógico	Actividad
-------------------	--	------------------------------------	-----------

Datos de identificación del indicador

Nombre del indicador	Porcentaje de Acciones realizadas		
Dimensión del indicador	Eficiencia	Tipo de indicador para resultados	Gestión
Definición del indicador	Tipo valor de la meta		
Busca medir el porcentaje de acciones realizadas en periodo	Relativa		
Método de cálculo	Unidad de medida		



PRESUPUESTO DE EGRESOS

FICHA TÉCNICA

(Número de acciones de cobranza programadas/ número de acciones realizadas)*100	Porcentaje
Desagregación geográfica	Frecuencia de medición
Ciudad	Trimestral

Serie de Información Disponible

Información disponible

Criterios CREMAA

Característica	Calificación	Justificación
Claridad	Cumple	El indicador es preciso y de fácil comprensión por usuarios no especializados, pues su formulación es sencilla.
Relevancia	Cumple	El indicador aporta información respecto a los efectos que tienen las acciones del Programa sobre los objetivos que este se ha planteado en el ejercicio presupuestal reportado, a su vez permite observar tendencias acerca de los impactos del Programa
Economía	Cumple	El indicador no requiere recursos adicionales para su medición, pues la información se obtiene del desarrollo cotidiano del programa.
Monitoreable	Cumple	Se calcula a partir de las bases de datos generadas durante la operación del programa, por lo que se tienen datos a lo largo del ciclo presupuestal que permiten dar
Adecuado	Cumple	Se considera que el indicador es preciso para estimar el logro del objetivo.
Aporte marginal	Cumple	El indicador proporciona información adicional a los demás indicadores.

Contacto indicador

Nombre	Ennia Sayil	Apellido paterno	Vertiz	Apellido materno	Bolaños
Área	Subgerencia de Finanzas y Control				
Puesto	Subgerente de Finanzas y Control				
Correo electrónico	evertiz@finanzas.cdmx.gob.mx				
Lada		Teléfono	51342500	Extensión	1437

Viabilidad de la meta

Meta acumulable	No	Comportamiento del indicador	Nominal	Factibilidad de la meta	Alta
Justificación de la factibilidad					

Línea base

Año	Valor			Periodo al que corresponde el valor
	Indicador (relativo)	Numerador (absoluto)	Denominador (universo de cobertura)	

Justificación línea base



PRESUPUESTO DE EGRESOS

FICHA TÉCNICA

--

Parámetros de semaforización

Tipo de valor					
Umbral verde	100	Umbral amarillo	80-99%	Umbral rojo	<80

Metas del ciclo presupuestario

Periodo (según la frecuencia de medición)	Valor			Periodo al que corresponde el valor
	Indicador (relativo)	Numerador (absoluto)	Denominador (universo de cobertura)	
Trimestre 1				
Trimestre 2				
Trimestre 3				
Trimestre 4				

Características de las variables

(Se debe llenar este conjunto tanta veces como número de variables existan)

Nombre	Número de acciones realizadas
Medios de verificación	Información de la GRC del Fideicomiso
Desagregación geográfica	Ciudad
Método de recopilación de datos	Explotación de registros administrativos

Descripción de la variable	Acciones de cobranza, llamas telefonicas, entrega de recibos, envio de recibos via Sepomex
Unidad de medida	Acciones
Frecuencia	Trimestral
Fecha de disponibilidad de la información	15 días posteriores al cierre de la frecuencia

Nombre	Número de acciones de cobranza programadas
Medios de verificación	Información de la GRC del Fideicomiso
Desagregación geográfica	Ciudad
Método de recopilación de datos	Explotación de registros administrativos

Descripción de la variable	Acciones de cobranza, llamas telefonicas, entrega de recibos, envio de recibos via Sepomex
Unidad de medida	Acciones
Frecuencia	Trimestral
Fecha de disponibilidad de la información	15 días posteriores al cierre de la frecuencia

Serie estadística

Ciclo serie	Valor serie	Periodo de la serie



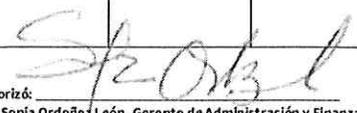
IAPP Indicadores Asociados a Programas Presupuestarios

UNIDAD RESPONSABLE DEL GASTO: 09PERC Fideicomiso de Recuperación Crediticia de la Ciudad de México (FIDERE)

Programa Presupuestario: 0001 ACTIVIDADES DE APOYO A LA FUNCIÓN PÚBLICA Y BUEN GOBIERNO

Nombre del Indicador (3)	Objetivo (4)	Nivel del Objetivo (5)	Tipo de Indicador (6)	Método de Cálculo (7)	Numerador (8)	Denominador (9)	Dimensión a Medir (10)	Frecuencia de Medición (11)	Unidad de Medida (12)	Línea Base (13)	Meta Anual Programada (14)	Meta Anual Alcanzada (15)
Debido a la transversalidad de este programa, se encuentra en proceso												

Elaboró: 
C.P. Ennia Sayli Vértiz Bolaños, Subgerente de Finanzas

Autorizó: 
Lic. Sonia Ordoñez León, Gerente de Administración y Finanzas



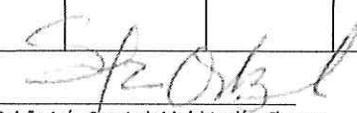
IAPP Indicadores Asociados a Programas Presupuestarios

UNIDAD RESPONSABLE DEL GASTO: 05PFR0 Fideicomiso de Recuperación Crediticia de la Ciudad de México (FIDERE)

Programa Presupuestario: 0001 CUMPLIMIENTO DE LOS PROGRAMAS DE PROTECCIÓN CIVIL

Nombre del Indicador (3)	Objetivo (4)	Nivel del Objetivo (5)	Tipo de Indicador (6)	Método de Cálculo (7)	Numerador (8)	Denominador (9)	Dimensión a Medir (10)	Frecuencia de Medición (11)	Unidad de Medida (12)	Línea Base (13)	Meta Anual Programada (14)	Meta Anual Alcanzada (15)
Debido a la transversalidad de este programa, se encuentra en proceso												

Elaboró: 
C.P. Ennia Sayil Vértiz Bofaños, Subgerente de Finanzas

Autorizó: 
Lic. Sonia Ordoñez León, Gerente de Administración y Finanzas




IAPP Indicadores Asociados a Programas Presupuestarios

UNIDAD RESPONSABLE DEL GASTO: 09PFC Fideicomiso de Recuperación Crediticia de la Ciudad de México (FIDERE)

Programa Presupuestario: P001 PROMOCIÓN INTEGRAL PARA EL CUMPLIMIENTO DE LOS DERECHOS HUMANOS DE LAS NIÑAS Y MUJERES

Nombre del Indicador (3)	Objetivo (4)	Nivel del Objetivo (5)	Tipo de Indicador (6)	Método de Cálculo (7)	Numerador (8)	Denominador (9)	Dimensión a Medir (10)	Frecuencia de Medición (11)	Unidad de Medida (12)	Línea Base (13)	Meta Anual Programada (14)	Meta Anual Alcanzada (15)
Debido a la transversalidad de este programa, se encuentra en proceso												

Elaboró: 
C.P. Ennia Sayri Vértiz Bolaños, Subgerente de Finanzas

Autorizó: 
Lic. Sonia Ordoñez León, Gerente de Administración y Finanzas




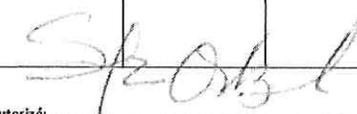
IAPP Indicadores Asociados a Programas Presupuestarios

UNIDAD RESPONSABLE DEL GASTO: 00PERC Fideicomiso de Recuperación Crediticia de la Ciudad de México (FIDERE)

Programa Presupuestario: P007 PROMOCIÓN INTEGRAL PARA EL CUMPLIMIENTO DE LOS DERECHOS HUMANOS

Nombre del indicador (3)	Objetivo (4)	Nivel del Objetivo (5)	Tipo de Indicador (6)	Método de Cálculo (7)	Numerador (8)	Denominador (9)	Dimensión a Medir (10)	Frecuencia de Medición (11)	Unidad de Medida (12)	Línea Base (13)	Meta Anual Programada (14)	Meta Anual Alcanzada (15)
Debido a la transversalidad de este programa, se encuentra en proceso												

Elaboró: 
C.P. Ennia Sayil Vértiz Bolaños, Subgerente de Finanzas

Autorizó: 
Lic. Sonia Ordoñez León, Gerente de Administración y Finanzas



Formato para la Difusión de los Resultados de las Evaluaciones

Unidad Responsable del Gasto: 09PFRFC Fideicomiso de Recuperación Crediticia de la Ciudad de México (FIDERE)

1. Descripción de la Evaluación

1.1 Nombre de la evaluación:
 1.2 Fecha de inicio de la evaluación (dd/mm/aaaa):
 1.3 Fecha de término de la evaluación (dd/mm/aaaa):
 1.4 Nombre de la persona responsable de darle seguimiento a la evaluación y nombre de la unidad administrativa a la que pertenece:
 Nombre: _____ Unidad administrativa: _____
 1.5 Objetivo general de la evaluación:
 1.6 Objetivos específicos de la evaluación:
 1.7 Metodología utilizada en la evaluación:
 Instrumentos de recolección de información:
 Cuestionarios __ Entrevistas __ Formatos __ Otros __ Especifique:
 Descripción de las técnicas y modelos utilizados:

2. Principales Hallazgos de la evaluación

2.1 Describir los hallazgos más relevantes de la evaluación:
 2.2 Señalar cuáles son las principales Fortalezas, Oportunidades, Debilidades y Amenazas (FODA), de acuerdo con los temas del programa, estrategia o instituciones.
 2.2.1 Fortalezas:
 2.2.2 Oportunidades:
 2.2.3 Debilidades:
 2.2.4 Amenazas:

3. Conclusiones y recomendaciones de la evaluación

3.1 Describir brevemente las conclusiones de la evaluación:
 3.2 Describir las recomendaciones de acuerdo a su relevancia:
 1:
 2: " No aplica"
 3:
 4:
 5:
 6:
 7:

4. Datos de la Instancia evaluadora

4.1 Nombre del coordinador de la evaluación:
 4.2 Cargo:
 4.3 Institución a la que pertenece:
 4.4 Principales colaboradores:
 4.5 Correo electrónico del coordinador de la evaluación:
 4.6 Teléfono (con clave lada):

5. Identificación del (los) programa(s)


5.1 Nombre del (los) programa(s) evaluado(s):
 5.2 Siglas:
 5.3 Ente público coordinador del (los) programa(s):
 5.4 Poder público al que pertenece(n) el(los) programa(s):
 Poder Ejecutivo __ Poder Legislativo __ Poder Judicial __ Ente Autónomo __
 5.5 Ámbito gubernamental al que pertenece(n) el(los) programa(s):
 Federal __ Estatal __ Local __
 5.6 Nombre de la(s) unidad(es) administrativa(s) y de (los) titular(es) a cargo del (los) programa(s):
 5.6.1 Nombre(s) de la(s) unidad(es) administrativa(s) a cargo de (los) programa(s):
 5.6.2 Nombre(s) de (los) titular(es) de la(s) unidad(es) administrativa(s) a cargo de (los) programa(s) (nombre completo, correo electrónico y teléfono con clave lada):
 Nombre: _____ Unidad administrativa: _____

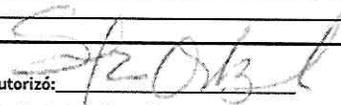
6. Datos de Contratación de la Evaluación

6.1 Tipo de contratación:
 6.1.1 Adjudicación Directa __ 6.1.2 Invitación a tres __ 6.1.3 Licitación Pública Nacional __
 6.1.4 Licitación Pública Internacional __ 6.1.5 Otro: (Señalar) __
 6.2 Unidad administrativa responsable de contratar la evaluación:
 6.3 Costo total de la evaluación: \$
 6.4 Fuente de Financiamiento:

7. Difusión de la Evaluación

7.1 Difusión en internet de la evaluación:
 7.2 Difusión en internet del formato:

Elaboró: 
 C.P. Ennia Sayil Vértiz Bolaños, Subgerente de Finanzas

Autorizó: 
 Lic. Sonia Ordoñez León, Gerente de Administración y Finanzas



ASM Aspectos Susceptibles de Mejora

Unidad Responsable del Gasto: 09PERC Fideicomiso de Recuperación Crediticia de la Ciudad de México (FIDERE)

Evaluación: (2)

Implementación de los aspectos susceptibles de mejora (3)

"No aplica"

Elaboró: ES
C.P. Ennia Sayil Vértiz/Bolaños, Subgerente de Finanzas

Autorizó: S/O
Lic. Sonia Ordoñez León, Gerente de Administración y Finanzas



Gobierno de la Ciudad de México
Formato del Ejercicio y Destino de Gasto Federalizado y Reintegros
Cuenta Pública 2020

Unidad Responsable del Gasto: 09PFRC Fideicomiso de Recuperación Crediticia de la Ciudad de México (FIDERE)

Programa o Fondo (2)	Destino de los Recursos (3)	Ejercicio		Reintegro (5)
		Devengado (4)	Pagado (4)	
	"No aplica"			
Total (6)				

Elaboró: [Firma]
C.P. Ennia Sayil Vértiz Bolaños, Subgerente de Finanzas

Autorizó: [Firma]
Lic. Sonia Ordoñez León, Gerente de Administración y Finanzas



GOBIERNO DE LA
CIUDAD DE MÉXICO

SECRETARÍA DE
ADMINISTRACIÓN Y FINANZAS

CUENTA PÚBLICA
DE LA CIUDAD DE MÉXICO
2020

INFORMACIÓN RELATIVA A LA LEY DE DISCIPLINA FINANCIERA DE LAS ENTIDADES FEDERATIVAS Y MUNICIPIOS



GOBIERNO DE LA
CIUDAD DE MÉXICO

SECRETARÍA DE
ADMINISTRACIÓN Y FINANZAS

CUENTA PÚBLICA
DE LA CIUDAD DE MÉXICO
2020

INFORMACIÓN CONTABLE - LDF



**ESTADOS FINANCIEROS
FIDEICOMISO DE RECUPERACIÓN CREDITICIA DE LA CIUDAD DE MÉXICO (FIDERE)
ESTADO DE SITUACIÓN FINANCIERA DETALLADO - LDF
(CIFRAS A PESOS)**

CONCEPTO	31 DE DICIEMBRE		CONCEPTO	31 DE DICIEMBRE	
	2020	2019		2020	2019
ACTIVO			PASIVO		
ACTIVO CIRCULANTE			PASIVO CIRCULANTE		
Efectivo y Equivalentes	188,825,097	203,368,721	Cuentas por Pagar a Corto Plazo	10,635,105	10,506,024
Efectivo	0	0	Servicios Personales por Pagar a Corto Plazo	1,582,834	1,719,761
Bancos/Tesorería	0	0	Proveedores por Pagar a Corto Plazo	1,548,825	1,502,651
Bancos/Dependencias y Otros	6,348,557	15,318,603	Contratistas por Obras Públicas por Pagar a Corto Plazo	0	0
Inversiones Temporales (hasta tres meses)	152,467,874	159,381,958	Participaciones y Aportaciones por Pagar a Corto Plazo	0	0
Fondos con Afectación Específica	0	0	Transferencias Otorgadas por Pagar a Corto Plazo	0	0
Depósitos de Fondos de Terceros en Garantía y/o Administración	30,008,666	28,668,160	Int., Comisiones y Otros Gtos. de la Deuda Pública por Pagar a Corto Plazo	0	0
Otros Efectivos y Equivalentes	0	0	Retenciones y Contribuciones por Pagar a Corto Plazo	3,948,591	3,737,492
			Devoluciones de la Ley de Ingresos por Pagar a Corto Plazo	0	0
Derechos a Recibir Efectivo o Equivalentes	2,513,076	2,430,603	Otras Cuentas por Pagar a Corto Plazo	3,554,855	3,546,120
Inversiones Financieras de Corto Plazo	0	0			
Cuentas por Cobrar a Corto Plazo	1,681,954	1,681,954	Documentos por Pagar a Corto Plazo	94,277,671	111,573,553
Deudores Diversos por Cobrar a Corto Plazo	426,524	427,117	Documentos Comerciales por Pagar a Corto Plazo	0	0
Ingresos por Recuperar a Corto Plazo	0	0	Documentos con Contratistas por Obras Públicas por Pagar a Corto Plazo	0	0
Deudores por Anticipos de la Tesorería a Corto Plazo	0	0	Otros Documentos por Pagar a Corto Plazo	94,277,671	111,573,553
Préstamos Otorgados a Corto Plazo	283,796	114,037			
Otros Derechos a Recibir Efectivo o Equivalentes a Corto Plazo	120,802	207,495	Porción a Corto Plazo de la Deuda Pública a Largo Plazo	0	0
			Porción a Corto Plazo de la Deuda Pública	0	0
Derechos a Recibir Bienes o Servicios	0	0	Porción a Corto Plazo de Arrendamiento Financiero	0	0
Ant. a Prov. por Adq. de Bienes y Prestación de Servicios a Corto Plazo	0	0			
Ant. a Prov. por Adq. de Bienes Inmuebles y Muebles a Corto Plazo	0	0	Títulos y Valores a Corto Plazo	0	0
Ant. a Prov. por Adq. de Bienes Intangibles a Corto Plazo	0	0			
Ant. a Contratistas por Obras Públicas a Corto Plazo	0	0	Pasivos Diferidos a Corto Plazo	0	0
Otros Derechos a Recibir Bienes o Servicios a Corto Plazo	0	0	Ingresos Cobrados por Adelantado a Corto Plazo	0	0
			Intereses Cobrados por Adelantado a Corto Plazo	0	0
Inventarios	0	0	Otros Pasivos Diferidos a Corto Plazo	0	0
Inventario de Mercancías para Venta	0	0			
Inventario de Mercancías Terminadas	0	0	Fondos y Bienes de Terceros en Garantía y/o Admón. a Corto Plazo	0	0
Inventario de Mercancías en Proceso de Elaboración	0	0	Fondos en Garantía a Corto Plazo	0	0
Inventario de Materias Primas, Materiales y Suministros para Producción	0	0	Fondos en Administración a Corto Plazo	0	0
Bienes en Tránsito	0	0	Fondos Contingentes a Corto Plazo	0	0
			Fondos de Fideicomisos, Mandatos y Contratos Análogos a Corto Plazo	0	0
Almacenes	0	0	Otros Fondos de Terceros en Garantía y/o Admón. a Corto Plazo	0	0
			Valores y Bienes en Garantía a Corto Plazo	0	0
Estimación por Pérdida o Deterioro de Activos Circulantes	(425,957)	(429,117)			
Est. para Ctas. Incobrables por Derechos a Recibir Efectivo o Equivalentes	(425,957)	(429,117)	Provisiones a Corto Plazo	0	0
Estimación por Deterioro de Inventarios	0	0	Provisión para Demandas y Juicios a Corto Plazo	0	0
			Provisión para Contingencias a Corto Plazo	0	0
Otros Activos Circulantes	0	0	Otras Provisiones a Corto Plazo	0	0
Valores en Garantía	0	0			
Bienes en Garantía (excluye depósitos de fondos)	0	0	Otros Pasivos a Corto Plazo	0	0
Bienes Deriv. de Embargos, Decomisos, Aseguramientos y Dación en Pago	0	0	Ingresos por Clasificar	0	0
Adquisición con Fondos de Terceros	0	0	Recaudación por Participar	0	0
			Otros Pasivos Circulantes	0	0
TOTAL DE ACTIVOS CIRCULANTES	190,912,216	205,370,207	TOTAL DE PASIVOS CIRCULANTES	104,912,776	122,079,577

SUBGERENTE DE FINANZAS

C.P. ENNIS SAYIL VERTIZ BOLAÑOS

GERENTE DE ADMINISTRACIÓN Y FINANZAS

LIC. SONIA ORDOÑEZ LEÓN

DIRECTORA GENERAL

LIC. CHRISTIAN LESLIE GARCÍA ROMERO

La información consignada en este reporte es responsabilidad de la Unidad Ejecutora de Gasto, de conformidad a los Artículos 51, 154 y 155 de la Ley de Austeridad, Transparencia en Remuneraciones, Prestaciones y Ejercicio de Recursos de la Ciudad de México, la que servirá de base para la integración de la Cuenta Pública 2020.



**ESTADOS FINANCIEROS
FIDEICOMISO DE RECUPERACIÓN CREDITICIA DE LA CIUDAD DE MÉXICO (FIDERE)
ESTADO DE SITUACIÓN FINANCIERA DETALLADO - LDF
(CIFRAS A PESOS)**

CONCEPTO	31 DE DICIEMBRE		CONCEPTO	31 DE DICIEMBRE	
	2020	2019		2020	2019
ACTIVO			PASIVO		
ACTIVO NO CIRCULANTE			PASIVO NO CIRCULANTE		
Inversiones Financieras a Largo Plazo	0	0	Cuentas por Pagar a Largo Plazo	0	0
Derechos a Recibir Efectivo o Equivalentes a Largo Plazo	34,005,720	34,130,074	Documentos por Pagar a Largo Plazo	4,028,738	3,833,236
Bienes Inmuebles, Infraestructura y Construcciones en Proceso	15,764,764	10,182,329	Deuda Pública a Largo Plazo	0	0
Bienes Muebles	16,083,380	17,437,735	Pasivos Diferidos a Largo Plazo	2,575,976	2,504,662
Activos Intangibles	2,140,761	2,075,384	Fondos y Bienes de Terceros en Garantía, y/o en Administración a Largo Plazo	30,117,644	28,769,884
Depreciación, Deterioro y Amortización Acumulada de Bienes	(15,164,728)	(15,939,918)	Provisiones a Largo Plazo	0	0
Activos Diferidos	0	0	TOTAL DE PASIVOS NO CIRCULANTES	36,722,358	35,107,782
Estimación por Pérdida o Deterioro de Activos no Circulantes	(32,929,130)	(33,053,484)	TOTAL DEL PASIVO	141,635,134	157,187,359
Otros Activos no Circulantes	0	0	HACIENDA PÚBLICA / PATRIMONIO		
			HACIENDA PÚBLICA / PATRIMONIO CONTRIBUIDO	21,841,628	17,077,765
			Aportaciones	21,841,628	17,077,765
			Donaciones de Capital	0	0
			Actualización de la Hacienda Pública/Patrimonio	0	0
			HACIENDA PÚBLICA / PATRIMONIO GENERADO	47,336,221	45,937,203
			Resultados del Ejercicio (Ahorro / Desahorro)	524,123	369,629
			Resultados de Ejercicios Anteriores	40,700,038	40,330,408
			Revalúos	6,112,060	5,237,166
			Reservas	0	0
			Rectificaciones de Resultados de Ejercicios Anteriores	0	0
			EXCESO O INSUFICIENCIA EN LA ACTUALIZACIÓN DE LA HDA. PÚBL./PATRIM.	0	0
			Resultado por Posición Monetaria	0	0
			Resultado por Tenencia de Activos no Monetarios	0	0
TOTAL DE ACTIVOS NO CIRCULANTES	19,900,767	14,832,120	TOTAL HACIENDA PÚBLICA/PATRIMONIO	69,177,849	63,014,968
TOTAL DEL ACTIVO	210,812,983	220,202,327	TOTAL DEL PASIVO Y HACIENDA PÚBLICA/PATRIMONIO	210,812,983	220,202,327

SUBGERENTE DE FINANZAS

C.P. ENNIA SAVIL VERTIZ BOLAÑOS

GERENTE DE ADMINISTRACION Y FINANZAS

LIC. SONIA ORDOÑEZ LEÓN

DIRECTORA GENERAL

LIC. CHRISTIAN LESLIE GARCÍA ROMERO

La información consignada en este reporte es responsabilidad de la Unidad Ejecutora de Gasto, de conformidad a los Artículos 51, 154 y 155 de la Ley de Austeridad, Transparencia en Remuneraciones, Prestaciones y Ejercicio de Recursos de la Ciudad de México, la que servirá de base para la integración de la Cuenta Pública 2020.



ESTADOS FINANCIEROS
FIDEICOMISO DE RECUPERACIÓN CREDITICIA DE LA CIUDAD DE MÉXICO (FIDERE)
INFORME ANALÍTICO DE LA DEUDA PÚBLICA Y OTROS PASIVOS - LDF
(CIFRAS A PESOS)

DENOMINACIÓN DE LA DEUDA PÚBLICA Y OTROS PASIVOS	SALDO AL 31 DE DICIEMBRE DEL 2019	DISPOSICIONES DEL PERIODO	AMORTIZACIONES DEL PERIODO	REVALUACIONES RECLASIFICACIONES Y OTROS AJUSTES	SALDO FINAL DEL PERIODO	PAGO DE INTERESES DEL PERIODO	PAGO DE COMISIONES Y DEMÁS COSTOS ASOCIADOS DURANTE EL PERIODO
DEUDA PÚBLICA	0	0	0	0	0	0	0
CORTO PLAZO	0	0	0	0	0	0	0
Instituciones de Crédito	0	0	0	0	0	0	0
Títulos y Valores	0	0	0	0	0	0	0
Arrendamientos Financieros	0	0	0	0	0	0	0
LARGO PLAZO	0	0	0	0	0	0	0
Instituciones de Crédito	0	0	0	0	0	0	0
Títulos y Valores	0	0	0	0	0	0	0
Arrendamientos Financieros	0	0	0	0	0	0	0
OTROS PASIVOS	157,187,359	0	0	0	141,635,134	0	0
TOTAL DE LA DEUDA PÚBLICA Y OTROS PASIVOS	157,187,359	0	0	0	141,635,134	0	0
DEUDA CONTINGENTE (INFORMATIVO)	0	0	0	0	0	0	0
DEUDA CONTINGENTE 1	0	0	0	0	0	0	0
DEUDA CONTINGENTE 2	0	0	0	0	0	0	0
DEUDA CONTINGENTE XX	0	0	0	0	0	0	0
VALOR DE INSTRUMENTOS BONO CUPÓN CERO (INFORMATIVO)	0	0	0	0	0	0	0
INSTRUMENTOS BONO CUPÓN CERO 1	0	0	0	0	0	0	0
INSTRUMENTOS BONO CUPÓN CERO 2	0	0	0	0	0	0	0
INSTRUMENTOS BONO CUPÓN CERO XX	0	0	0	0	0	0	0

OBLIGACIONES A CORTO PLAZO	MONTO CONTRATADO	PLAZO PACTADO	TASA DE INTERÉS	COMISIONES Y COSTOS RELACIONADOS	TASA EFECTIVA
OBLIGACIONES A CORTO PLAZO (INFORMATIVO)	0	0	0	0	0
CRÉDITO 1	0	0	0	0	0
CRÉDITO 2	0	0	0	0	0
CRÉDITO XX	0	0	0	0	0

SUBGERENTE DE FINANZAS

GERENTE DE ADMINISTRACION Y FINANZAS

DIRECTORA GENERAL

C.P. ENNIA SAYIL VERTIZ BOLAÑOS

LIC. SONIA ORDOÑEZ LEÓN

LIC. CHRISTIAN LESLIE GARCÍA ROMERO

La información consignada en este reporte es responsabilidad de la Unidad Ejecutora de Gasto, de conformidad a los Artículos 51, 154 y 155 de la Ley de Austeridad, Transparencia en Remuneraciones, Prestaciones y Ejercicio de Recursos de la Ciudad de México, la que servirá de base para la integración de la Cuenta Pública 2020.



**ESTADOS FINANCIEROS
FIDEICOMISO DE RECUPERACIÓN CREDITICIA DE LA CIUDAD DE MÉXICO (FIDERE)
INFORME ANALÍTICO DE OBLIGACIONES DIFERENTES DE FINANCIAMIENTOS - LDF
(CIFRAS A PESOS)**

DENOMINACIÓN DE LAS OBLIGACIONES DIFERENTES DE FINANCIAMIENTO	FECHA DEL CONTRATO	FECHA DE INICIO DE OPERACIÓN DEL PROYECTO	FECHA DE VENCIMIENTO	MONTO DE LA INVERSIÓN PACTADO	PLAZO PACTADO	MONTO PROMEDIO MENSUAL DEL PAGO DE LA CONTRAPRESTACIÓN	MONTO PROMEDIO MENSUAL DEL PAGO DE LA CONTRAPRESTACIÓN AL PAGO DE INVERSIÓN	MONTO PAGADO DE LA INVERSIÓN AL 31 DE DICIEMBRE DE 2020	MONTO PAGADO DE LA INVERSIÓN ACTUALIZADO AL 31 DE DICIEMBRE DE 2020	SALDO PENDIENTE POR PAGAR, DE LA INVERSIÓN AL 31 DE DICIEMBRE DE 2020
Asociaciones Público Privadas (APP's)				0		0	0	0	0	0
APP 1				0		0	0	0	0	0
APP 2				0		0	0	0	0	0
APP 3				0		0	0	0	0	0
APP XX				0		0	0	0	0	0
Otros Instrumentos				0		0	0	0	0	0
Otro Instrumento 1				0		0	0	0	0	0
Otro Instrumento 2				0		0	0	0	0	0
Otro Instrumento 3				0		0	0	0	0	0
Otro Instrumento XX				0		0	0	0	0	0
TOTAL DE OBLIGACIONES DIFERENTES DE FINANCIAMIENTO				0		0	0	0	0	0

No Aplica

SUBGERENTE DE FINANZAS

C.P. ENNIA SAYIL VERTIZ BOLAÑOS

GERENTE DE ADMINISTRACION Y FINANZAS

LIC. SONIA ORDOÑEZ LEÓN

DIRECTORA GENERAL

LIC. CHRISTIAN LESLIE GARCÍA ROMERO

La información consignada en este reporte es responsabilidad de la Unidad Ejecutora de Gasto, de conformidad a los Artículos 51, 154 y 155 de la Ley de Austeridad, Transparencia en Remuneraciones, Prestaciones y Ejercicio de Recursos de la Ciudad de México, la que servirá de base para la integración de la Cuenta Pública 2020.



GOBIERNO DE LA
CIUDAD DE MÉXICO

SECRETARÍA DE
ADMINISTRACIÓN Y FINANZAS

CUENTA PÚBLICA
DE LA CIUDAD DE MÉXICO
2020

INFORMACIÓN PRESUPUESTARIA - LDF

Unidad Responsable del Gasto - 09PFRFC Fideicomiso de Recuperación Crediticia de la Ciudad de México (FIDERE)
Balance Presupuestario - LDF
Del 1 de enero al 31 de diciembre de 2020
(Pesos)

Concepto	Estimado/Aprobado	Devengado	Recaudado/Pagado
A. Ingresos Totales (A = A1 + A2 + A3)	68,205,995	59,469,507	59,469,507
A1. Ingresos de Libre Disposición	68,205,995	59,469,507	59,469,507
A2. Transferencias Federales Etiquetadas	-	-	-
A3. Financiamiento Neto	-	-	-
B. Egresos Presupuestarios (B = B1 + B2)	68,205,995	58,438,609	58,438,609
B1. Gasto No Etiquetado (sin incluir Amortización de la Deuda Pública)	68,205,995	58,438,609	58,438,609
B2. Gasto Etiquetado (sin incluir Amortización de la Deuda Pública)	-	-	-
C. Remanentes del Ejercicio Anterior (C = C1 + C2)	-	10,762,879	10,762,879
C1. Remanentes de Ingresos de Libre Disposición aplicados en el periodo	-	10,762,879	10,762,879
C2. Remanentes de Transferencias Federales Etiquetadas aplicados en el periodo	-	-	-
I. Balance Presupuestario (I = A - B + C)	-	11,793,777	11,793,777
II. Balance Presupuestario sin Financiamiento Neto (II = I - A3)	-	11,793,777	11,793,777
III. Balance Presupuestario sin Financiamiento Neto y sin Remanentes del Ejercicio Anterior (III = II - C)	-	1,030,898	1,030,898

Concepto	Aprobado	Devengado	Pagado
E. Intereses, Comisiones y Gastos de la Deuda (E = E1 + E2)	-	-	-
E1. Intereses, Comisiones y Gastos de la Deuda con Gasto No Etiquetado	-	-	-
E2. Intereses, Comisiones y Gastos de la Deuda con Gasto Etiquetado	-	-	-
IV. Balance Primario (IV = III + E)	-	1,030,898	1,030,898

Concepto	Estimado/Aprobado	Devengado	Recaudado/Pagado
F. Financiamiento (F = F1 + F2)	-	-	-
F1. Financiamiento con Fuente de Pago de Ingresos de Libre Disposición	-	-	-
F2. Financiamiento con Fuente de Pago de Transferencias Federales Etiquetadas	-	-	-
G. Amortización de la Deuda (G = G1 + G2)	-	-	-
G1. Amortización de la Deuda Pública con Gasto No Etiquetado	-	-	-
G2. Amortización de la Deuda Pública con Gasto Etiquetado	-	-	-
A3. Financiamiento Neto (A3 = F - G)	-	-	-

Concepto	Estimado/Aprobado	Devengado	Recaudado/Pagado
A1. Ingresos de Libre Disposición	68,205,995	59,469,507	59,469,507
A3.1 Financiamiento Neto con Fuente de Pago de Ingresos de Libre Disposición (A3.1 = F1 - G1)	-	-	-
F1. Financiamiento con Fuente de Pago de Ingresos de Libre Disposición	-	-	-
G1. Amortización de la Deuda Pública con Gasto No Etiquetado	-	-	-
B1. Gasto No Etiquetado (sin incluir Amortización de la Deuda Pública)	68,205,995	58,438,609	58,438,609
C1. Remanentes de Ingresos de Libre Disposición aplicados en el periodo	-	10,762,879	10,762,879
V. Balance Presupuestario de Recursos Disponibles (V = A1 + A3.1 - B1 + C1)	-	11,793,777	11,793,777
VI. Balance Presupuestario de Recursos Disponibles sin Financiamiento Neto (VI = V - A3.1)	-	11,793,777	11,793,777
A2. Transferencias Federales Etiquetadas	-	-	-
A3.2 Financiamiento Neto con Fuente de Pago de Transferencias Federales Etiquetadas (A3.2 = F2 - G2)	-	-	-
F2. Financiamiento con Fuente de Pago de Transferencias Federales Etiquetadas	-	-	-
G2. Amortización de la Deuda Pública con Gasto Etiquetado	-	-	-
B2. Gasto Etiquetado (sin incluir Amortización de la Deuda Pública)	-	-	-
C2. Remanentes de Transferencias Federales Etiquetadas aplicados en el periodo	-	-	-
VII. Balance Presupuestario de Recursos Etiquetados (VII = A2 + A3.2 - B2 + C2)	-	-	-
VIII. Balance Presupuestario de Recursos Etiquetados sin Financiamiento Neto (VIII = VII - A3.2)	-	-	-

Elaboró:  C.P. Ennia Sayil Vértiz Bolaños, Subgerente de Finanzas

Autorizó:  Lic. Sonia Ordoñez León, Gerente de Administración y Finanzas



ESTADOS PRESUPUESTARIOS
FIDEICOMISO DE RECUPERACIÓN CREDITICIA DE LA CIUDAD DE MÉXICO (FIDERE)
ESTADO ANALÍTICO DE INGRESOS DETALLADO - LDF
(CIFRAS A PESOS)

CONCEPTO	INGRESO					DIFERENCIA
	ESTIMADO	AMPL/REDUC	MODIFICADO	DEVENGADO	RECAUDADO	

INGRESOS DE LIBRE DISPOSICIÓN

IMPUESTOS	0	0	0	0	0	0
CUOTAS Y APORTACIONES DE SEGURIDAD SOCIAL	0	0	0	0	0	0
CONTRIBUCIONES DE MEJORAS	0	0	0	0	0	0
DERECHOS	0	0	0	0	0	0
PRODUCTOS	0	0	0	0	0	0
APROVECHAMIENTOS	0	0	0	0	0	0
INGRESOS POR VENTA DE BIENES Y PRESTACIÓN DE SERVICIOS	52,704,091	10,762,879	63,466,970	67,632,386	67,632,386	14,928,295
PARTICIPACIONES	0	0	0	0	0	0
Fondo General de Participaciones	0	0	0	0	0	0
Fondo de Fomento Municipal	0	0	0	0	0	0
Fondo de Fiscalización y Recaudación	0	0	0	0	0	0
Fondo de Compensación	0	0	0	0	0	0
Fondo de Extracción de Hidrocarburos	0	0	0	0	0	0
Impuesto Especial sobre Producción y Servicios	0	0	0	0	0	0
0.136% de la Recaudación Federal Participable	0	0	0	0	0	0
3.17% Sobre Extracción de Petróleo	0	0	0	0	0	0
Gasolinas y Diesel	0	0	0	0	0	0
Fondo del Impuesto Sobre la Renta	0	0	0	0	0	0
Fondo de Estabilización de los Ingresos de las Entidades Federativas	0	0	0	0	0	0
INCENTIVOS DERIVADOS DE LA COLABORACIÓN FISCAL	0	0	0	0	0	0
Tenencia o Uso de Vehículos	0	0	0	0	0	0
Fondo de Compensación ISAN	0	0	0	0	0	0
Impuesto sobre Automóviles Nuevos	0	0	0	0	0	0
Fondo de Compensación de Repecos-Intermedios	0	0	0	0	0	0
Otros Incentivos Económicos	0	0	0	0	0	0
TRANSFERENCIAS Y ASIGNACIONES	15,501,904	(12,901,904)	2,600,000	2,600,000	2,600,000	(12,901,904)
CONVENIOS	0	0	0	0	0	0
Otros Convenios y Subsidios	0	0	0	0	0	0
OTROS INGRESOS DE LIBRE DISPOSICIÓN	0	0	0	0	0	0
Participaciones en Ingresos Locales	0	0	0	0	0	0
Otros Ingresos de Libre Disposición	0	0	0	0	0	0

TOTAL DE INGRESOS DE LIBRE DISPOSICIÓN	68,205,995	(2,139,025)	66,066,970	70,232,386	70,232,386	2,026,391
---	-------------------	--------------------	-------------------	-------------------	-------------------	------------------

INGRESOS EXCEDENTES DE INGRESOS DE LIBRE DISPOSICIÓN

14,928,295

TRANSFERENCIAS FEDERALES ETIQUETADAS

Aportaciones	0	0	0	0	0	0
Fondo de Aportaciones para la Nómina Educativa y Gasto Operativo	0	0	0	0	0	0
Fondo de Aportaciones para los Servicios de Salud	0	0	0	0	0	0
Fondo de Aportaciones para la Infraestructura Social	0	0	0	0	0	0
Fondo de Aportaciones para el Fortalecimiento de los Mpios. y de las Demarcaciones Territoriales del D.F.	0	0	0	0	0	0
Fondo de Aportaciones Múltiples	0	0	0	0	0	0
Fondo de Aportaciones para la Educación Tecnológica y de Adultos	0	0	0	0	0	0
Fondo de Aportaciones para la Seguridad Pública de los Estados y del D. F.	0	0	0	0	0	0
Fondo de Aportaciones para el Fortalecimiento de las Entidades Federativas	0	0	0	0	0	0
Convenios	0	0	0	0	0	0
Convenios de Protección Social en Salud	0	0	0	0	0	0
Convenios de Descentralización	0	0	0	0	0	0
Convenios de Reasignación	0	0	0	0	0	0
Otros Convenios y Subsidios	0	0	0	0	0	0
Fondos Distintos de Aportaciones	0	0	0	0	0	0
Fondo para Entidades Federativas y Municipios Productores de Hidrocarburos	0	0	0	0	0	0
Fondo Minero	0	0	0	0	0	0
Transferencias, Asignaciones, Subsidios y Subvenciones, y Pensiones y Jubilaciones	0	0	0	0	0	0
Otras Transferencias Federales Etiquetadas	0	0	0	0	0	0

TOTAL DE TRANSFERENCIAS FEDERALES ETIQUETADAS	0	0	0	0	0	0
--	----------	----------	----------	----------	----------	----------

INGRESOS DERIVADOS DE FINANCIAMIENTO	0	0	0	0	0	0
---	----------	----------	----------	----------	----------	----------

Ingresos Derivados de Financiamiento	0	0	0	0	0	0
--------------------------------------	---	---	---	---	---	---

TOTAL DE INGRESOS	68,205,995	(2,139,025)	66,066,970	70,232,386	70,232,386	2,026,391
--------------------------	-------------------	--------------------	-------------------	-------------------	-------------------	------------------

Datos informativos

1 Ingresos Derivados de Financiamiento con Fuente de Pago de Ingresos de Libre Disposición	0	0	0	0	0	0
Ingresos Derivados de Financiamiento con Fuente de Pago de Transferencias Federales Etiquetadas	0	0	0	0	0	0
Ingresos Derivados de Financiamientos	0	0	0	0	0	0

ELABORÓ

C.P. ENNIA SAYIL VERTIZ BOLAÑOS
SUBJERENTE DE FINANZAS

AUTORIZÓ

LIC. SONIA ORDOÑEZ LEÓN
GERENTE DE ADMINISTRACION Y FINANZAS

La información consignada en este reporte es responsabilidad de la Unidad Ejecutora de Gasto, de conformidad a los Artículos 51, 154 y 155 de la Ley de Austeridad, Transparencia en Remuneraciones, Prestaciones y Ejercicio de Recursos de la Ciudad de México, la que servirá de base para la integración de la Cuenta Pública 2020.

FORMATO 5



Poder Ejecutivo de la Ciudad de México
Unidad Responsable del Gasto 09PERC Fideicomiso de Recuperación Crediticia de la Ciudad de México (FIDERE)
ESTADO ANALÍTICO DEL EJERCICIO DEL PRESUPUESTO DE EGRESOS DETALLADO - LDF
CLASIFICACIÓN POR OBJETO DEL GASTO (CAPÍTULO Y CONCEPTO)
Del 1 de enero al 31 de diciembre de 2020
(CIFRAS A PESOS)

CONCEPTO	EGRESO					SUB EJERCICIO (7)
	APROBADO	AMPL/REDUC	MODIFICADO	DEVENGADO	PAGADO	
	(2)	(3)	(4)	(5)	(6)	
GASTO NO ETIQUETADO	68,205,995	(2,139,025)	66,066,970	66,438,606	66,438,606	7,628,361
Servicios Personales	52,516,316	(3,462,908)	49,053,408	46,988,103	46,988,103	2,055,305
Remuneraciones al Personal de Carácter Permanente	23,838,167	(3,020,173)	20,818,014	20,581,799	20,581,799	36,215
Remuneraciones al Personal de Carácter Transitorio	3,392,043	(320,000)	3,072,043	3,024,023	3,024,023	48,020
Remuneraciones Adicionales y Especiales	5,602,385	-	5,602,385	5,012,099	5,012,099	680,286
Seguridad Social	6,964,023	239,200	7,203,223	8,020,162	8,020,162	273,061
Otras Prestaciones Sociales y Económicas	10,829,678	(561,935)	10,267,743	9,440,020	9,440,020	1,027,723
Previsiones	-	-	-	-	-	-
Pago de Estímulos a Servidores Públicos	-	-	-	-	-	-
Materiales y Suministros	1,659,779	(319,051)	1,340,728	555,512	555,512	785,216
Materiales de Admón., Emisión de Doc. y Art. Oficiales	946,915	(172,737)	774,178	300,811	300,811	473,367
Alimentos y Utensilios	72,000	(23,178)	48,822	11,094	11,094	37,728
Materias Primas y Mat. de Prod. y Comercialización	-	-	-	-	-	-
Materiales y Artículos de Construcción y de Reparación	22,692	5,000	27,692	12,478	12,478	15,213
Productos Químicos, Farmacéuticos y de Laboratorio	5,645	3,613	9,258	5,370	5,370	3,888
Combustibles, Lubricantes y Aditivos	515,375	(118,979)	396,396	193,105	193,105	203,491
Vestuario, Blancos, Prendas de Protección y Art. Dep.	-	1,230	1,230	1,060	1,060	170
Materiales y Suministros Para Seguridad	-	-	-	-	-	-
Herramientas, Refacciones y Accesorios Menores	96,953	(14,000)	82,953	31,594	31,594	51,359
Servicios Generales	14,029,900	1,642,934	15,672,834	10,894,994	10,894,994	4,777,840
Servicios Básicos	3,421,562	(353,190)	3,068,392	2,333,805	2,333,805	734,587
Servicios de Arrendamiento	-	-	-	-	-	-
Servicios Prof., Científicos, Téc. y Otros Servicios	2,479,807	(474,417)	2,005,390	556,570	556,570	1,448,820
Servicios Financieros, Bancarios y Comerciales	4,375,191	2,915,881	7,291,072	5,355,756	5,355,756	1,935,316
Servicios de Inst., Reparación, Mantto. y Conservación	836,849	(329,584)	507,265	149,619	149,619	357,646
Servicios de Comunicación Social y Publicidad	-	-	-	-	-	-
Servicios de Traslado y Viáticos	111,000	(25,756)	85,244	20,493	20,493	64,751
Servicios Oficiales	-	-	-	-	-	-
Otros Servicios Generales	2,805,471	(90,000)	2,715,471	2,478,751	2,478,751	236,720
Transf., Asig., Subsidios y Otras Ayudas	-	-	-	-	-	-
Transferencias Internas y Asignaciones al Sector Público	-	-	-	-	-	-
Transferencias al Resto del Sector Público	-	-	-	-	-	-
Subsidios y Subvenciones	-	-	-	-	-	-
Ayudas Sociales	-	-	-	-	-	-
Pensiones y Jubilaciones	-	-	-	-	-	-
Transferencias a Fideicomisos, Mandatos y Otros Análogos	-	-	-	-	-	-
Transferencias a la Seguridad Social	-	-	-	-	-	-
Donativos	-	-	-	-	-	-
Transferencias al Exterior	-	-	-	-	-	-
Bienes Muebles, Inmuebles e Intangibles	-	-	-	-	-	-
Mobiliario y Equipo de Administración	-	-	-	-	-	-
Mobiliario y Equipo Educativo y Recreativo	-	-	-	-	-	-
Equipo e Instrumental Médico y de Laboratorio	-	-	-	-	-	-
Vehículos y Equipo de Transporte	-	-	-	-	-	-
Equipo de Defensa y Seguridad	-	-	-	-	-	-
Maquinaria, Otros Equipos y Herramientas	-	-	-	-	-	-
Activos Biológicos	-	-	-	-	-	-
Bienes Inmuebles	-	-	-	-	-	-
Activos Intangibles	-	-	-	-	-	-
Inversión Pública	-	-	-	-	-	-
Obra Pública en Bienes de Dominio Público	-	-	-	-	-	-
Obra Pública en Bienes Propios	-	-	-	-	-	-
Proyectos Productivos y Acciones de Fomento	-	-	-	-	-	-
Inversiones Financieras y Otras Provisiones	-	-	-	-	-	-
Inversiones Para el Fomento de Actividades Productivas	-	-	-	-	-	-
Acciones y Participaciones de Capital	-	-	-	-	-	-
Compra de Títulos y Valores	-	-	-	-	-	-
Concesión de Préstamos	-	-	-	-	-	-
Inversiones en Fideicomisos, Mandatos y Otros Análogos	-	-	-	-	-	-
Fideicomiso de Desastres Naturales (Informativo)	-	-	-	-	-	-
Otras Inversiones Financieras	-	-	-	-	-	-
Provisiones para Contingencias y Otras Erogaciones Esp.	-	-	-	-	-	-
Participaciones y Aportaciones	-	-	-	-	-	-
Participaciones	-	-	-	-	-	-
Aportaciones	-	-	-	-	-	-
Convenios	-	-	-	-	-	-



Poder Ejecutivo de la Ciudad de México
Unidad Responsable del Gasto 09PERC Fideicomiso de Recuperación Crediticia de la Ciudad de México (FIDERE)
ESTADO ANALÍTICO DEL EJERCICIO DEL PRESUPUESTO DE EGRESOS DETALLADO - LDF
CLASIFICACIÓN POR OBJETO DEL GASTO (CAPÍTULO Y CONCEPTO)
Del 1 de enero al 31 de diciembre de 2020
(CIFRAS A PESOS)

CONCEPTO	EGRESO					SUB EJERCICIO (7)
	APROBADO	AMPL/REDUC	MODIFICADO	DEVENGADO	PAGADO	
	(2)	(3)	(4)	(5)	(6)	
Deuda Pública	-	-	-	-	-	-
Amortización de la Deuda Pública	-	-	-	-	-	-
Intereses de la Deuda Pública	-	-	-	-	-	-
Comisiones de la Deuda Pública	-	-	-	-	-	-
Gastos de la Deuda Pública	-	-	-	-	-	-
Costo por Coberturas	-	-	-	-	-	-
Apoyos Financieros	-	-	-	-	-	-
Adeudos de Ejercicios Fiscales Anteriores (ADEFAS)	-	-	-	-	-	-
GASTO ETIQUETADO	-	-	-	-	-	-
Servicios Personales	-	-	-	-	-	-
Remuneraciones al Personal de Carácter Permanente	-	-	-	-	-	-
Remuneraciones al Personal de Carácter Transitorio	-	-	-	-	-	-
Remuneraciones Adicionales y Especiales	-	-	-	-	-	-
Seguridad Social	-	-	-	-	-	-
Otras Prestaciones Sociales y Económicas	-	-	-	-	-	-
Previsiones	-	-	-	-	-	-
Pago de Estímulos a Servidores Públicos	-	-	-	-	-	-
Materiales y Suministros	-	-	-	-	-	-
Materiales de Admón., Emisión de Doc. y Art. Oficiales	-	-	-	-	-	-
Alimentos y Utensilios	-	-	-	-	-	-
Materias Primas y Mat. de Prod. y Comercialización	-	-	-	-	-	-
Materiales y Artículos de Construcción y de Reparación	-	-	-	-	-	-
Productos Químicos, Farmacéuticos y de Laboratorio	-	-	-	-	-	-
Combustibles, Lubricantes y Aditivos	-	-	-	-	-	-
Vestuario, Blancos, Prendas de Protección y Art. Dep.	-	-	-	-	-	-
Materiales y Suministros Para Seguridad	-	-	-	-	-	-
Herramientas, Refacciones y Accesorios Menores	-	-	-	-	-	-
Servicios Generales	-	-	-	-	-	-
Servicios Básicos	-	-	-	-	-	-
Servicios de Arrendamiento	-	-	-	-	-	-
Servicios Prof., Científicos, Téc. y Otros Servicios	-	-	-	-	-	-
Servicios Financieros, Bancarios y Comerciales	-	-	-	-	-	-
Servicios de Inst., Reparación, Mantto. y Conservación	-	-	-	-	-	-
Servicios de Comunicación Social y Publicidad	-	-	-	-	-	-
Servicios de Traslado y Viáticos	-	-	-	-	-	-
Servicios Oficiales	-	-	-	-	-	-
Otros Servicios Generales	-	-	-	-	-	-
Transf., Asig., Subsidios y Otras Ayudas	-	-	-	-	-	-
Transferencias Internas y Asignaciones al Sector Público	-	-	-	-	-	-
Transferencias al Resto del Sector Público	-	-	-	-	-	-
Subsidios y Subvenciones	-	-	-	-	-	-
Ayudas Sociales	-	-	-	-	-	-
Pensiones y Jubilaciones	-	-	-	-	-	-
Transferencias a Fideicomisos, Mandatos y Otros Análogos	-	-	-	-	-	-
Transferencias a la Seguridad Social	-	-	-	-	-	-
Donativos	-	-	-	-	-	-
Transferencias al Exterior	-	-	-	-	-	-
Bienes Muebles, Inmuebles e Intangibles	-	-	-	-	-	-
Mobiliario y Equipo de Administración	-	-	-	-	-	-
Mobiliario y Equipo Educativo y Recreativo	-	-	-	-	-	-
Equipo e Instrumental Médico y de Laboratorio	-	-	-	-	-	-
Vehículos y Equipo de Transporte	-	-	-	-	-	-
Equipo de Defensa y Seguridad	-	-	-	-	-	-
Maquinaria, Otros Equipos y Herramientas	-	-	-	-	-	-
Activos Biológicos	-	-	-	-	-	-
Bienes Inmuebles	-	-	-	-	-	-
Activos Intangibles	-	-	-	-	-	-
Inversión Pública	-	-	-	-	-	-
Obra Pública en Bienes de Dominio Público	-	-	-	-	-	-
Obra Pública en Bienes Propios	-	-	-	-	-	-
Proyectos Productivos y Acciones de Fomento	-	-	-	-	-	-
Inversiones Financieras y Otras Provisiones	-	-	-	-	-	-
Inversiones Para el Fomento de Actividades Productivas	-	-	-	-	-	-
Acciones y Participaciones de Capital	-	-	-	-	-	-
Compra de Títulos y Valores	-	-	-	-	-	-

Handwritten signature/initials



Poder Ejecutivo de la Ciudad de México
Unidad Responsable del Gasto 09PERC Fideicomiso de Recuperación Crediticia de la Ciudad de México (FIDERE)
ESTADO ANALÍTICO DEL EJERCICIO DEL PRESUPUESTO DE EGRESOS DETALLADO - LDF
CLASIFICACIÓN POR OBJETO DEL GASTO (CAPÍTULO Y CONCEPTO)
Del 1 de enero al 31 de diciembre de 2020
(CIFRAS A PESOS)

CONCEPTO	EGRESO					SUB EJERCICIO (7)
	APROBADO	AMPL/REDUC	MODIFICADO	DEVENGADO	PAGADO	
	(2)	(3)	(4)	(5)	(6)	
Concesión de Préstamos	-	-	-	-	-	-
Inversiones en Fideicomisos, Mandatos y Otros Análogos	-	-	-	-	-	-
Fideicomiso de Desastres Naturales (Informativo)	-	-	-	-	-	-
Otras Inversiones Financieras	-	-	-	-	-	-
Provisiones para Contingencias y Otras Erogaciones Esp.	-	-	-	-	-	-
Participaciones y Aportaciones	-	-	-	-	-	-
Participaciones	-	-	-	-	-	-
Aportaciones	-	-	-	-	-	-
Convenios	-	-	-	-	-	-
Deuda Pública	-	-	-	-	-	-
Amortización de la Deuda Pública	-	-	-	-	-	-
Intereses de la Deuda Pública	-	-	-	-	-	-
Comisiones de la Deuda Pública	-	-	-	-	-	-
Gastos de la Deuda Pública	-	-	-	-	-	-
Costo por Coberturas	-	-	-	-	-	-
Apoyos Financieros	-	-	-	-	-	-
Adeudos de Ejercicios Fiscales Anteriores (ADEFAS)	-	-	-	-	-	-
TOTAL DE EGRESOS (8)	68,205,995	(2,139,025)	66,066,970	58,438,609	58,438,609	7,628,361

La información presentada en este reporte es responsabilidad de la Unidad Ejecutora de Gasto, de conformidad a los artículos 81, 124 y 125 de la Ley de Acreditación, Transparencia en Remuneraciones, Prestaciones y Ejercicio de Recursos de la Ciudad de México, la que servirá de base para la integración de la Cuenta Pública 2020.

Formatos

ELABORÓ

C.P. Ennia Sayil Vértiz Bolanos, Subgerente de Finanzas

AUTORIZÓ

Lic. Sonia Ordoñez León, Gerente de Administración y Finanzas



Poder Ejecutivo de la Ciudad de México
 Unidad Responsable del Gasto 09PFCR Fideicomiso de Recuperación Crediticia de la Ciudad de México (FIDERE)
 ESTADO ANALÍTICO DEL EJERCICIO DEL PRESUPUESTO DE EGRESOS DETALLADO - LDF
 CLASIFICACIÓN ADMINISTRATIVA
 Del 1 de enero al 31 de diciembre de 2020
 (CIFRAS A PESOS)

CONCEPTO	EGRESO					SUB EJERCICIO (7)
	APROBADO (2)	AMPL/REDUC (3)	MODIFICADO (4)	DEVENGADO (5)	PAGADO (6)	
GASTO NO ETIQUETADO	68,205,995	(2,139,025)	66,066,970	58,438,609	54,438,609	124,205,579
ENT. PARAEST. Y FIDEICOM. NO EMP. Y NO FINANC.	68,205,995	(2,139,025)	66,066,970	58,438,609	54,438,609	7,628,361
INSTITUCIONES PÚBLICAS DE LA SEG. SOCIAL						
ENT. PARAEST. EMP. NO FINANC. CON PART. EST. MAY.						
GASTO ETIQUETADO						
ENT. PARAEST. Y FIDEICOM. NO EMP. Y NO FINANC.						
INSTITUCIONES PÚBLICAS DE LA SEG. SOCIAL						
ENT. PARAEST. EMP. NO FINANC. CON PART. EST. MAY.						
TOTAL DE EGRESOS (8)	68,205,995	(2,139,025)	66,066,970	58,438,609	54,438,609	7,628,361

La información contenida en esta reportes es responsabilidad de la Unidad Responsable del Gasto de conformidad a los Artículos 51, 54 y 55 de la Ley de Contabilidad, Presupuesto y Ejercicio del Gobierno de la Ciudad de México, la que se encuentra disponible en el sitio web de la Cuenta Pública 2020.

Formato 6b

ELABORÓ

C.P. Ennia Sayllueta Bolaños, Subgerente de Finanzas

AUTORIZO

Lic. Sonia Ordoñez León, Gerente de Administración y Finanzas



Poder Ejecutivo de la Ciudad de México
Unidad Responsable del Gasto 09PFR C Fideicomiso de Recuperación Crediticia de la Ciudad de México (FIDERE)
ESTADO ANALÍTICO DEL EJERCICIO DEL PRESUPUESTO DE EGRESOS DETALLADO - LDF
CLASIFICACIÓN FUNCIONAL (FINALIDAD Y FUNCIÓN)
Del 1 de enero al 31 de diciembre de 2020
(CIFRAS A PESOS)

CONCEPTO	EGRESO					SUBEJERCICIO (7)
	APROBADO (2)	AMPL/REDUC (3)	MODIFICADO (4)	DEVENGADO (5)	PAGADO (6)	
GASTO NO ETIQUETADO	68,205,995	-	2,139,025	66,066,970	58,438,609	7,628,361
GOBIERNO	68,205,995	(2,139,025)	66,066,970	58,438,609	58,438,609	7,628,361
Legislación	-	-	-	-	-	-
Justicia	70,000	-	70,000	-	-	70,000
Coordinación de la Política de Gobierno	-	-	-	-	-	-
Relaciones Exteriores	-	-	-	-	-	-
Asuntos Financieros y Hacendarios	68,075,995	(2,139,025)	65,936,970	58,438,609	58,438,609	7,488,361
Seguridad Nacional	-	-	-	-	-	-
Asuntos de Orden Público y de Seguridad Interior	60,000	-	60,000	-	-	60,000
Otros Servicios Generales	-	-	-	-	-	-
DESARROLLO SOCIAL	-	-	-	-	-	-
Protección Ambiental	-	-	-	-	-	-
Vivienda y Servicios a la Comunidad	-	-	-	-	-	-
Salud	-	-	-	-	-	-
Recreación, Cultura y Otras Manifestaciones Sociales	-	-	-	-	-	-
Educación	-	-	-	-	-	-
Protección Social	-	-	-	-	-	-
Otros Asuntos Sociales	-	-	-	-	-	-
DESARROLLO ECONÓMICO	-	-	-	-	-	-
Asuntos Económicos, Comerciales y Laborales en General	-	-	-	-	-	-
Agropecuaria, Silvicultura, Pesca y Caza	-	-	-	-	-	-
Combustibles y Energía	-	-	-	-	-	-
Minería, Manufacturas y Construcción	-	-	-	-	-	-
Transporte	-	-	-	-	-	-
Comunicaciones	-	-	-	-	-	-
Turismo	-	-	-	-	-	-
Ciencia, Tecnología e Innovación	-	-	-	-	-	-
Otras Industrias y Otros Asuntos Económicos	-	-	-	-	-	-
OTRAS NO CLASIFICADAS EN FUNCIONES ANTERIORES	-	-	-	-	-	-
Transacciones de la Deuda Pública / Costo Financiero de la Deuda	-	-	-	-	-	-
Transf., Particip. y Aportaciones Entre Diferentes Niveles y Órdenes de Gobierno	-	-	-	-	-	-
Sanamiento del Sistema Financiero	-	-	-	-	-	-
Adeudos de Ejercicios Fiscales Anteriores	-	-	-	-	-	-
GASTO ETIQUETADO	-	-	-	-	-	-
GOBIERNO	-	-	-	-	-	-
Legislación	-	-	-	-	-	-
Justicia	-	-	-	-	-	-
Coordinación de la Política de Gobierno	-	-	-	-	-	-
Relaciones Exteriores	-	-	-	-	-	-
Asuntos Financieros y Hacendarios	-	-	-	-	-	-
Seguridad Nacional	-	-	-	-	-	-
Asuntos de Orden Público y de Seguridad Interior	-	-	-	-	-	-
Otros Servicios Generales	-	-	-	-	-	-
DESARROLLO SOCIAL	-	-	-	-	-	-
Protección Ambiental	-	-	-	-	-	-
Vivienda y Servicios a la Comunidad	-	-	-	-	-	-
Salud	-	-	-	-	-	-
Recreación, Cultura y Otras Manifestaciones Sociales	-	-	-	-	-	-
Educación	-	-	-	-	-	-
Protección Social	-	-	-	-	-	-
Otros Asuntos Sociales	-	-	-	-	-	-
DESARROLLO ECONÓMICO	-	-	-	-	-	-
Asuntos Económicos, Comerciales y Laborales en General	-	-	-	-	-	-
Agropecuaria, Silvicultura, Pesca y Caza	-	-	-	-	-	-
Combustibles y Energía	-	-	-	-	-	-
Minería, Manufacturas y Construcción	-	-	-	-	-	-
Transporte	-	-	-	-	-	-
Comunicaciones	-	-	-	-	-	-
Turismo	-	-	-	-	-	-
Ciencia, Tecnología e Innovación	-	-	-	-	-	-
Otras Industrias y Otros Asuntos Económicos	-	-	-	-	-	-
OTRAS NO CLASIFICADAS EN FUNCIONES ANTERIORES	-	-	-	-	-	-
Transacciones de la Deuda Pública / Costo Financiero de la Deuda	-	-	-	-	-	-
Transf., Particip. y Aportaciones Entre Diferentes Niveles y Órdenes de Gobierno	-	-	-	-	-	-
Sanamiento del Sistema Financiero	-	-	-	-	-	-
Adeudos de Ejercicios Fiscales Anteriores	-	-	-	-	-	-
TOTAL DE EGRESOS (8)	68,205,995	(2,139,025)	66,066,970	58,438,609	58,438,609	7,628,361

Las informaciones contenidas en este reporte de responsabilidad de la Unidad Ejecutora de Gasto, de conformidad a los Artículos 31, 154 y 155 de la Ley de Acreditación, Transparencia y Ejercicio de Recursos de la Ciudad de México, se quejaron de haber pasado la integración de la Cuenta Pública 2020.

Formato C

ELABORÓ

C.P. Ennia Sayil Vázquez Bolaños, Subgerente de Finanzas

AUTORIZÓ

Lic. Sonia Oroñez León, Gerente de Administración y Finanzas



Poder Ejecutivo de la Ciudad de México						
Unidad Responsable del Gasto: 09PERC Fideicomiso de Recuperación Crediticia de la Ciudad de México (FIDERE)						
Estado Analítico del Ejercicio del Presupuesto de Egresos Detallado - LDF						
6ª Clasificación de Servicios Personales por Categoría						
Del 1 de enero al 31 de diciembre de 2020						
(Pesos)						
Concepto	Egresos					
	Aprobado	Ampliaciones/ Reducciones	Modificado	Devengado	Pagado	Subejercicio
	(2)	(3)	(4)	(5)	(6)	(7)
I. GASTO NO ETIQUETADO	54,790,794	(3,352,908)	51,437,886	49,324,921	49,324,921	2,112,965
A. Personal Administrativo y de Servicio Público	54,790,794	4,073,756	50,717,038	48,604,073	48,604,073	2,112,965
B. Magisterio	-	-	-	-	-	-
C. Servicios de Salud	-	-	-	-	-	-
c1) Personal Administrativo	-	-	-	-	-	-
c2) Personal Médico, Paramédico y Afín	-	-	-	-	-	-
D. Seguridad Pública	-	-	-	-	-	-
E. Gastos Asociados a la Implementación de Nuevas Leyes Federales o Reformas de las Mismas	-	-	-	-	-	-
e1) Nombre del Programa o Ley 1	-	-	-	-	-	-
e2) Nombre del Programa o Ley 2	-	-	-	-	-	-
F Sentencias Laborales Definitivas	-	720,848	720,848	720,848	720,848	-
II. GASTO ETIQUETADO	-	-	-	-	-	-
A. Personal Administrativo y de Servicio Público	-	-	-	-	-	-
B. Magisterio	-	-	-	-	-	-
C. Servicios de Salud	-	-	-	-	-	-
c1) Personal Administrativo	-	-	-	-	-	-
c2) Personal Médico, Paramédico y Afín	-	-	-	-	-	-
D. Seguridad Pública	-	-	-	-	-	-
E. Gastos Asociados a la Implementación de Nuevas Leyes Federales o Reformas de las Mismas	-	-	-	-	-	-
e1) Nombre del Programa o Ley 1	-	-	-	-	-	-
e2) Nombre del Programa o Ley 2	-	-	-	-	-	-
F Sentencias Laborales Definitivas	-	-	-	-	-	-
Total del Gasto en Servicios Personales	54,790,794	(3,352,908)	51,437,886	49,324,921	49,324,921	2,112,965

Elaboró: 
C.P. Ennia Sayil Vértiz Bolaños, Subgerente de Finanzas

Autorizó: 
Lic. Sonia Ordoñez León, Gerente de Administración y Finanzas



NOMBRE DEL ENTE PÚBLICO 09PERC Fideicomiso de Recuperación Crediticia de la Ciudad de México (FIDERE)							
Guía de Cumplimiento de la Ley de Disciplina Financiera de las Entidades Federativas y Municipios							
Del 1 de enero al 31 de diciembre de 2020 (b)							
Indicadores de Observancia (c)	Implementación		Resultado			Fundamento (h)	Comentarios (i)
	SI	NO	Monto o valor (f)	Unidad (pesos/porcentaje) (g)			
	Mecanismo de Verificación (d)	Fecha estimada de cumplimiento (e)					
INDICADORES PRESUPUESTARIOS							
A. INDICADORES CUANTITATIVOS							
1	Balance Presupuestario Sostenible (j)						
a.	Propuesto	Iniciativa de Ley de Ingresos y Proyecto de Presupuesto de Egresos	30/11/2019		pesos	Art. 6 y 19 de la LDF	
b.	Aprobado	Ley de Ingresos y Presupuesto de Egresos	23/12/2019		pesos	Art. 6 y 19 de la LDF	
c.	Ejercido	Cuenta Pública / Formato 4 LDF	30/04/2021	11,793,777	pesos	Art. 6 y 19 de la LDF	
2	Balance Presupuestario de Recursos Disponibles Sostenible (k)						
a.	Propuesto	Iniciativa de Ley de Ingresos y Proyecto de Presupuesto de Egresos	30/11/2019		pesos	Art. 6 y 19 de la LDF	
b.	Aprobado	Ley de Ingresos y Presupuesto de Egresos	23/12/2019		pesos	Art. 6 y 19 de la LDF	
c.	Ejercido	Cuenta Pública / Formato 4 LDF	30/04/2021	11,793,777	pesos	Art. 6 y 19 de la LDF	
3	Financiamiento Neto dentro del Techo de Financiamiento Neto (l)						
a.	Propuesto	Iniciativa de Ley de Ingresos	"No aplica"	0	pesos	Art. 6, 19 y 46 de la LDF	
b.	Aprobado	Ley de Ingresos	"No aplica"	0	pesos	Art. 6, 19 y 46 de la LDF	
c.	Ejercido	Cuenta Pública / Formato 4 LDF	"No aplica"	0	pesos	Art. 6, 19 y 46 de la LDF	
4	Recursos destinados a la atención de desastres naturales						
a.	Asignación al fideicomiso para desastres naturales (m)		"No aplica"	0			
	a.1 Aprobado	Reporte Trim. Formato 6 a)	"No aplica"	0	pesos	Art. 9 de la LDF	
	a.2 Pagado	Cuenta Pública / Formato 6 a)	"No aplica"	0	pesos	Art. 9 de la LDF	
b.	Aportación promedio realizada por la Entidad Federativa durante los 5 ejercicios previos, para infraestructura dañada por desastres naturales (n)	Autorizaciones de recursos aprobados por el FONDEN	"No aplica"	0	pesos	Art. 9 de la LDF	
c.	Saldo del fideicomiso para desastres naturales (o)	Cuenta Pública / Auxiliar de Cuentas	"No aplica"	0	pesos	Art. 9 de la LDF	
d.	Costo promedio de los últimos 5 ejercicios de la reconstrucción de infraestructura dañada por desastres naturales (p)	Autorizaciones de recursos aprobados por el FONDEN	"No aplica"	0	pesos	Art. 9 de la LDF	
5	Techo para servicios personales (q)						
a.	Asignación en el Presupuesto de Egresos	Reporte Trim. Formato 6 d)	23/12/2019	54,790,794	pesos	Art. 10 y 21 de la LDF	
b.	Ejercido	Reporte Trim. Formato 6 d)	30/04/2021	49,324,921	pesos	Art. 13 fracc. V y 21 de la LDF	



NOMBRE DEL ENTE PÚBLICO 09PFRFC Fideicomiso de Recuperación Crediticia de la Ciudad de México (FERE)
 Guía de Cumplimiento de la Ley de Disciplina Financiera de las Entidades Federativas y Municipios
 Del 1 de enero al 31 de diciembre de 2020 (b)

Indicadores de Observancia (c)	Implementación		Resultado		Fundamento (h)	Comentarios (i)
	SI	NO	Monto o valor (f)	Unidad (pesos/porcentaje) (g)		
	Mecanismo de Verificación (d)	Fecha estimada de cumplimiento (e)				
6	Previsiones de gasto para compromisos de pago derivados de APPs (r)					
a.	Asignación en el Presupuesto de Egresos	Presupuesto de Egresos	"No aplica"		pesos	Art. 11 y 21 de la LDF
7	Techo de ADEFAS para el ejercicio fiscal (s)					
a.	Propuesto	Proyecto de Presupuesto de Egresos	"No aplica"	0	pesos	Art. 12 y 20 de la LDF
b.	Aprobado	Reporte Trím. Formato 6 a)	"No aplica"	0	pesos	Art. 12 y 20 de la LDF
c.	Ejercido	Cuenta Pública / Formato 6 a)	"No aplica"	0	pesos	Art. 12 y 20 de la LDF
B. INDICADORES CUALITATIVOS						
1	Iniciativa de Ley de Ingresos y Proyecto de Presupuesto de Egresos					
a.	Objetivos anuales, estrategias y metas para el ejercicio fiscal (t)	Iniciativa de Ley de Ingresos y Proyecto de Presupuesto de Egresos	"No aplica"			Art. 5 y 18 de la LDF
b.	Proyecciones de ejercicios posteriores (u)	Iniciativa de Ley de Ingresos y Proyecto de Presupuesto de Egresos / Formatos 7 a) y b)	"No aplica"			Art. 5 y 18 de la LDF
c.	Descripción de riesgos relevantes y propuestas de acción para enfrentarlos (v)	Iniciativa de Ley de Ingresos y Proyecto de Presupuesto de Egresos	"No aplica"			Art. 5 y 18 de la LDF
d.	Resultados de ejercicios fiscales anteriores y el ejercicio fiscal en cuestión (w)	Iniciativa de Ley de Ingresos y Proyecto de Presupuesto de Egresos / Formatos 7 c) y d)	"No aplica"			Art. 5 y 18 de la LDF
e.	Estudio actuarial de las pensiones de sus trabajadores (x)	Proyecto de Presupuesto de Egresos / Formato 8	"No aplica"			Art. 5 y 18 de la LDF
2	Balance Presupuestario de Recursos Disponibles, en caso de ser negativo					
a.	Razones excepcionales que justifican el Balance Presupuestario de Recursos Disponibles negativo (y)	Iniciativa de Ley de Ingresos o Proyecto de Presupuesto de Egresos	"No aplica"			Art. 6 y 19 de la LDF
b.	Fuente de recursos para cubrir el Balance Presupuestario de Recursos Disponibles negativo (z)	Iniciativa de Ley de Ingresos o Proyecto de Presupuesto de Egresos	"No aplica"			Art. 6 y 19 de la LDF
c.	Número de ejercicios fiscales y acciones necesarias para cubrir el Balance Presupuestario de Recursos Disponibles negativo (aa)	Iniciativa de Ley de Ingresos o Proyecto de Presupuesto de Egresos	"No aplica"			Art. 6 y 19 de la LDF
d.	Informes Trimestrales sobre el avance de las acciones para recuperar el Balance Presupuestario de Recursos Disponibles (bb)	Reporte Trím. y Cuenta Pública	"No aplica"			Art. 6 y 19 de la LDF
3	Servicios Personales					
a.	Remuneraciones de los servidores públicos (cc)	Proyecto de Presupuesto	"No aplica"			Art. 10 y 21 de la LDF
b.	Previsiones salariales y económicas para cubrir incrementos salariales, creación de plazas y otros (dd)	Proyecto de Presupuesto	"No aplica"			Art. 10 y 21 de la LDF



NOMBRE DEL ENTE PÚBLICO 09PFRCElcomiso de Recuperación Crediticia de la Ciudad de México (FIDERE)
Guía de Cumplimiento de la Ley de Disciplina Financiera de las Entidades Federativas y Municipales
Del 1 de enero al 31 de diciembre de 2020 (b)

Indicadores de Observancia (c)	Implementación		Resultado		Fundamento (h)	Comentarios (i)
	SI	NO	Monto o valor (f)	Unidad (pesos/porcentaje) (g)		
	Mecanismo de Verificación (d)	Fecha estimada de cumplimiento (e)				
a. <i>Monto de Ingresos Excedentes derivados de ILD (ee)</i>	Cuenta Pública / Formato 5	30/04/2021	14,928,295	pesos	Art. 14 y 21 de la LDF	
b. <i>Monto de Ingresos Excedentes derivados de ILD destinados al fin del A.14, fracción I de la LDF (ff)</i>	Cuenta Pública	"No aplica"		pesos	Art. 14 y 21 de la LDF	
c. <i>Monto de Ingresos Excedentes derivados de ILD destinados al fin del A.14, fracción II, a) de la LDF (gg)</i>	Cuenta Pública	"No aplica"		pesos	Art. 14 y 21 de la LDF	
d. <i>Monto de Ingresos Excedentes derivados de ILD destinados al fin del A.14, fracción II, b) de la LDF (hh)</i>	Cuenta Pública	"No aplica"		pesos	Art. 14 y 21 de la LDF	
e. <i>Monto de Ingresos Excedentes derivados de ILD destinados al fin del artículo noveno transitorio de la LDF (ii)</i>		"No aplica"		pesos	Art. Noveno Transitorio de la LDF	


B-INDICADORES CUALITATIVOS


1	Análisis Costo-Beneficio para programas o proyectos de inversión mayores a 10 millones de UDIS (jj)	Página de internet de la Secretaría de Finanzas o Tesorería Municipal	"No aplica"			Art. 13 frac. III y 21 de la LDF	
2	Análisis de conveniencia y análisis de transferencia de riesgos de los proyectos APPs (kk)	Página de internet de la Secretaría de Finanzas o Tesorería Municipal	"No aplica"			Art. 13 frac. III y 21 de la LDF	
3	Identificación de población objetivo, destino y temporalidad de subsidios (ll)	Página de internet de la Secretaría de Finanzas o Tesorería Municipal	"No aplica"			Art. 13 frac. VII y 21 de la LDF	

INDICADORES DE DEUDA PÚBLICA

A-INDICADORES CUANTITATIVOS

		Obligaciones a Corto Plazo					
1							
a.	<i>Límite de Obligaciones a Corto Plazo (mm)</i>		"No aplica"	0	pesos	Art. 30 frac. I de la LDF	
b.	<i>Obligaciones a Corto Plazo (nn)</i>		"No aplica"	0	pesos	Art. 30 frac. I de la LDF	

Elaboró: 
C.P. Ennia Sayilvértiz Bolaños, Subgerente de Finanzas

Autorizó: 
Lic. Sonia Ordoñez León, Gerente de Administración y Finanzas



GOBIERNO DE LA
CIUDAD DE MÉXICO

SECRETARÍA DE
ADMINISTRACIÓN Y FINANZAS

CUENTA PÚBLICA
DE LA CIUDAD DE MÉXICO
2020

INFORMACIÓN PROGRAMÁTICA PRESUPUESTAL EN CUMPLIMIENTO DE LA NORMA LOCAL



Ciudad de México, a 9 de marzo de 2021

DG/ **055** /2021

MTRO GERARDO AALMONTE LÓPEZ
DIRECTOR GENERAL DE ARMONIZACION CONTABLE Y RENDICION
DE CUENTAS
SUBSECRETARIA DE EGRESOS
DE LA SECRETARIA DE ADMINISTRACIÓN Y FINANZAS
DE LA CIUDAD DE MÉXICO

P R E S E N T E.

En atención al oficio **SAF/SE/DGACYRC/0075/2021**, donde solicita sea remitida vía correo electrónico, escaneada, foliada, debidamente rubricada y firmada por las autoridades correspondientes la información Patrimonial y Contable correspondiente a la Cuenta Pública del ejercicio fiscal 2020 del Fideicomiso de Recuperación Crediticia de la Ciudad de México (FIDERE).

Al respecto y atendiendo lo solicitado en los plazos indicados me permito adjuntar al presente la información que a continuación se enlista, misma que tiene fecha de entrega a más tardar el 16 de marzo de 2021:

- Información Programática-Presupuestal en cumplimiento a la normatividad local en los términos y formatos que establece la Guía.
- Información Presupuestal y programática establecida en la Ley de Contabilidad Gubernamental en los términos y formatos que establece la Guía
- Información prevista en la Ley de Disciplina Financiera de las Entidades Federativas y los Municipios en los términos y formatos que establece la Guía

Sin otro particular, reciba un cordial saludo.

ATENTAMENTE

LIC. CHRISTIAN LESLIE GARCÍA ROMERO
DIRECTORA GENERAL

C.c.c.ep LIC. SONIA ORDOÑEZ LEÓN. - Gerente de Administración y Finanzas del Fideicomiso. - sordonez@finanzas.cdmx.gob.mx
C.P ENNIA SAYIL VÉRTIZ BOLAÑOS. - Subgerente de Finanzas. - evertiz@finanzas.cdmx.gob.mx

SOL/EFV



FIDEICOMISO DE RECUPERACIÓN CREDITICIA DE LA CIUDAD DE MÉXICO (FIDERE)

INFORME DE CUENTA PÚBLICA 2020

Titular: ²⁾

Lic. Christian Leslie García Romero
Directora General

Responsable: ³⁾

Lic. Sonia Ordoñez León
Gerente de Administración y Finanzas



RESUMEN EJECUTIVO

INFORME DE CUENTA PÚBLICA 2020

Unidad Responsable del Gasto:		(URC) 09PFRFC Fideicomiso de Recuperación Crediticia de la Ciudad de México (FIDERE)
Fecha de Elaboración:		03/02/2021
DESCRIPCIÓN	IMPORTE	EXPLICACIÓN
1.- Explicación general a las variaciones del presupuesto modificado respecto al ejercido	7,628,361.05	La diferencia no ejercida se debe al ausentismo del personal e incapacidades médicas, plazas temporalmente vacantes, repercutiendo en los sueldos, en el pago de prestaciones sociales y económicas como aportaciones al IMSS, aportaciones al INFONAVIT, afores y por montos menores en el cálculo de primas por seguro de vida del personal civil, entre otras, a la disminución en adquisiciones derivado de la contingencia sanitaria COVID - 19 así como a los procesos administrativos , que se ha visto afectados en este periodo de contingencia, así como los procesos administrativos para la autorización de nuevos compromisos
2.- Principales acciones realizadas durante el ejercicio fiscal 2020	58,438,608.63	Se realizaron 772,046 acciones de cobranza las cuales incluyen 252,829 llamadas telefónicas vía call center, 4,666 entrega de avisos con el personal de campo asignado al Fideicomiso, 514,551 envíos de avisos por medio del Servicio Postal Mexicano , adicionalmente impresión de recibos de pago, emisión de estados de cuenta , aclaraciones, y servicios en general de ventanilla, se concluyó con las contrataciones de personal administrativo mismo que realiza trámites administrativos, de tesorería, presupuestos, contabilidad y nóminas., todas enfocadas al objetivo del fideicomiso , Recuperación de créditos de las Carteras Administradas.
3.- Explicación general a las acciones realizadas con recurso de origen federal.	0.00	No aplica
4.- Acciones realizadas para prevención y atención del COVID-19	12,110.00	Se adquirió gel antibacterial , con la finalidad de tomar las medidas preventivas evitando el contagio y transmisión de cualquier virus, así como guantes, termómetros, escudos faciales para atender los "lineamientos de protección a la salud que deberán cumplir las oficinas gubernamentales de la administración pública de la Ciudad de México para reanudar las actividades hacia un regreso seguro a la nueva normalidad de la CDMX"..
		6.2) (Eje de atención COVID 2-Apoyos)

Elaboró 7: _____

C.P. Ennia Sayil Vértiz Bolaños, Subsecretaría de Finanzas

Autorizó 8: _____

Lic. Sonia Ordoñez León, Gerente de Administración y Finanzas



ECG Egresos por Capítulo de Gasto								Importe de la Variación	Explicaciones a las Variaciones:	
Capítulo	Presupuesto (Pesos con dos decimales)						[5-1]			A) Del ejercido respecto del aprobado.
	Aprobado [1]	Modificado [2]	Comprometido [3]	Devengado [4]	Ejercido [5]	Pagado [6]	[5-2]			B) Del ejercido respecto del modificado.
(2)	(3)	(3)	(3)	(3)	(3)	(3)				
Gasto Corriente	68,205,995.00	66,066,969.68	63,479,083.71	58,438,608.63	58,438,608.63	58,438,608.63				
1000	52,516,316.00	49,053,407.83	48,908,095.83	46,988,103.01	46,988,103.01	46,988,103.01	(5,528,212.99)	A) Se dejo de ejercer recurso debido a los ausentismo del personal e incapacidades médicas, plazas temporalmente vacantes, repercutiendo en los sueldos, en el pago de prestaciones sociales y económicas como aportaciones al IMSS, aportaciones al INFONAVIT, afores y por montos menores en el cálculo de primas por seguro de vida del personal civil, así como a la cancelación del programa de servicios social entre otras, y a la disminucion de recursos por la contingencia sanitaria		
							(2,065,304.82)	B) Se dejo de ejercer recurso debido a los ausentismo del personal e incapacidades médicas, plazas temporalmente vacantes, repercutiendo en los sueldos, en el pago de prestaciones sociales y económicas como aportaciones al IMSS, aportaciones al INFONAVIT, afores y por montos menores en el cálculo de primas por seguro de vida del personal civil, así como a la cancelación del programa de servicios social, debido a la contingencia sanitaria, entre otras.		
2000	1,659,779.00	1,340,727.93	637,426.48	555,511.98	555,511.98	555,511.98	(1,104,267.02)	A) Se dejo de ejercer recurso en adquisiciones derivado de la contingencia sanitaria COVID - 19 así como a los procesos administrativos para la autorizacion de nuevos compromisos, y ala disminucion de recursos por contingencia de la papeleria, servicio de fotocopiado, material grafico intitucional, material de limpieza, material electrico y electronico, gasolina, refacciones para equipo de computo .		
							(785,215.95)	B) Se dejo de ejercer recurso en adquisiciones derivado de la contingencia sanitaria COVID - 19 así como a los procesos administrativos para la autorizacion de nuevos compromisos, y ala disminucion de recursos por contingencia de la papeleria, servicio de fotocopiado, material grafico intitucional, material de limpieza, material electrico y electronico, gasolina, refacciones para equipo de computo .		



ECG Egresos por Capítulo de Gasto								
Unidad Responsable del Gasto: 09PFRFC Fideicomiso de Recuperación Crediticia de la Ciudad de México (FIDERE)								
Capítulo	Presupuesto (Pesos con dos decimales)						Importe de la Variación	Explicaciones a las Variaciones:
	Aprobado [1]	Modificado [2]	Comprometido [3]	Devengado [4]	Ejercido [5]	Pagado [6]	[5-1] [5-2]	
3000	14,029,900.00	15,672,833.92	13,933,561.40	10,894,993.64	10,894,993.64	10,894,993.64	(3,134,906.36)	A) Se dejó de ejercer recurso debido a los procesos administrativos para la contratación de los servicios, y aplicación del recurso, la baja en los servicios derivados de la contingencia sanitaria COVID - 19, así como los procesos administrativos para la autorización de nuevos compromisos, por los servicios de mensajería mediante Sepomex, servicios legales, de consultoría administrativa, capacitación, fotocopiado, impresión, publicaciones, bancarios, conservación y mantenimiento de inmuebles, equipo administrativo, equipo de transporte, maquinaria y pasajes. B) Se dejó de ejercer recurso debido a los procesos administrativos para la contratación de los servicios, y aplicación del recurso, la baja en los servicios derivados de la contingencia sanitaria COVID - 19, así como los procesos administrativos para la autorización de nuevos compromisos, por los servicios de mensajería mediante Sepomex, servicios legales, de consultoría administrativa, capacitación, fotocopiado, impresión, publicaciones, bancarios, conservación y mantenimiento de inmuebles, equipo administrativo, equipo de transporte, maquinaria y pasajes.
							(4,777,840.28)	
4000								
Gasto de Capital								
1000								
2000								
3000								
5000								
6000								
Total URG	68,205,995.00	66,066,969.68	63,479,083.71	58,438,608.63	58,438,608.63	58,438,608.63		

Elaboró:

C.P. Ennia Sayil Vértiz Bolaños, Subgerente de Finanzas

Autorizó:

Lic. Sonia Ordoñez León, Gerente de Administración y Finanzas



E-RPR Egresos con Recursos Propios

Unidad Responsable del Gasto: 09PFRFC Fideicomiso de Recuperación Crediticia de la Ciudad de México (FIDERE)

Eje	Área Funcional					Denominación PP	Unidad de Medida PP	R e s u l t a d o s								
	FI	F	SF	AI	PP			Físico			Presupuestal (Pesos con dos decimales)					
								Original	Modificado	Alcanzado	Aprobado	Modificado	Comprometido	Devengado	Ejercido	Pagado
(2)	(2)	(2)	(2)	(2)	(2)	(3)	(3)	(4)	(4)	(4)	(5)	(5)	(5)	(5)	(5)	(5)
1	1	2	4	003	P001	Promoción integral para el cumplimiento de los derechos humanos de las niñas y mujeres	Persona	160	160	-	35,000.00	35,000.00	-	-	-	-
1	1	2	4	004	P002	Promoción integral para el cumplimiento de los derechos humanos	Persona	160	160	-	35,000.00	35,000.00	-	-	-	-
2	1	5	2	001	O001	Actividades de apoyo a la función pública y buen gobierno	Acción	2	2	-	332,559.00	130,410.00	-	-	-	-
2	1	5	2	104	M001	Actividades de apoyo administrativo	Persona	173	173	173	39,288,890.00	48,837,885.83	48,692,573.83	46,724,921.16	46,724,921.16	46,724,921.16
2	1	5	2	233	G010	Recuperación óptima de los créditos	Millones de Pesos	1103	1,103	1,428	12,952,642.00	14,368,673.85	12,186,509.88	9,113,687.47	9,113,687.47	9,113,687.47
5	1	7	2	002	N001	Cumplimiento de los programas de protección civil	Acción	1	1	-	60,000.00	60,000.00	-	-	-	-
Total URG											52,704,091.00	63,466,969.68	60,879,083.71	55,838,608.63	55,838,608.63	55,838,608.63

No es posible reportar la parte proporcional que esta siendo financiada por cada tipo de recurso.

Elaboró: C.P. Ennia Sayil Vértiz Bolaños, Subgerente de Finanzas

Autorizó: Lic. Sonia Ordoñez León, Gerente de Administración y Finanzas



E-RFI Egresos con Recursos Fiscales

Unidad Responsable del Gasto: 09PFRC Fideicomiso de Recuperación Crediticia de la Ciudad de México (FIDERE)

Eje	Área Funcional					Denominación PP	Unidad de Medida PP	R e s u l t a d o s									
	FI	F	SF	AI	PP			Físico			Presupuestal (Pesos con dos decimales)						
								Original	Modificado	Alcanzado	Aprobado	Modificado	Comprometido	Devengado	Ejercido	Pagado	
(2)	(2)	(2)	(2)	(2)	(2)	(3)	(3)	(4)	(4)	(4)	(5)	(5)	(5)	(5)	(5)	(5)	
2	1	5	2	104	M001	Actividades de Apoyo Administrativo	Persona	173	173	173	15,501,904	2,600,000	2,600,000	2,600,000	2,600,000	2,600,000.00	2,600,000.00
						Total URG					15,501,904	2,600,000	2,600,000	2,600,000	2,600,000	2,600,000	

Elaboró: _____

C.P. Ennia Sayil Vértiz Bolaños, Subgerente de Finanzas

Autorizó: _____

Lic. Sonia Ordoñez León, Gerente de Administración y Finanzas




E-RCR Egresos con Recursos de Crédito

Unidad Responsable del Gasto: 09PFRF Fideicomiso de Recuperación Crediticia de la Ciudad de México (FIDERE)

Eje	Área Funcional					Py	Denominación	Unidad de Medida	R e s u l t a d o s								
	FI	F	SF	AI	PP				Físico			Presupuestal (Pesos con dos decimales)					Diferencia Ejercido-Aprobado
									Original	Modificado	Alcanzado	Aprobado	Modificado	Comprometido	Devengado	Ejercido	
(2)	(2)	(2)	(2)	(2)	(2)	(2)	(3)	(4)	(4)	(4)	(5)	(5)	(5)	(5)	(5)	(5)	(6)
							"No aplica"										
							Total URG										

Elaboró: 
C.P. Ennia Sayil Vértiz Bolaños, Subgerente de Finanzas

Autorizó: 
Lic. Sonia Ordoñez León, Gerente de Administración y Finanzas




E-RFE Egresos con Recursos Federales

Nombre del fondo, convenio, subsidio o participación (1)

Unidad Responsable del Gasto: 09PFRFC Fideicomiso de Recuperación Crediticia de la Ciudad de México (FIDERE)

Eje	Área Funcional					Denominación PP	Unidad de Medida PP (4)	Resultados														
	FI	F	SF	AI	PP			Físico			Índice de Cumplimiento de Metas		Presupuestal (Pesos con dos decimales)					Índice de Cumplimiento Presupuestal				
								Original	Modificado	Alcanzado	Avance Alcanzado / Avance Original * 100	Avance Alcanzado / Avance Modificado * 100	Aprobado	Modificado	Comprometido	Devengado	Ejercido	Pagado	Devengado / Aprobado * 100	Devengado / Modificado * 100	Ejercido / Aprobado * 100	Ejercido / Modificado * 100
(3)	(3)	(3)	(3)	(3)	(4)	(4)	(5)	(5)	(5)	(6)	(7)	(8)	(8)	(8)	(8)	(8)	(8)	(9)	(10)	(11)	(12)	
						"No aplica"																
						Total URG																

Elaboró: 
C.P. Ennia Sayil Vértiz Bolaños, Subgerente de Finanzas

Autorizó: 
Lic. Sonia Ordoñez León, Gerente de Administración y Finanzas



EVARF Explicación a las Variaciones y Aplicación de los Recursos de Origen Federal

Unidad Responsable del Gasto: ~~09PERC-Fideicomiso de Recuperación Crediticia de la Ciudad de México (FIDERE)~~

Fondo, Convenio, Subsidio o Participaciones: (2)


Explicaciones a las Variaciones Presupuestales:

A) Del ejercido respecto del original: (3)

B) Del devengado respecto del modificado: (4)

"No aplica"

Principales Acciones Realizadas con Recursos de Origen Federal: (5)

Elaboró:  C.P. Ennia Sayil Vértiz Bolaños, Subgerente de Finanzas

Autorizó:  Lic. Sonia Ordoñez León, Gerente de Administración y Finanzas



APP-PP AVANCE PROGRAMÁTICO-PRESUPUESTAL POR PROGRAMA PRESUPUESTARIO

Unidad Responsable del Gasto: 09PFRC Fideicomiso de Recuperación Crediticia de la Ciudad de México (FIDERE)

Eje	Área Funcional					Denominación PP	Unidad de Medida PP	R e s u l t a d o s											
	FI	F	SF	AI	PP			Físico				Presupuestal (Pesos con dos decimales)							
								Original	Modificado	Alcanzado	ICMP (%)	Aprobado	Modificado	Comprometido	Devengado	Ejercido	Pagado	ICPP (%)	IARCM (%)
(2)	(2)	(2)	(2)	(2)	(2)	(3)	(3)	(4)	(4)	(4)	(5)	(6)	(6)	(6)	(6)	(6)	(6)	(7)	(8)
1	1	2	4	003	P001	Promoción integral para el	Persona	160	160	-	-	35,000.00	35,000.00	-	-	-	-	-	-
1	1	2	4	004	P002	Promoción integral para el	Persona	160	160	-	-	35,000.00	35,000.00	-	-	-	-	-	-
2	1	5	2	001	O001	Actividades de apoyo a la función pública y buen gobierno	Acción	2	2	-	-	332,559.00	130,410.00	-	-	-	-	-	-
2	1	5	2	104	M001	Actividades de apoyo administrativo	Persona	173	173	173	100.0	54,790,794.00	51,437,885.83	51,292,573.83	49,324,921.16	49,324,921.16	49,324,921.16	90.0	111.1
2	1	5	2	233	G010	Recuperación óptima de los créditos	Millones de Pesos	1103	1,103	1,428	129.5	12,952,642.00	14,368,673.85	12,186,509.88	9,113,687.47	9,113,687.47	9,113,687.47	70.4	184.0
5	1	7	2	002	N001	Cumplimiento de los programas de protección civil	Acción	1	1	-	-	60,000.00	60,000.00	-	-	-	-	-	-
Total URG												68,205,995.00	66,066,969.68	63,479,083.71	58,438,608.63	58,438,608.63	58,438,608.63		

Elaboró:  C.P. Ennia Sayn Vertiz Bolaños, Subgerente de Finanzas

Autorizó:  Lic. Sonia Ordoñez León, Gerente de Administración y Finanzas



APP-AR AVANCE PROGRAMÁTICO-PRESUPUESTAL - ACCIONES REALIZADAS

Unidad Responsable de Gasto: 09PFRFC Fideicomiso de Recuperación Crediticia de la Ciudad de México (FIDERE)

EJE (2)	ÁREA-FUNCIONAL (3)	DENOMINACIÓN PP (4)	UNIDAD DE MEDIDA PP (5)	UNIDAD DE MEDIDA ESPECÍFICA (6)
1	124003P001	P001 Promoción integral para el cumplimiento de los derechos humanos de las niñas y mujeres	Persona	Persona

AVANCE FÍSICO DEL PP				PRESUPUESTO DEL PP (Pasos con dos decimales)						
ORIGINAL (7)	MODIFICADO (8)	ALCANZADO (9)	ICMP (%) (10)=[9/7]*100	APROBADO (11)	MODIFICADO (12)	DEVENGADO (13)	EJERCIDO (14)	PAGADO (15)	ICPP (%) (16)=[14/11]*100	IARCM (%) (17)=[15/11]*100
160	160	-	-	35,000.00	35,000.00	0.00	0.00	0.00	-	-

Objetivo:⁽¹⁹⁾
Promover la Equidad de Género, mediante acciones dirigidas a sensibilizar al personal del Fideicomiso, con la finalidad de reducir las brechas de desigualdad entre hombres y mujeres.

Acciones Realizadas:⁽¹⁹⁾
No se tienen acciones realizadas en el periodo de enero a diciembre de 2020 derivado a la suspensión de terminos y plazos inherentes a los procedimientos administrativos y trámites donde se determino que la programación de eventos de capacitación para el 2020, tendrá que ser formulada en la modalidad en línea, por la salud de todas y todos los participantes a estos eventos, motivo por el cual el uso de los recursos queda susperditado a la autorización de los Programas de Capacitación y Educación Abierta, por lo que no se podrá realizar ningún tipo de contratación o convenio en el cual se destinen recursos de la partida 3341 Capacitación, En este sentido el Fideicomiso organizo de manera gratuita dos cursos de capacitación en línea para el personal del Fideicomiso, misma que se tomo de la siguiente manera: Curso de Género, masculinidades y lenguaje incluyente y no Sexista (prevención de la Violencia hacia las mujeres) donde se capacitaron 67 mujeres y 47 hombres siendo un total de 114

Explicación de las variaciones del Índice de Aplicación de Recursos para la Consecución de Metas (IARCM):⁽²⁰⁾
Sin variación

Elaboró: 
C.P. Ennia Sayit Martínez Bolaños, Subgerente de Finanzas

Autorizó: 
Lic. Sonia Ordoñez León, Gerente de Administración y Finanzas



APP-AR AVANCE PROGRAMÁTICO-PRESUPUESTAL - ACCIONES REALIZADAS										
Unidad Responsable de Gasto: 09PPRC Fideicomiso de Recuperación Crediticia de la Ciudad de México (FIDERE)										
EJE (2)	ÁREA FUNCIONAL (3)			DENOMINACIÓN PP (4)				UNIDAD DE MEDIDA PP (5)	UNIDAD DE MEDIDA ESPECÍFICA (6)	
1	124004P002			P002 Promoción integral para el cumplimiento de los derechos humanos				Persona	Persona	
AVANCE FÍSICO DEL PP				PRESUPUESTO DEL PP (Pesos con dos decimales)						
ORIGINAL (7)	MODIFICADO (8)	ALCANZADO (9)	ICMP (%) (10)=(9/7)*100	APROBADO (11)	MODIFICADO (12)	DEBERGADO (13)	EJERCIDO (14)	PAGADO (15)	ICPP (%) (16)=(14/11)*100	IARCM (%) (17)=(10/16)*100
160	160	-	-	35,000.00	35,000.00	0.00	0.00	0.00	-	-
<p>Objetivo:⁽¹⁸⁾ Realizar acciones para sencivilizar al personal del Fideicomiso respecto de los derecho humanos, mediante la imparticion de cursos de capacitación</p> <p>Acciones Realizadas:⁽¹⁹⁾ No se tienen acciones realizadas en el periodo de enero a diciembre de 2020 derivado a la suspensión de terminos y plazos inherentes a los procedimientos administrativos y trámites donde se determino que la programación de eventos de capacitación para el 2020, tendrá que ser formulada en la modalidad en línea, por la salud de todas y todos los participantes a estos eventos , motivo por el cual el uso de los recursos queda susperditado a la autorización de los Programas de Capacitación y Educacion Abierta , por lo que no se podrá realizar ningun tipo de contratacion o convenio en el cual se destinen recursos de la partida 3341 Capacitacion .En este sentido el Fideicomiso organizo de manera gratuita dos cursos de capacitación en línea para el personal del Fideicomiso, misma que se tomo de la siguiente manera : Curso El ABC de la Igualdad y la no discriminación (respeto a los derechos Humanos) donde se capacitarón 61 mujeres y 65 hombres dando un total de 126</p> <p>Explicación de las variaciones del Índice de Aplicación de Recursos para la Consecución de Metas (IARCM):⁽²⁰⁾ Sin variación</p>										

Elaboró:

C.P. Ennia Sayil Vértiz Polanco, Subgerente de Finanzas

Autorizó:

Lic. Sonia Ordoñez León, Gerente de Administración y Finanzas



APP-AR AVANCE PROGRAMÁTICO-PRESUPUESTAL - ACCIONES REALIZADAS										
Unidad Responsable de Gasto: 09PFRFC Fideicomiso de Recuperación Crediticia de la Ciudad de México (FIDERE)										
EJE (2)	ÁREA FUNCIONAL (3)			DENOMINACIÓN PP (4)				UNIDAD DE MEDIDA PP (5)	UNIDAD DE MEDIDA ESPECÍFICA (6)	
2	1520010001			0001 Actividades de apoyo a la función pública y buen gobierno				Acción	Acción	
AVANCE FÍSICO DEL PP				PRESUPUESTO DEL PP (Pesos con dos decimales)						
ORIGINAL (7)	MODIFICADO (8)	ALCANZADO (9)	ICMP (%) (10)=(9/7)*100	APROBADO (11)	MODIFICADO (12)	DEVENGADO (13)	EJERCIDO (14)	PAGADO (15)	ICPP (%) (16)=(14/11)*100	IARCM (%) (17)=(10/16)*100
2	2	-	-	332,559.00	130,410.00	0.00	0.00	0.00	-	-
<p>Objetivo:⁽¹⁸⁾ Generar controles para el ejercicio del buen Gobierno, cumpliendo con la Ley de Contabilidad</p> <p>Acciones Realizadas:⁽¹⁹⁾ No se realizarán acciones respecto de este programa, derivado de la suspensión de actividades por la contingencia sanitaria y medidas financieras, así como las autorizaciones de los nuevos compromisos</p> <p>Explicación de las variaciones del Índice de Aplicación de Recursos para la Consecución de Metas (IARCM):⁽²⁰⁾ Sin variación</p>										

Elaboró: C.P. Ennia Sayil Vértiz Blandón, Subgerente de Finanzas

Autorizó: Lic. Sonia Ordoñez León, Gerente de Administración y Finanzas



APP-AR AVANCE PROGRAMÁTICO-PRESUPUESTAL - ACCIONES REALIZADAS											
Unidad Responsable de Gasto: 09PFRFC Fideicomiso de Recuperación Crediticia de la Ciudad de México (FIDERE)											
EJE (12)	ÁREA FUNCIONAL (3)			DENOMINACIÓN PP (4)				UNIDAD DE MEDIDA PP (5)	UNIDAD DE MEDIDA ESPECÍFICA (6)		
2	152104M001			M001 Actividades de apoyo administrativo				Persona	Persona		
AVANCE FÍSICO DEL PP				PRESUPUESTO DEL PP (Pesos con dos decimales)							
ORIGINAL (7)	MODIFICADO (8)	ALCANZADO (9)	ICMP (%) (10)=[(8/7)*100]	APROBADO (14)	MODIFICADO (15)	DEVENGADO (16)	EJERCIDO (17)	PAGADO (18)	ICPP (%) (19)=[(17/16)*100]	ARCH (%) (20)=[(18/16)*100]	
173	173	173	100.0	54,790,794.00	51,437,885.83	49,324,921.16	49,324,921.16	49,324,921.16	90.0	111.1	
<p>Objetivo:⁽¹⁴⁾ Optimizar el Capital Humano, Eficientar el control y la administración del personal al servicio del Fideicomiso.</p> <p>Acciones Realizadas:⁽¹⁹⁾ Debido a que este programa corresponde a las actividades de apoyo administrativo mismas que se realizan con el personal del Fideicomiso, las acciones realizadas respecto de la contratación de las vacantes existentes fueron concluidas.</p> <p>Explicación de las variaciones del Índice de Aplicación de Recursos para la Consecución de Metas (IARCM):⁽²⁰⁾ La variación presupuestal se deben al los ausentismos del personal e incapacidades médicas, plazas temporalmente vacantes, repercutiendo en los sueldos, en el pago de prestaciones sociales y económicas como aportaciones al imss, aportaciones al infonavit, afores y primas por seguro de vida del personal civil, entre otras</p>											

Elaboró:

C.P. Ennia Sayll  Polanco, Subgerente de Finanzas

Autorizó:

Lic. Sonia Ordoñez León, Gerente de Administración y Finanzas 



APP-AR-AVANCE PROGRAMÁTICO-PRESUPUESTAL-ACCIONES REALIZADAS											
Unidad Responsable de Gasto: 09FRFC Fideicomiso de Recuperación Crediticia de la Ciudad de México (FIDERE)											
EJE (2)	ÁREA FUNCIONAL (3)			DENOMINACIÓN PP (4)				UNIDAD DE MEDIDA PP (5)	UNIDAD DE MEDIDA ESPECÍFICA (6)		
2	152233G010			G010 Recuperación óptima de los créditos				Millones de Pesos	Millones de Pesos		
AVANCE FÍSICO DEL PP				PRESUPUESTO DEL RP (Pesos con dos decimales)							
ORIGINAL (7)	MODIFICADO (8)	ALCANZADO (9)	ICMP (%) (10)=[8/7]*100	APROBADO (11)	MODIFICADO (12)	DEVENGADO (13)	EJERCIDO (14)	PAGADO (15)	ICPP (%) (16)=[14/11]*100	ARCH (%) (17)=[15/16]*100	
1,103	1,103	1,428	129.5	12,952,642.00	14,368,673.85	9,113,687.47	9,113,687.47	9,113,687.47	70.4	184.0	
<p>Objetivo:^[18] Canalizar los recursos de los dueños de las carteras , intensificar la comunicación con los deudores, fortalecer las políticas públicas , Recuperar los creditos otorgados por el Gobierno de la Ciudad de México encaminando a reducir la morosidad por medio de la cobranza.Fideicomiso.</p> <p>Acciones Realizadas:^[19] Se realizaron 772,046 acciones de cobranza las cuales incluyen 252,829 llamadas telefonicas via call center, 4,666 entrega de avisos con el personal de campo asignado al Fideicomiso, 514,551 envios de avisos por medio del Servicio Postal Mexicano , adicionalmente impresion de recibos de pago, emision de estados de cuenta , aclaraciones, y servicios en general de ventanilla</p> <p>Explicación de las variaciones del Índice de Aplicación de Recursos para la Consecución de Metas (IARCM):^[20] La variación corresponde a la eficiencia en las acciones realizadas, a mejores precios, así mismo a mayores opciones de centros de pago lo cual trajo como consecuencia la constancia de los acreditados a pagar sus créditos dando como resultado mayor recuperacion a lo programado con menor recurso</p>											

Elaboró:

C.P. Ennia Sayll Vértiz Salinas, Subgerente de Finanzas

Autorizó:

Lic. Sonia Ordoñez León, Gerente de Administración y Finanzas



APP-AR AVANCE PROGRAMÁTICO - PRESUPUESTAL - ACCIONES REALIZADAS										
Unidad Responsable de Gasto: 09PFRFC Fideicomiso de Recuperación Crediticia de la Ciudad de México (FIDERE)										
EJE (2)	ÁREA FUNCIONAL (3)			DENOMINACIÓN PP (4)				UNIDAD DE MEDIDA PP (5)	UNIDAD DE MEDIDA ESPECÍFICA (6)	
5	172002N001			N001 Cumplimiento de los programas de protección civil				Acción	Acción	
AVANCE FÍSICO DEL PP				PRESUPUESTO DEL PP (Pesos con dos decimales)						
ORIGINAL (7)	MODIFICADO (8)	ALCANZADO (9)	ICMP (%) (10) = (9/7)*100	APROBADO (11)	MODIFICADO (12)	DEVENGADO (13)	EJERCIDO (14)	PAGADO (15)	ICPP (%) (16) = (14/11)*100	IARCM (%) (17) = (15/11)*100
1	1	-	-	60,000.00	60,000.00	0.00	0.00	0.00	-	-
<p>Objetivo:⁽¹⁸⁾ Impulsar una cultura de protección Civil, capacitar al personal asignado en materia de protección Civil para responder de manera eficaz y eficiente ante una emergencia o desastrefortalecer las políticas públicas , Recuperar los creditos otorgados por el Gobierno de la Ciudad de México encaminando a reducir la morosidad por medio de la cobranza.Fideicomiso.</p> <p>Acciones Realizadas:⁽¹⁹⁾ No se tienen acciones realizadas en el periodo de enero a diciembre de 2020 derivado a la suspensión de terminos y plazos inherentes a los procedimientos administrativos y trámites donde se determino que la programación de eventos de capacitación para el 2020, tendrá que ser formulada en la modalidad en línea, por la salud de todas y todos los participantes a estos eventos , motivo por el cual el uso de los recursos queda susperditado a la autorizacion de los Programas de Capacitación y Educación Abierta , por lo que no se podrá realizar ningun tipo de contratacion o convenio en el cual se destinen recursos de la partida 3341 Capacitacion , en este sentido el Fideicomiso organizo de manera gratuita la capacitación a 21 elementos tomando en linea un curso denominado Curso basico de Primeros auxilios que forma parte del programa de capacitación a distancia de la Secretaria de Gestión Integral de Riesgos y Protección Civil .</p> <p>Explicación de las variaciones del Índice de Aplicación de Recursos para la Consecución de Metas (IARCM):⁽²⁰⁾ Sin variación</p>										

Elaboró:

C.P. Ennia Sayil Vértiz Bolaños, Subgerente de Finanzas

Autorizó:

Lic. Sonia Ordóñez León, Gerente de Administración y Finanzas



SAP Programas que Otorgan Subsidios y Apoyos a la Población

Unidad Responsable del Gasto: 09PERC Fideicomiso de Recuperación Crediticia de la Ciudad de México (FIDERE)

Denominación del Programa (2)	Fecha de Publicación de las Reglas de Operación (3)	Alcaldía (4)	Colonia (4)	Beneficiarios		Presupuesto (Pesos con dos decimales)		
				Tipo (5)	Total (6)	Aprobado (7)	Modificado (7)	Ejercido (7)
		"No aplica"						
Total URG (8)								

^{1/} Se refiere a programas públicos que cuentan con reglas de operación publicadas en la Gaceta Oficial de la Ciudad de México.

Elaboró: 
C.P. Ennia Sayil Vértiz Bolaños, Subgerente de Finanzas

Autorizó: 
Lic. Sonia Ordoñez León, Gerente de Administración y Finanzas



AP Adecuaciones Presupuestales

Unidad Responsable del Gasto: 09PFR C Fideicomiso de Recuperación Crediticia de la Ciudad de México (FIDERE)

Presupuesto (Pesos con dos decimales)

Aprobado:	Modificado:	Variación Absoluta: (Modificado - Aprobado)	Variación %: (((Modificado / Aprobado) - 1) * 100)
68,205,995.00	66,066,969.68	(2,139,025.32)	(3.14)

Numero de Afectación	Destino de Gasto	Monto Ampliación	Monto Reducción	Causas de las Adecuaciones al Presupuesto	Impacto en metas Programadas
(6)	(7)	(8)	(9)	(10)	(11)
C 09 PF RC 2295	00 Gasto Normal	3,400,000.00		Para complementar los recursos para contar con la suficiencia presupuestal para hacer frente a los compromisos por comisiones bancarias que cobran los bancos por los pagos que realizan los acreditados en dichas instituciones y continuar con la labor de cobro encomendada al Fideicomiso	La utilización de recurso logro cumplir con la meta establecida
C 09 PF RC 3375	00 Gasto Normal		12,901,904.00	Derivado de la contingencia sanitaria y a las acciones extraordinarias en la Ciudad de México para evitar el contagio y propagación del COVID-19, se efectuó la reducción de las aportaciones provenientes de la Secretaría, por lo que es necesario realizar la reducción presupuestal para contribuir a eficientar los recursos que administra la Secretaría de Administración y Finanzas, repercutiendo en las partidas 1131 "Sueldo Base al personal permanente" y 1591 "Asignaciones para requerimiento de cargos de servidores públicos superiores y mandos medios, así como líderes coordinadores y enlace"	No modifiqué la meta física ya que el Fideicomiso busco la manera de encontrar el equilibrio presupuestario.

A
K



AP Adecuaciones Presupuestales

Unidad Responsable del Gasto: 09PFRFC Fideicomiso de Recuperación Crediticia de la Ciudad de México (FIDERE)

Presupuesto (Pesos con dos decimales)			
Aprobado:	Modificado:	Variación Absoluta: (Modificado - Aprobado)	Variación %: (((Modificado / Aprobado) - 1) * 100)
68,205,995.00	66,066,969.68	(2,139,025.32)	(3.14)

Número de Afectación	Destino de Gasto	Monto Ampliación	Monto Reducción	Causas de las Adecuaciones al Presupuesto	Impacto en metas Programadas
C 09 PF RC 4249	00	6,552,084.68		Para contar con los recursos para el pago de los materiales suministros, así como los servicios generales del Fideicomiso, que fueron utilizados para compensar el capítulo 1000, derivado de las medidas de austeridad de la contingencia sanitaria ocasionada por el Covid-19	La utilización de recurso logro cumplir con la meta establecida
C 09 PF RC 4249	22	290,794.00		Para contar con los recursos para el pago de los materiales suministros, así como los servicios generales del Fideicomiso, que fueron utilizados para compensar el capítulo 1000, derivado de las medidas de austeridad de la contingencia sanitaria ocasionada por el Covid-19	La utilización de recurso logro cumplir con la meta establecida
C 09 PF RC 9806	00	520,000.00		Para complementar los recursos y contar con la suficiencia presupuestal para el pago de las remuneraciones del personal del Fideicomiso, derivado del incremento salarial autorizado.	No modifica la meta física ya que solo se están adicionando los recursos necesarios para el pago de las remuneraciones al personal del Fideicomiso derivado del incremento salarial autorizado

Elaboró: 
C.P. Ennia Sayil Vértiz Bolaños, Subgerente de Finanzas

Autorizó: 
Lic. Sonia Ordoñez León, Gerente de Administración y Finanzas



MPP Marco de Política Pública y Acciones Realizadas en Materia de Igualdad de Género

Unidad Responsable de Gasto: DPERC Fideicomiso de Recuperación Crediticia de la Ciudad de México (FIDERE)

ACCIÓN, PROYECTO O PROGRAMA PÚBLICO	ÁREA FUNCIONAL (EJE PRI, EJE SE, A)	OBJETIVO GENERAL	DESCRIPCIÓN
Promoción integral para el cumplimiento de los derechos humanos de las niñas y mujeres	1-P001-1-2-4-003	Promover la Equidad de Género, mediante acciones dirigidas a sensibilizar al personal del Fideicomiso, con la finalidad de reducir las brechas de desigualdad entre hombres y mujeres.	Realizar un curso de capacitación a personas servidoras públicas de FIDERE en el último trimestre.

PLANTEAMIENTO DE LA PROBLEMÁTICA Y OBJETIVO DE GÉNERO

Diagnóstico: La igualdad sustantiva de mujeres y niñas en numerosas ocasiones se encuentra con obstáculos vinculados a la historia y cultura de determinada sociedad, por ello resulta importante identificar las pautas y normas que dan continuidad a la discriminación y exclusión.

Situación actual de las mujeres: Actualmente laboran 88 mujeres en el fideicomiso y están desahogadas de la siguiente manera, 10 de estructura, 48 de base y 30 eventuales

Situación actual de los hombres: Actualmente laboran 85 hombres en el fideicomiso y están desahogados de la siguiente manera 11 de estructura, 44 de base y 30 eventuales

Problemática: Existe una brecha de desigualdad entre hombres y mujeres

Causas: Poca información, prácticas discriminatorias, los agentes socializadores que refuerzan los roles de género

Efectos: Empleos vulnerables, el desempleo y un salario inferior al de los hombres son realidades

Objetivo de Género: El personal del Fideicomiso es sensible y conciente respecto a la igualdad sustantiva entre hombres y mujeres.

		RESULTADOS				DESCRIPCIÓN DE ACCIONES REALIZADAS	
Presupuesto a Servicio Entregado	Unidad de Medida (U)	ERGO		PRESUPUESTAL (P)			
		MODIFICADO	ALCANZADO	MODIFICADO	EJERCIDO		
Curso	Persona	160	0	35,000.00	-	No se tienen acciones realizadas que representen erogación de recurso en el periodo de enero a diciembre de 2020 derivado a la suspensión de terminos y plazos inherentes a los procedimientos administrativos y trámites donde se determino que la programación de eventos de capacitación para el 2020, tendrá que ser formulada en la modalidad en línea por la salud de todas y todos los participantes a estos eventos, motivo por el cual el uso de los recursos queda susperditado a la autorización de los Programas de Capacitación y Educación Abierta, por lo que no se podrá realizar ningún tipo de contratación o convenio en el cual se destinen recursos de la partida 3341 Capacitación. En este sentido el Fideicomiso organizo de manera gratuita dos cursos de capacitación en línea para el personal del Fideicomiso, misma que se tomo de la siguiente manera: Curso de Género, masculinidades y lenguaje incluyente y no Sexista (prevención de la Violencia hacia las mujeres) donde se capacitaron 67 mujeres y 47 hombres siendo un total de 114	
GRUPOS DE ATENCIÓN							
Población Objetivo	Población Beneficiaria						
	Infantes (0-12 años)	Jóvenes (13-29 años)	Personas Adultas (30-62)	Personas Adultas Mayores (63)	TOTAL		
Mujeres (16)	0	0	0	0	0		
Hombres (16)	0	0	0	0	0		
TOTAL (16)	0	0	0	0	0		

Titular:

C.P. Ennia Sayil Vértiz Bolaños, Subgerente de Finanzas

Responsable:

Lic. Sonia Ordoñez León, Gerente de Administración y Finanzas



MPP Marco de Política Pública y Acciones Realizadas en Materia de Igualdad de Género

Unidad Responsable de Gasto: OBP RC Fideicomiso de Recuperación Creditada de la Ciudad de México (FIDERE)

ACCIONES, PROYECTO O PROGRAMA PÚBLICO	ÁREA FUNCIONAL (LJ, PP, EE, SE, AI)	OBJETIVO GENERAL	DESCRIPCIÓN
Promoción Integral para el cumplimiento de los Derechos Humanos	1-P002-1-2-4-004	Elaborar programas permanentes de sensibilización y capacitación a personas servidoras públicas sobre la cultura de no discriminación el respeto, la inclusión y la diversidad.	Realizar un curso de capacitación a personas servidoras públicas de FIDERE en el último trimestre.

PLANTEAMIENTO DE LA PROBLEMÁTICA Y OBJETIVO DE GÉNERO

Diagnóstico: Debido a la desigualdad estructural las personas enfrentan discriminación exclusión maltrato abuso violencia y mayores obstáculos para el pleno ejercicio de sus derechos y libertades

Situación actual de las mujeres: Actualmente laboran 88 mujeres en el fideicomiso y están desagregadas de la siguiente manera, 10 de estructura, 48 de base y 30 eventuales

Situación actual de los hombres: Situación actual de los hombres: Actualmente laboran 85 hombres en el fideicomiso y están desagregados de la siguiente manera 11 de estructura, 44 de base y 30 eventuales

Problemática: Las niñas y mujeres representan parte de un grupo vulnerable debido a su género

Causas: Poca información, practicas discriminatorias, los agentes socializadores que refuerzan los roles de género

Efectos: Los Derechos Humanos se vulneran por una falta de cultura de igualdad y respeto.

Objetivo de Género: El personal del fideicomiso es sensible y consciente respecto a la los Derechos Humanos.

Producto o Servicio Entregado	Unidad de Medida (U)	Unidad de Medida Específica	RESULTADOS				DESCRIPCIÓN DE ACCIONES REALIZADAS
			HSICO		PRESUPUESTAL (Pesos)		
			MOBILIZADO	ALCANZADO	MOBILIZADO	LIBERADO	
Curso	Persona	Persona	160	0	35,000.00	-	No se tienen acciones realizadas en el periodo de enero a diciembre de 2020 derivado a la suspensión de terminos y plazos inherentes a los procedimientos administrativos y trámites donde se determino que la programación de eventos de capacitación para el 2020, tendrá que ser formulada en la modalidad en línea por la salud de todas y todos los participantes a estos eventos, motivo por el cual el uso de los recursos queda susperditado a la autorización de los Programas de Capacitación y Educación Abierta, por lo que no se podrá realizar ningún tipo de contratación o convenio en el cual se destinen recursos de la partida 3341 Capacitación. En este sentido el Fideicomiso organizo de manera gratuita dos cursos de capacitación en línea para el personal del Fideicomiso, misma que se tomo de la siguiente manera: Curso El ABC de la Igualdad y la no discriminación (respeto a los derechos Humanos) donde se capacitaron 61 mujeres y 65 hombres dando un total de 126
GRUPOS DE ATENCIÓN							
Población Objetivo	Población Beneficiaria					TOTAL	
	Infantes 0-17 años	Juveniles 18-29 años	Personas Adultas 30-62	Personas Adultas Mayores > 62			
Mujeres (16)	0	0	0	0	0	0	
Hombres (16)	0	0	0	0	0	0	
TOTAL (16)	0	0	0	0	0	0	

Titular:

C.P. Ennia Sayil Vértiz Bolaños, Subgerente de Finanzas

Responsable:

Lic. Sonia Ordoñez León, Gerente de Administración y Finanzas



APORTA ACCIONES REALIZADAS EN MATERIA DE ATENCIÓN A NIÑAS, NIÑOS Y ADOLESCENTES

Unidad Responsable de Gasto: 09PRC Fideicomiso de Recuperación Crediticia de la Ciudad de México (FIDERE)

CLAVE (11-F-SF-AI-PP)	(2)	Denominación Área Funcional	"No aplica"			PRESUPUESTAL (PESOS)		
						ORIGINAL	MODIFICADO	EJERCIDO
						(4)	(4)	(4)

Actividad Específica	FÍSICO			PRESUPUESTAL (PESOS)			Acciones realizadas
	ORIGINAL	MODIFICADO	ALCANZADO	ORIGINAL	MODIFICADO	EJERCIDO	
(5)	(6)	(6)	(6)	(7)	(7)	(7)	(8)

Población Beneficiaria	PRIMERA INFANCIA (0 A 5 AÑOS)	GRUPOS DE ATENCIÓN		ADOLESCENCIA (12 A 17 AÑOS)	MUJERES	HOMBRES
		NIÑAS	NIÑOS			
		(9)	(9)		(9)	(9)

Actividad Específica	FÍSICO			PRESUPUESTAL (PESOS)			Acciones realizadas
	ORIGINAL	MODIFICADO	ALCANZADO	ORIGINAL	MODIFICADO	EJERCIDO	
(5)	(6)	(6)	(6)	(7)	(7)	(7)	(8)


Población Beneficiaria	PRIMERA INFANCIA (0 A 5 AÑOS)	GRUPOS DE ATENCIÓN		ADOLESCENCIA (12 A 17 AÑOS)	MUJERES	HOMBRES
		NIÑAS	NIÑOS			
		(9)	(9)		(9)	(9)


Actividad Específica	FÍSICO			PRESUPUESTAL (PESOS)			Acciones realizadas
	ORIGINAL	MODIFICADO	ALCANZADO	ORIGINAL	MODIFICADO	EJERCIDO	
(5)	(6)	(6)	(6)	(7)	(7)	(7)	(8)

Población Beneficiaria	PRIMERA INFANCIA (0 A 5 AÑOS)	GRUPOS DE ATENCIÓN		ADOLESCENCIA (12 A 17 AÑOS)	MUJERES	HOMBRES
		NIÑAS	NIÑOS			
		(9)	(9)		(9)	(9)

Actividad Específica	FÍSICO			PRESUPUESTAL (PESOS)			Acciones realizadas
	ORIGINAL	MODIFICADO	ALCANZADO	ORIGINAL	MODIFICADO	EJERCIDO	
(5)	(6)	(6)	(6)	(7)	(7)	(7)	(8)

Población Beneficiaria	PRIMERA INFANCIA (0 A 5 AÑOS)	GRUPOS DE ATENCIÓN		ADOLESCENCIA (12 A 17 AÑOS)	MUJERES	HOMBRES
		NIÑAS	NIÑOS			
		(9)	(9)		(9)	(9)

Elaboró: 
C.P. Ennia Sayil Vértiz Bolaños, Subgerente de Finanzas

Autorizó: 
Lic. Sonia Ordoñez León, Gerente de Administración y Finanzas



RELACIÓN DE CUENTAS BANCARIAS PRODUCTIVAS ESPECÍFICAS EN DONDE SE DEPOSITARON LOS RECURSOS FEDERALES TRANSFERIDOS



FIDEICOMISO DE RECUPERACION CREDITICIA DE LA CIUDAD DE MEXICO (FIDERE)
RELACION DE CUENTAS BANCARIAS PRODUCTIVAS ESPECIFICAS
PERIODO 2019

Table with 3 columns: FONDO, PROGRAMA O CONVENIO; DATOS DE LA CUENTA BANCARIA; INSTITUCION BANCARIA; NUMERO DE LA CUENTA. The table contains the text 'No Aplica' in the center.

SUBGERENTE DE FINANZAS

Handwritten signature of C.P. ENNIA SAVIL VERTIZ BOLAÑOS

C.P. ENNIA SAVIL VERTIZ BOLAÑOS

GERENTA DE ADMINISTRACIÓN Y FINANZAS

Handwritten signature of LIC. SONIA ORDOÑEZ LEÓN

LIC. SONIA ORDOÑEZ LEÓN

DIRECTORA GENERAL

Handwritten signature of LIC. CHRISTIAN LESLIE GARCIA ROMERO

LIC. CHRISTIAN LESLIE GARCIA ROMERO

Nota: Solo información de cuentas bancarias del ejercicio fiscal correspondiente.

La información consignada en este reporte es responsabilidad de la Unidad Ejecutora de Gasto, de conformidad a los Artículos 51, 154 y 155 de la Ley de Austeridad, Transparencia en Remuneraciones, Prestaciones y Ejercicio de Recursos de la Ciudad de México, la que servirá de base para la Integración de la Cuenta Pública 2019.



GOBIERNO DE LA
CIUDAD DE MÉXICO

SECRETARÍA DE
ADMINISTRACIÓN Y FINANZAS

CUENTA PÚBLICA 2019
DE LA CIUDAD DE MÉXICO

RELACIÓN DE ESQUEMAS BURSÁTILES Y DE COBERTURAS FINANCIERAS



FIDEICOMISO DE RECUPERACION CREDITICIA DE LA CIUDAD DE MEXICO (FIDERE) RELACIÓN DE ESQUEMAS BURSÁTILES Y DE COBERTURAS FINANCIERAS

No Aplica

SUBGERENTE DE FINANZAS

C.P. ENNIA SAYIL VERTIZ BOLAÑOS

GERENTA DE ADMINISTRACIÓN Y FINANZAS

LIC. SONIA ORDOÑEZ LEÓN

DIRECTORA GENERAL

LIC. CHRISTIAN LESLIE GARCÍA ROMERO

La información consignada en este reporte es responsabilidad de la Unidad Ejecutora de Gasto, de conformidad a los Artículos 51, 154 y 155 de la Ley de Austeridad, Transparencia en Remuneraciones, Prestaciones y Ejercicio de Recursos de la Ciudad de México, la que servirá de base para la integración de la Cuenta Pública 2019.



GOBIERNO DE LA
CIUDAD DE MÉXICO

SECRETARÍA DE
ADMINISTRACIÓN Y FINANZAS

CUENTA PÚBLICA **2019**
DE LA CIUDAD DE MÉXICO

RELACIÓN DE BIENES MUEBLES



Fecha: 31 de diciembre de 2019

Fideicomiso de Recuperación Crediticia de la Ciudad de México
RELACIÓN DE BIENES MUEBLES QUE COMPONEN SU PATRIMONIO
CUENTA PÚBLICA 2019
(Pesos y centavos)

URG	CÓDIGO	N° PROGRESIVO	DESCRIPCIÓN DEL BIEN	VALOR EN LIBROS / INVENTARIO
09PC	5111000004	00001	ANAQUEL MÓVIL	584.35
09PC	5111000004	00002	ANAQUEL MÓVIL	584.35
09PC	5111000004	00003	ANAQUEL MÓVIL	584.35
09PC	5111000004	00004	ANAQUEL MÓVIL	584.35
09PC	5111000004	00005	ANAQUEL MÓVIL	584.35
09PC	5111000004	00006	ANAQUEL MÓVIL	584.35
09PC	5111000004	00007	ANAQUEL MÓVIL	584.35
09PC	5111000004	00008	ANAQUEL MÓVIL	584.35
09PC	5111000004	00009	ANAQUEL MÓVIL	584.35
09PC	5111000004	00010	ANAQUEL MÓVIL	584.35
09PC	5111000004	00011	ANAQUEL MÓVIL	584.35
09PC	5111000004	00012	ANAQUEL MÓVIL	584.35
09PC	5111000004	00013	ANAQUEL MÓVIL	584.35
09PC	5111000004	00014	ANAQUEL MÓVIL	584.35
09PC	5111000004	00015	ANAQUEL MÓVIL	584.35
09PC	5111000004	00016	ANAQUEL MÓVIL	584.35
09PC	5111000004	00017	ANAQUEL MÓVIL	584.35
09PC	5111000004	00018	ANAQUEL MÓVIL	584.35
09PC	5111000004	00019	ANAQUEL MÓVIL	584.35
09PC	5111000004	00020	ANAQUEL MÓVIL	584.35
09PC	5111000004	00021	ANAQUEL MÓVIL	584.35
09PC	5111000004	00022	ANAQUEL MÓVIL	584.35
09PC	5111000004	00023	ANAQUEL MÓVIL	584.35
09PC	5111000004	00024	ANAQUEL MÓVIL	584.35
09PC	5111000004	00025	ANAQUEL MÓVIL	584.35
09PC	5111000004	00026	ANAQUEL MÓVIL	584.35
09PC	5111000004	00027	ANAQUEL MÓVIL	584.35
09PC	5111000004	00028	ANAQUEL MÓVIL	584.35
09PC	5111000004	00029	ANAQUEL MÓVIL	584.35
09PC	5111000004	00030	ANAQUEL MÓVIL	584.35
09PC	5111000004	00031	ANAQUEL MÓVIL	584.35
09PC	5111000004	00032	ANAQUEL MÓVIL	584.35
09PC	5111000004	00033	ANAQUEL MÓVIL	584.35
09PC	5111000004	00034	ANAQUEL MÓVIL	584.35
09PC	5111000004	00035	ANAQUEL MÓVIL	584.35
09PC	5111000004	00036	ANAQUEL MÓVIL	584.35
09PC	5111000008	00001	ARCHIVERO	1,265.00
09PC	5111000010	00001	ARCHIVERO DE MADERA	1,132.75
09PC	5111000010	00003	ARCHIVERO DE MADERA	1,834.80
09PC	5111000010	00004	ARCHIVERO DE MADERA	1,834.80
09PC	5111000010	00005	ARCHIVERO DE MADERA	1,834.80
09PC	5111000010	00006	ARCHIVERO DE MADERA	1,834.80
09PC	5111000010	00007	ARCHIVERO DE MADERA	1,834.80
09PC	5111000010	00008	ARCHIVERO DE MADERA	1,834.80
09PC	5111000010	00009	ARCHIVERO DE MADERA	1,834.80
09PC	5111000010	00010	ARCHIVERO DE MADERA	1,834.80
09PC	5111000010	00011	ARCHIVERO DE MADERA	1,834.80
09PC	5111000010	00012	ARCHIVERO DE MADERA	1,834.80
09PC	5111000010	00013	ARCHIVERO DE MADERA	1,834.80
09PC	5111000010	00014	ARCHIVERO DE MADERA	1,834.80
09PC	5111000010	00015	ARCHIVERO DE MADERA	1,834.80
09PC	5111000010	00016	ARCHIVERO DE MADERA	1,834.80
09PC	5111000010	00017	ARCHIVERO DE MADERA	1,834.80
09PC	5111000010	00018	ARCHIVERO DE MADERA	1,834.80
09PC	5111000010	00019	ARCHIVERO DE MADERA	1,834.80
09PC	5111000010	00020	ARCHIVERO DE MADERA	1,834.80
09PC	5111000010	00021	ARCHIVERO DE MADERA	1,834.80
09PC	5111000010	00022	ARCHIVERO DE MADERA	1,834.80



Fecha: 31 de diciembre de 2019

Fideicomiso de Recuperación Crediticia de la Ciudad de México
RELACION DE BIENES MUEBLES QUE COMPONEN SU PATRIMONIO
CUENTA PÚBLICA 2019
(Pesos y centavos)

URG	CÓDIGO	N° PROGRESIVO	DESCRIPCIÓN DEL BIEN	VALOR EN LIBROS / INVENTARIO
09PC	5111000010	00023	ARCHIVERO DE MADERA	1,834.80
09PC	5111000010	00024	ARCHIVERO DE MADERA	1,834.80
09PC	5111000010	00027	ARCHIVERO DE MADERA	1,834.80
09PC	5111000010	00029	ARCHIVERO DE MADERA	1,834.80
09PC	5111000010	00030	ARCHIVERO DE MADERA	1,834.80
09PC	5111000010	00033	ARCHIVERO DE MADERA	465.12
09PC	5111000010	00034	ARCHIVERO DE MADERA	465.12
09PC	5111000010	00035	ARCHIVERO DE MADERA	465.12
09PC	5111000010	00036	ARCHIVERO DE MADERA	45.26
09PC	5111000010	00037	ARCHIVERO DE MADERA	465.12
09PC	5111000010	00038	ARCHIVERO DE MADERA	465.12
09PC	5111000010	00039	ARCHIVERO DE MADERA	465.12
09PC	5111000010	00040	ARCHIVERO DE MADERA	37.72
09PC	5111000010	00041	ARCHIVERO DE MADERA	22.63
09PC	5111000010	00042	ARCHIVERO DE MADERA	45.26
09PC	5111000010	00043	ARCHIVERO DE MADERA	465.12
09PC	5111000010	00047	ARCHIVERO DE MADERA	465.12
09PC	5111000010	00049	ARCHIVERO DE MADERA	465.12
09PC	5111000010	00050	ARCHIVERO DE MADERA	45.26
09PC	5111000010	00056	ARCHIVERO DE MADERA	465.12
09PC	5111000010	00058	ARCHIVERO DE MADERA	465.12
09PC	5111000010	00059	ARCHIVERO DE MADERA	465.12
09PC	5111000010	00062	ARCHIVERO DE MADERA	45.26
09PC	5111000010	00065	ARCHIVERO DE MADERA	465.12
09PC	5111000010	00067	ARCHIVERO DE MADERA	45.26
09PC	5111000010	00068	ARCHIVERO DE MADERA	642.76
09PC	5111000010	00069	ARCHIVERO DE MADERA	642.76
09PC	5111000010	00070	ARCHIVERO DE MADERA	642.76
09PC	5111000012	00001	ARCHIVERO DE METAL	340.17
09PC	5111000012	00002	ARCHIVERO DE METAL	340.17
09PC	5111000012	00003	ARCHIVERO DE METAL	340.17
09PC	5111000012	00004	ARCHIVERO DE METAL	340.17
09PC	5111000012	00006	ARCHIVERO DE METAL	340.17
09PC	5111000012	00007	ARCHIVERO DE METAL	340.17
09PC	5111000012	00008	ARCHIVERO DE METAL	340.17
09PC	5111000012	00009	ARCHIVERO DE METAL	340.17
09PC	5111000012	00011	ARCHIVERO DE METAL	340.17
09PC	5111000012	00013	ARCHIVERO DE METAL	340.17
09PC	5111000012	00014	ARCHIVERO DE METAL	340.17
09PC	5111000012	00015	ARCHIVERO DE METAL	340.17
09PC	5111000012	00016	ARCHIVERO DE METAL	340.17
09PC	5111000012	00017	ARCHIVERO DE METAL	340.17
09PC	5111000012	00018	ARCHIVERO DE METAL	340.17
09PC	5111000012	00020	ARCHIVERO DE METAL	340.17
09PC	5111000012	00021	ARCHIVERO DE METAL	585.64
09PC	5111000012	00022	ARCHIVERO DE METAL	585.64
09PC	5111000012	00023	ARCHIVERO DE METAL	585.64
09PC	5111000012	00024	ARCHIVERO DE METAL	585.64
09PC	5111000012	00025	ARCHIVERO DE METAL	585.64
09PC	5111000012	00026	ARCHIVERO DE METAL	585.64
09PC	5111000012	00027	ARCHIVERO DE METAL	585.64
09PC	5111000012	00031	ARCHIVERO DE METAL	1,515.70
09PC	5111000012	00032	ARCHIVERO DE METAL	1,515.70
09PC	5111000012	00033	ARCHIVERO DE METAL	1,515.70
09PC	5111000012	00034	ARCHIVERO DE METAL	1,515.70
09PC	5111000012	00035	ARCHIVERO DE METAL	1,612.45
09PC	5111000012	00037	ARCHIVERO DE METAL	3,300.00
09PC	5111000012	00038	ARCHIVERO DE METAL	2,799.50

079



Fecha: 31 de diciembre de 2019

Fideicomiso de Recuperación Crediticia de la Ciudad de México
RELACION DE BIENES MUEBLES QUE COMPONEN SU PATRIMONIO
VENTA PÚBLICA 2019
(Pesos y centavos)

URG	CÓDIGO	N° PROGRESIVO	DESCRIPCIÓN DEL BIEN	VALOR EN LIBROS / INVENTARIO
09PC	5111000012	00039	ARCHIVERO DE METAL	2,799.50
09PC	5111000012	00040	ARCHIVERO DE METAL	3,734.50
09PC	5111000012	00041	ARCHIVERO DE METAL	3,734.50
09PC	5111000012	00042	ARCHIVERO DE METAL	3,734.50
09PC	5111000012	00043	ARCHIVERO DE METAL	3,734.50
09PC	5111000012	00045	ARCHIVERO DE METAL	2,799.50
09PC	5111000012	00046	ARCHIVERO DE METAL	1,800.00
09PC	5111000012	00047	ARCHIVERO DE METAL	1,800.00
09PC	5111000012	00048	ARCHIVERO DE METAL	1,800.00
09PC	5111000012	00049	ARCHIVERO DE METAL	1,800.00
09PC	5111000012	00051	ARCHIVERO DE METAL	1,800.00
09PC	5111000012	00052	ARCHIVERO DE METAL	1,800.00
09PC	5111000012	00053	ARCHIVERO DE METAL	1,800.00
09PC	5111000012	00055	ARCHIVERO DE METAL	4,921.00
09PC	5111000012	00056	ARCHIVERO DE METAL	4,921.00
09PC	5111000012	00057	ARCHIVERO DE METAL	4,921.00
09PC	5111000012	00058	ARCHIVERO DE METAL	4,921.00
09PC	5111000012	00059	ARCHIVERO DE METAL	4,921.00
09PC	5111000012	00060	ARCHIVERO DE METAL	4,921.00
09PC	5111000012	00061	ARCHIVERO DE METAL	4,921.00
09PC	5111000012	00062	ARCHIVERO DE METAL	4,921.00
09PC	5111000012	00063	ARCHIVERO DE METAL	4,921.00
09PC	5111000012	00064	ARCHIVERO DE METAL	4,921.00
09PC	5111000022	00002	BANCA	906.00
09PC	5111000092	00001	CREDENZA	662.08
09PC	5111000092	00003	CREDENZA	503.06
09PC	5111000092	00004	CREDENZA	503.06
09PC	5111000092	00006	CREDENZA	503.06
09PC	5111000092	00008	CREDENZA	503.06
09PC	5111000092	00009	CREDENZA	503.06
09PC	5111000092	00010	CREDENZA	503.06
09PC	5111000092	00015	CREDENZA	279.56
09PC	5111000092	00016	CREDENZA	244.95
09PC	5111000092	00017	CREDENZA	17.44
09PC	5111000092	00018	CREDENZA	35.94
09PC	5111000092	00019	CREDENZA	6,254.51
09PC	5111000092	00020	CREDENZA	320.10
09PC	5111000092	00021	CREDENZA	90.69
09PC	5111000102	00006	ENFRIADOR Y CALENTADOR DE AGUA	3,729.00
09PC	5111000102	00009	ENFRIADOR Y CALENTADOR DE AGUA	3,729.00
09PC	5111000102	00010	ENFRIADOR Y CALENTADOR DE AGUA	3,729.00
09PC	5111000102	00011	ENFRIADOR Y CALENTADOR DE AGUA	3,729.00
09PC	5111000106	00001	ENMICADORA	1,806.15
09PC	5111000108	00001	ESCRITORIO	146.85
09PC	5111000108	00006	ESCRITORIO	290.60
09PC	5111000108	00008	ESCRITORIO	7,549.63
09PC	5111000110	00001	ESCRITORIO DE MADERA	628.86
09PC	5111000110	00002	ESCRITORIO DE MADERA	628.86
09PC	5111000110	00003	ESCRITORIO DE MADERA	603.10
09PC	5111000110	00004	ESCRITORIO DE MADERA	603.10
09PC	5111000110	00005	ESCRITORIO DE MADERA	603.10
09PC	5111000110	00007	ESCRITORIO DE MADERA	603.10
09PC	5111000110	00008	ESCRITORIO DE MADERA	603.10
09PC	5111000110	00009	ESCRITORIO DE MADERA	603.10
09PC	5111000110	00010	ESCRITORIO DE MADERA	296.70
09PC	5111000110	00011	ESCRITORIO DE MADERA	602.35
09PC	5111000110	00013	ESCRITORIO DE MADERA	2,179.10
09PC	5111000110	00014	ESCRITORIO DE MADERA	2,179.10



Fecha: 31 de diciembre de 2019

Fideicomiso de Recuperación Crediticia de la Ciudad de México
RELACIÓN DE BIENES MUEBLES QUE COMPONEN SU PATRIMONIO
CUENTA PÚBLICA 2019
(Pesos y centavos)

URG	CÓDIGO	N° PROGRESIVO	DESCRIPCIÓN DEL BIEN	VALOR EN LIBROS / INVENTARIO
09PC	5111000110	00015	ESCRITORIO DE MADERA	2,179.10
09PC	5111000110	00016	ESCRITORIO DE MADERA	2,179.10
09PC	5111000110	00017	ESCRITORIO DE MADERA	2,179.10
09PC	5111000110	00018	ESCRITORIO DE MADERA	2,179.10
09PC	5111000110	00019	ESCRITORIO DE MADERA	2,179.10
09PC	5111000110	00020	ESCRITORIO DE MADERA	2,179.10
09PC	5111000110	00022	ESCRITORIO DE MADERA	2,179.10
09PC	5111000110	00023	ESCRITORIO DE MADERA	2,179.10
09PC	5111000110	00024	ESCRITORIO DE MADERA	2,179.10
09PC	5111000110	00026	ESCRITORIO DE MADERA	2,179.10
09PC	5111000110	00027	ESCRITORIO DE MADERA	2,179.10
09PC	5111000110	00029	ESCRITORIO DE MADERA	2,179.10
09PC	5111000110	00030	ESCRITORIO DE MADERA	2,179.10
09PC	5111000110	00031	ESCRITORIO DE MADERA	2,615.80
09PC	5111000110	00032	ESCRITORIO DE MADERA	2,615.80
09PC	5111000110	00034	ESCRITORIO DE MADERA	2,615.80
09PC	5111000110	00036	ESCRITORIO DE MADERA	2,179.10
09PC	5111000110	00037	ESCRITORIO DE MADERA	67.91
09PC	5111000110	00039	ESCRITORIO DE MADERA	67.91
09PC	5111000110	00040	ESCRITORIO DE MADERA	67.91
09PC	5111000110	00041	ESCRITORIO DE MADERA	67.91
09PC	5111000110	00042	ESCRITORIO DE MADERA	67.91
09PC	5111000110	00043	ESCRITORIO DE MADERA	67.91
09PC	5111000110	00044	ESCRITORIO DE MADERA	67.91
09PC	5111000110	00046	ESCRITORIO DE MADERA	575.60
09PC	5111000110	00048	ESCRITORIO DE MADERA	67.91
09PC	5111000110	00052	ESCRITORIO DE MADERA	67.91
09PC	5111000110	00053	ESCRITORIO DE MADERA	575.60
09PC	5111000110	00054	ESCRITORIO DE MADERA	67.91
09PC	5111000110	00055	ESCRITORIO DE MADERA	575.60
09PC	5111000110	00057	ESCRITORIO DE MADERA	67.91
09PC	5111000110	00059	ESCRITORIO DE MADERA	67.91
09PC	5111000110	00060	ESCRITORIO DE MADERA	67.91
09PC	5111000110	00061	ESCRITORIO DE MADERA	67.91
09PC	5111000110	00064	ESCRITORIO DE MADERA	67.91
09PC	5111000110	00065	ESCRITORIO DE MADERA	67.91
09PC	5111000110	00067	ESCRITORIO DE MADERA	575.60
09PC	5111000110	00068	ESCRITORIO DE MADERA	67.91
09PC	5111000110	00073	ESCRITORIO DE MADERA	67.91
09PC	5111000110	00076	ESCRITORIO DE MADERA	67.91
09PC	5111000110	00077	ESCRITORIO DE MADERA	67.91
09PC	5111000110	00078	ESCRITORIO DE MADERA	575.60
09PC	5111000110	00079	ESCRITORIO DE MADERA	853.60
09PC	5111000110	00084	ESCRITORIO DE MADERA	33.96
09PC	5111000112	00001	ESCRITORIO DE METAL	45.41
09PC	5111000112	00002	ESCRITORIO DE METAL	1,390.00
09PC	5111000112	00003	ESCRITORIO DE METAL	1,390.00
09PC	5111000112	00004	ESCRITORIO DE METAL	1,390.00
09PC	5111000112	00005	ESCRITORIO DE METAL	1,390.00
09PC	5111000112	00007	ESCRITORIO DE METAL	1,390.00
09PC	5111000112	00008	ESCRITORIO DE METAL	1,390.00
09PC	5111000112	00009	ESCRITORIO DE METAL	1,390.00
09PC	5111000112	00010	ESCRITORIO DE METAL	1,390.00
09PC	5111000112	00011	ESCRITORIO DE METAL	1,390.00
09PC	5111000112	00012	ESCRITORIO DE METAL	1,022.35
09PC	5111000112	00013	ESCRITORIO DE METAL	1,022.35
09PC	5111000126	00034	GABINETE PARA ARCHIVO	174.68
09PC	5111000126	00061	GABINETE PARA ARCHIVO	159.96

081



Fecha: 31 de diciembre de 2019

Fideicomiso de Recuperación Crediticia de la Ciudad de México
RELACION DE BIENES MUEBLES QUE COMPONEN SU PATRIMONIO
CUENTA PÚBLICA 2019
(Pesos y centavos)

URG	CÓDIGO	N° PROGRESIVO	DESCRIPCIÓN DEL BIEN	VALOR EN LIBROS / INVENTARIO
09PC	5111000126	00071	GABINETE PARA ARCHIVO	171.00
09PC	5111000126	00072	GABINETE PARA ARCHIVO	171.00
09PC	5111000148	00002	LIBRERO DE MADERA	130.00
09PC	5111000158	00001	MESA	118.00
09PC	5111000158	00002	MESA	80.00
09PC	5111000158	00003	MESA	122.59
09PC	5111000158	00005	MESA	122.59
09PC	5111000158	00006	MESA	122.59
09PC	5111000158	00008	MESA	121.44
09PC	5111000158	00009	MESA	121.44
09PC	5111000158	00010	MESA	121.44
09PC	5111000158	00013	MESA	91.08
09PC	5111000158	00015	MESA	96.60
09PC	5111000158	00016	MESA	245.41
09PC	5111000158	00020	MESA	252.88
09PC	5111000158	00022	MESA	1,114.35
09PC	5111000158	00023	MESA	1,114.35
09PC	5111000158	00024	MESA	1,114.35
09PC	5111000158	00025	MESA	1,114.35
09PC	5111000158	00026	MESA	767.05
09PC	5111000158	00027	MESA	767.05
09PC	5111000158	00028	MESA	767.05
09PC	5111000158	00030	MESA	841.50
09PC	5111000158	00032	MESA	127.00
09PC	5111000158	00033	MESA	127.00
09PC	5111000158	00034	MESA	127.00
09PC	5111000158	00035	MESA	127.00
09PC	5111000158	00036	MESA	127.00
09PC	5111000158	00037	MESA	127.00
09PC	5111000158	00038	MESA	127.00
09PC	5111000158	00039	MESA	127.00
09PC	5111000158	00040	MESA	127.00
09PC	5111000162	00006	MESA AUXILIAR DE MADERA	43.35
09PC	5111000162	00008	MESA AUXILIAR DE MADERA	43.35
09PC	5111000162	00009	MESA AUXILIAR DE MADERA	43.35
09PC	5111000162	00013	MESA AUXILIAR DE MADERA	43.35
09PC	5111000162	00017	MESA AUXILIAR DE MADERA	2,049.30
09PC	5111000162	00018	MESA AUXILIAR DE MADERA	2,049.30
09PC	5111000162	00020	MESA AUXILIAR DE MADERA	2,049.30
09PC	5111000162	00021	MESA AUXILIAR DE MADERA	2,049.30
09PC	5111000162	00023	MESA AUXILIAR DE MADERA	2,049.30
09PC	5111000162	00024	MESA AUXILIAR DE MADERA	2,049.30
09PC	5111000162	00025	MESA AUXILIAR DE MADERA	2,049.30
09PC	5111000162	00027	MESA AUXILIAR DE MADERA	2,049.30
09PC	5111000162	00028	MESA AUXILIAR DE MADERA	2,049.30
09PC	5111000162	00029	MESA AUXILIAR DE MADERA	2,049.30
09PC	5111000162	00030	MESA AUXILIAR DE MADERA	2,049.30
09PC	5111000162	00031	MESA AUXILIAR DE MADERA	2,049.30
09PC	5111000162	00032	MESA AUXILIAR DE MADERA	2,049.30
09PC	5111000162	00033	MESA AUXILIAR DE MADERA	652.40
09PC	5111000178	00001	MESA DE CENTRO DE MADERA	578.24
09PC	5111000178	00003	MESA DE CENTRO DE MADERA	276.96
09PC	5111000182	00001	MESA DE JUNTAS	138.12
09PC	5111000182	00002	MESA DE JUNTAS	138.12
09PC	5111000182	00003	MESA DE JUNTAS	138.12
09PC	5111000182	00004	MESA DE JUNTAS	194.81
09PC	5111000182	00005	MESA DE JUNTAS	194.81
09PC	5111000184	00003	MESA DE JUNTAS DE MADERA	835.34

082



Fecha: 31 de diciembre de 2019

Fideicomiso de Recuperación Crediticia de la Ciudad de México
RELACION DE BIENES MUEBLES QUE COMPONEN SU PATRIMONIO
CUENTA PÚBLICA 2019
(Pesos y centavos)

URG	CÓDIGO	Nº PROGRESIVO	DESCRIPCIÓN DEL BIEN	VALOR EN LIBROS / INVENTARIO
09PC	5111000194	00001	MESA DE TRABAJO DE METAL	250.00
09PC	5111000194	00002	MESA DE TRABAJO DE METAL	250.00
09PC	5111000194	00003	MESA DE TRABAJO DE METAL	250.00
09PC	5111000194	00004	MESA DE TRABAJO DE METAL	250.00
09PC	5111000194	00005	MESA DE TRABAJO DE METAL	250.00
09PC	5111000194	00007	MESA DE TRABAJO DE METAL	250.00
09PC	5111000194	00008	MESA DE TRABAJO DE METAL	250.00
09PC	5111000220	00001	NICHO BANDERA	1,006.25
09PC	5111000226	00001	PERCHERO DE MADERA	40.36
09PC	5111000226	00002	PERCHERO DE MADERA	40.36
09PC	5111000226	00003	PERCHERO DE MADERA	200.00
09PC	5111000226	00004	PERCHERO DE MADERA	200.00
09PC	5111000226	00005	PERCHERO DE MADERA	200.00
09PC	5111000226	00006	PERCHERO DE MADERA	200.00
09PC	5111000226	00007	PERCHERO DE MADERA	200.00
09PC	5111000226	00008	PERCHERO DE MADERA	200.00
09PC	5111000226	00009	PERCHERO DE MADERA	200.00
09PC	5111000226	00010	PERCHERO DE MADERA	65.42
09PC	5111000258	00001	REPISA	40.13
09PC	5111000258	00002	REPISA	40.13
09PC	5111000258	00005	REPISA	40.13
09PC	5111000258	00006	REPISA	40.13
09PC	5111000258	00015	REPISA	66.12
09PC	5111000266	00028	SILLA	100.51
09PC	5111000266	00040	SILLA	100.51
09PC	5111000266	00048	SILLA	112.57
09PC	5111000266	00052	SILLA	112.57
09PC	5111000266	00068	SILLA	608.16
09PC	5111000266	00071	SILLA	608.16
09PC	5111000266	00073	SILLA	365.97
09PC	5111000266	00074	SILLA	365.97
09PC	5111000266	00075	SILLA	365.97
09PC	5111000266	00079	SILLA	30.00
09PC	5111000266	00089	SILLA	30.00
09PC	5111000266	00090	SILLA	30.00
09PC	5111000266	00091	SILLA	136.51
09PC	5111000266	00124	SILLA	833.75
09PC	5111000266	00129	SILLA	819.95
09PC	5111000266	00130	SILLA	819.95
09PC	5111000266	00132	SILLA	1,188.00
09PC	5111000266	00133	SILLA	1,188.00
09PC	5111000266	00138	SILLA	1,188.00
09PC	5111000266	00139	SILLA	1,188.00
09PC	5111000266	00144	SILLA	1,188.00
09PC	5111000266	00146	SILLA	1,188.00
09PC	5111000266	00150	SILLA	847.00
09PC	5111000266	00151	SILLA	847.00
09PC	5111000266	00155	SILLA	984.50
09PC	5111000266	00156	SILLA	984.50
09PC	5111000266	00157	SILLA	984.50
09PC	5111000266	00158	SILLA	984.50
09PC	5111000266	00161	SILLA	984.50
09PC	5111000266	00162	SILLA	984.50
09PC	5111000266	00164	SILLA	984.50
09PC	5111000266	00165	SILLA	984.50
09PC	5111000266	00166	SILLA	984.50
09PC	5111000266	00168	SILLA	984.50
09PC	5111000266	00170	SILLA	984.50

083



Fecha: 31 de diciembre de 2019

Fideicomiso de Recuperación Crediticia de la Ciudad de México
RELACIÓN DE BIENES MUEBLES QUE COMPONEN SU PATRIMONIO
CUENTA PÚBLICA 2019
(Pesos y centavos)

URG	CÓDIGO	N° PROGRESIVO	DESCRIPCIÓN DEL BIEN	VALOR EN LIBROS / INVENTARIO
09PC	5111000266	00181	SILLA	672.30
09PC	5111000266	00182	SILLA	672.30
09PC	5111000266	00183	SILLA	908.70
09PC	5111000266	00184	SILLA	908.70
09PC	5111000266	00185	SILLA	908.70
09PC	5111000266	00186	SILLA	908.70
09PC	5111000266	00187	SILLA	908.70
09PC	5111000266	00188	SILLA	908.70
09PC	5111000266	00191	SILLA	908.70
09PC	5111000266	00192	SILLA	908.70
09PC	5111000266	00206	SILLA	610.65
09PC	5111000266	00208	SILLA	610.65
09PC	5111000266	00209	SILLA	610.65
09PC	5111000266	00211	SILLA	610.65
09PC	5111000266	00212	SILLA	610.65
09PC	5111000266	00215	SILLA	610.65
09PC	5111000266	00221	SILLA	610.65
09PC	5111000266	00225	SILLA	610.65
09PC	5111000266	00227	SILLA	346.95
09PC	5111000266	00229	SILLA	346.95
09PC	5111000266	00232	SILLA	520.86
09PC	5111000266	00233	SILLA	520.86
09PC	5111000266	00234	SILLA	520.86
09PC	5111000266	00236	SILLA	1,173.04
09PC	5111000266	00238	SILLA	1,173.04
09PC	5111000266	00240	SILLA	1,530.00
09PC	5111000266	00245	SILLA	1,530.00
09PC	5111000266	00248	SILLA	1,530.00
09PC	5111000266	00251	SILLA	470.85
09PC	5111000266	00252	SILLA	470.85
09PC	5111000266	00253	SILLA	470.85
09PC	5111000266	00254	SILLA	470.85
09PC	5111000266	00255	SILLA	470.85
09PC	5111000266	00256	SILLA	470.85
09PC	5111000266	00257	SILLA	470.85
09PC	5111000266	00258	SILLA	470.85
09PC	5111000266	00259	SILLA	470.85
09PC	5111000266	00260	SILLA	470.85
09PC	5111000266	00261	SILLA	470.85
09PC	5111000266	00262	SILLA	470.85
09PC	5111000266	00263	SILLA	470.85
09PC	5111000266	00264	SILLA	470.85
09PC	5111000266	00265	SILLA	470.85
09PC	5111000266	00266	SILLA	470.85
09PC	5111000266	00267	SILLA	470.85
09PC	5111000266	00268	SILLA	470.85
09PC	5111000266	00269	SILLA	470.85
09PC	5111000266	00270	SILLA	470.85
09PC	5111000266	00271	SILLA	470.85
09PC	5111000266	00272	SILLA	470.85
09PC	5111000266	00274	SILLA	470.85
09PC	5111000266	00275	SILLA	470.85
09PC	5111000266	00276	SILLA	470.85
09PC	5111000266	00277	SILLA	470.85
09PC	5111000266	00278	SILLA	470.85
09PC	5111000266	00279	SILLA	470.85
09PC	5111000266	00280	SILLA	470.85
09PC	5111000266	00281	SILLA	470.85

084



Fecha: 31 de diciembre de 2019

Fideicomiso de Recuperación Crediticia de la Ciudad de México
RELACION DE BIENES MUEBLES QUE COMPONEN SU PATRIMONIO
CUENTA PÚBLICA 2019
(Pesos y centavos)

URG	CÓDIGO	N° PROGRESIVO	DESCRIPCIÓN DEL BIEN	VALOR EN LIBROS / INVENTARIO
09PC	5111000266	00282	SILLA	470.85
09PC	5111000266	00283	SILLA	470.85
09PC	5111000266	00284	SILLA	470.85
09PC	5111000266	00285	SILLA	470.85
09PC	5111000266	00286	SILLA	470.85
09PC	5111000266	00287	SILLA	470.85
09PC	5111000266	00288	SILLA	470.85
09PC	5111000266	00289	SILLA	470.85
09PC	5111000266	00290	SILLA	470.85
09PC	5111000266	00291	SILLA	470.85
09PC	5111000266	00292	SILLA	470.85
09PC	5111000266	00293	SILLA	470.85
09PC	5111000266	00294	SILLA	470.85
09PC	5111000266	00295	SILLA	470.85
09PC	5111000266	00296	SILLA	470.85
09PC	5111000266	00297	SILLA	470.85
09PC	5111000266	00298	SILLA	470.85
09PC	5111000266	00299	SILLA	470.85
09PC	5111000266	00300	SILLA	470.85
09PC	5111000266	00301	SILLA	470.85
09PC	5111000266	00302	SILLA	470.85
09PC	5111000266	00303	SILLA	470.85
09PC	5111000266	00304	SILLA	470.85
09PC	5111000266	00305	SILLA	470.85
09PC	5111000266	00306	SILLA	470.85
09PC	5111000266	00307	SILLA	470.85
09PC	5111000266	00308	SILLA	470.85
09PC	5111000266	00309	SILLA	470.85
09PC	5111000266	00310	SILLA	470.85
09PC	5111000266	00311	SILLA	470.85
09PC	5111000266	00312	SILLA	470.85
09PC	5111000266	00313	SILLA	470.85
09PC	5111000266	00315	SILLA	470.85
09PC	5111000266	00316	SILLA	470.85
09PC	5111000266	00317	SILLA	470.85
09PC	5111000266	00318	SILLA	470.85
09PC	5111000266	00319	SILLA	470.85
09PC	5111000266	00320	SILLA	470.85
09PC	5111000266	00321	SILLA	845.00
09PC	5111000266	00323	SILLA	845.00
09PC	5111000266	00324	SILLA	845.00
09PC	5111000266	00325	SILLA	845.00
09PC	5111000266	00326	SILLA	845.00
09PC	5111000266	00327	SILLA	845.00
09PC	5111000266	00328	SILLA	845.00
09PC	5111000266	00329	SILLA	845.00
09PC	5111000266	00330	SILLA	845.00
09PC	5111000266	00331	SILLA	845.00
09PC	5111000266	00332	SILLA	845.00
09PC	5111000266	00334	SILLA	845.00
09PC	5111000266	00335	SILLA	845.00
09PC	5111000266	00336	SILLA	845.00
09PC	5111000266	00337	SILLA	845.00
09PC	5111000266	00338	SILLA	845.00
09PC	5111000266	00339	SILLA	845.00
09PC	5111000266	00340	SILLA	845.00
09PC	5111000266	00341	SILLA	845.00
09PC	5111000266	00342	SILLA	845.00



Fecha: 31 de diciembre de 2019

Fideicomiso de Recuperación Crediticia de la Ciudad de México
RELACIÓN DE BIENES MUEBLES QUE COMPONEN SU PATRIMONIO
CUENTA PÚBLICA 2019
(Pesos y centavos)

URG	CÓDIGO	N° PROGRESIVO	DESCRIPCIÓN DEL BIEN	VALOR EN LIBROS / INVENTARIO
09PC	5111000266	00343	SILLA	845.00
09PC	5111000266	00344	SILLA	845.00
09PC	5111000266	00345	SILLA	845.00
09PC	5111000266	00346	SILLA	845.00
09PC	5111000266	00347	SILLA	845.00
09PC	5111000266	00348	SILLA	948.00
09PC	5111000266	00349	SILLA	948.00
09PC	5111000266	00350	SILLA	948.00
09PC	5111000266	00351	SILLA	948.00
09PC	5111000266	00352	SILLA	948.00
09PC	5111000266	00353	SILLA	948.00
09PC	5111000266	00354	SILLA	948.00
09PC	5111000266	00355	SILLA	948.00
09PC	5111000266	00356	SILLA	948.00
09PC	5111000266	00357	SILLA	948.00
09PC	5111000266	00358	SILLA	948.00
09PC	5111000266	00359	SILLA	948.00
09PC	5111000266	00360	SILLA	948.00
09PC	5111000266	00361	SILLA	948.00
09PC	5111000266	00362	SILLA	948.00
09PC	5111000266	00363	SILLA	960.34
09PC	5111000266	00364	SILLA	960.34
09PC	5111000266	00365	SILLA	960.34
09PC	5111000266	00366	SILLA	960.34
09PC	5111000266	00367	SILLA	960.34
09PC	5111000266	00368	SILLA	960.34
09PC	5111000266	00369	SILLA	960.34
09PC	5111000266	00370	SILLA	960.34
09PC	5111000266	00371	SILLA	960.34
09PC	5111000266	00372	SILLA	960.34
09PC	5111000266	00373	SILLA	960.34
09PC	5111000266	00374	SILLA	1,560.00
09PC	5111000266	00375	SILLA	1,560.00
09PC	5111000266	00376	SILLA	1,560.00
09PC	5111000266	00377	SILLA	1,560.00
09PC	5111000270	00002	SILLA DE METAL	44.62
09PC	5111000270	00004	SILLA DE METAL	7.79
09PC	5111000270	00006	SILLA DE METAL	28.48
09PC	5111000270	00007	SILLA DE METAL	28.48
09PC	5111000270	00011	SILLA DE METAL	217.38
09PC	5111000270	00012	SILLA DE METAL	28.48
09PC	5111000270	00013	SILLA DE METAL	33.58
09PC	5111000270	00014	SILLA DE METAL	7.79
09PC	5111000270	00017	SILLA DE METAL	44.62
09PC	5111000270	00019	SILLA DE METAL	44.62
09PC	5111000270	00023	SILLA DE METAL	44.62
09PC	5111000270	00026	SILLA DE METAL	28.48
09PC	5111000270	00027	SILLA DE METAL	44.62
09PC	5111000270	00030	SILLA DE METAL	44.62
09PC	5111000270	00031	SILLA DE METAL	44.62
09PC	5111000270	00032	SILLA DE METAL	7.79
09PC	5111000270	00037	SILLA DE METAL	44.62
09PC	5111000270	00038	SILLA DE METAL	44.62
09PC	5111000272	00001	SILLA GIRATORIA	1,120.00
09PC	5111000272	00002	SILLA GIRATORIA	1,120.00
09PC	5111000272	00003	SILLA GIRATORIA	1,120.00
09PC	5111000272	00004	SILLA GIRATORIA	1,120.00
09PC	5111000272	00005	SILLA GIRATORIA	1,120.00

086



Fecha: 31 de diciembre de 2019

Fideicomiso de Recuperación Crediticia de la Ciudad de México
RELACION DE BIENES MUEBLES QUE COMPONEN SU PATRIMONIO
CUENTA PÚBLICA 2019
(Pesos y centavos)

URG	CÓDIGO	N° PROGRESIVO	DESCRIPCIÓN DEL BIEN	VALOR EN LIBROS / INVENTARIO
09PC	5111000272	00006	SILLA GIRATORIA	1,120.00
09PC	5111000272	00007	SILLA GIRATORIA	1,120.00
09PC	5111000272	00008	SILLA GIRATORIA	1,120.00
09PC	5111000272	00009	SILLA GIRATORIA	1,120.00
09PC	5111000272	00010	SILLA GIRATORIA	1,120.00
09PC	5111000272	00011	SILLA GIRATORIA	1,120.00
09PC	5111000276	00001	SILLA PERIQUERA	1,050.00
09PC	5111000276	00002	SILLA PERIQUERA	1,050.00
09PC	5111000276	00003	SILLA PERIQUERA	1,050.00
09PC	5111000276	00004	SILLA PERIQUERA	1,050.00
09PC	5111000276	00005	SILLA PERIQUERA	1,050.00
09PC	5111000276	00006	SILLA PERIQUERA	1,050.00
09PC	5111000276	00007	SILLA PERIQUERA	1,050.00
09PC	5111000418	00001	SILLA PLEGABLE ESTRUCTURA DE FIERRO Y PLÁSTICO DURO	258.60
09PC	5111000418	00002	SILLA PLEGABLE ESTRUCTURA DE FIERRO Y PLÁSTICO DURO	258.60
09PC	5111000418	00003	SILLA PLEGABLE ESTRUCTURA DE FIERRO Y PLÁSTICO DURO	258.60
09PC	5111000418	00004	SILLA PLEGABLE ESTRUCTURA DE FIERRO Y PLÁSTICO DURO	258.60
09PC	5111000418	00005	SILLA PLEGABLE ESTRUCTURA DE FIERRO Y PLÁSTICO DURO	258.60
09PC	5111000418	00006	SILLA PLEGABLE ESTRUCTURA DE FIERRO Y PLÁSTICO DURO	258.60
09PC	5111000418	00007	SILLA PLEGABLE ESTRUCTURA DE FIERRO Y PLÁSTICO DURO	258.60
09PC	5111000418	00008	SILLA PLEGABLE ESTRUCTURA DE FIERRO Y PLÁSTICO DURO	258.60
09PC	5111000418	00009	SILLA PLEGABLE ESTRUCTURA DE FIERRO Y PLÁSTICO DURO	258.60
09PC	5111000418	00010	SILLA PLEGABLE ESTRUCTURA DE FIERRO Y PLÁSTICO DURO	258.60
09PC	5111000418	00011	SILLA PLEGABLE ESTRUCTURA DE FIERRO Y PLÁSTICO DURO	258.60
09PC	5111000418	00012	SILLA PLEGABLE ESTRUCTURA DE FIERRO Y PLÁSTICO DURO	258.60
09PC	5111000418	00013	SILLA PLEGABLE ESTRUCTURA DE FIERRO Y PLÁSTICO DURO	258.60
09PC	5111000418	00014	SILLA PLEGABLE ESTRUCTURA DE FIERRO Y PLÁSTICO DURO	258.60
09PC	5111000418	00015	SILLA PLEGABLE ESTRUCTURA DE FIERRO Y PLÁSTICO DURO	258.60
09PC	5111000418	00016	SILLA PLEGABLE ESTRUCTURA DE FIERRO Y PLÁSTICO DURO	258.60
09PC	5111000418	00017	SILLA PLEGABLE ESTRUCTURA DE FIERRO Y PLÁSTICO DURO	258.60
09PC	5111000418	00018	SILLA PLEGABLE ESTRUCTURA DE FIERRO Y PLÁSTICO DURO	258.60
09PC	5111000418	00019	SILLA PLEGABLE ESTRUCTURA DE FIERRO Y PLÁSTICO DURO	258.60
09PC	5111000418	00020	SILLA PLEGABLE ESTRUCTURA DE FIERRO Y PLÁSTICO DURO	258.60
09PC	5111000418	00021	SILLA PLEGABLE ESTRUCTURA DE FIERRO Y PLÁSTICO DURO	258.60
09PC	5111000418	00022	SILLA PLEGABLE ESTRUCTURA DE FIERRO Y PLÁSTICO DURO	258.60
09PC	5111000418	00023	SILLA PLEGABLE ESTRUCTURA DE FIERRO Y PLÁSTICO DURO	258.60
09PC	5111000418	00024	SILLA PLEGABLE ESTRUCTURA DE FIERRO Y PLÁSTICO DURO	258.60
09PC	5111000418	00025	SILLA PLEGABLE ESTRUCTURA DE FIERRO Y PLÁSTICO DURO	258.60
09PC	5111000418	00026	SILLA PLEGABLE ESTRUCTURA DE FIERRO Y PLÁSTICO DURO	258.60
09PC	5111000418	00027	SILLA PLEGABLE ESTRUCTURA DE FIERRO Y PLÁSTICO DURO	258.60
09PC	5111000418	00028	SILLA PLEGABLE ESTRUCTURA DE FIERRO Y PLÁSTICO DURO	258.60
09PC	5111000418	00029	SILLA PLEGABLE ESTRUCTURA DE FIERRO Y PLÁSTICO DURO	258.60
09PC	5111000418	00030	SILLA PLEGABLE ESTRUCTURA DE FIERRO Y PLÁSTICO DURO	258.60
09PC	5111000418	00031	SILLA PLEGABLE ESTRUCTURA DE FIERRO Y PLÁSTICO DURO	258.60
09PC	5111000418	00032	SILLA PLEGABLE ESTRUCTURA DE FIERRO Y PLÁSTICO DURO	258.60
09PC	5111000418	00033	SILLA PLEGABLE ESTRUCTURA DE FIERRO Y PLÁSTICO DURO	258.60
09PC	5111000418	00034	SILLA PLEGABLE ESTRUCTURA DE FIERRO Y PLÁSTICO DURO	258.60
09PC	5111000418	00035	SILLA PLEGABLE ESTRUCTURA DE FIERRO Y PLÁSTICO DURO	258.60
09PC	5111000418	00036	SILLA PLEGABLE ESTRUCTURA DE FIERRO Y PLÁSTICO DURO	258.60
09PC	5111000418	00037	SILLA PLEGABLE ESTRUCTURA DE FIERRO Y PLÁSTICO DURO	258.60
09PC	5111000418	00038	SILLA PLEGABLE ESTRUCTURA DE FIERRO Y PLÁSTICO DURO	258.60
09PC	5111000418	00039	SILLA PLEGABLE ESTRUCTURA DE FIERRO Y PLÁSTICO DURO	258.60
09PC	5111000418	00040	SILLA PLEGABLE ESTRUCTURA DE FIERRO Y PLÁSTICO DURO	258.60
09PC	5111000418	00041	SILLA PLEGABLE ESTRUCTURA DE FIERRO Y PLÁSTICO DURO	258.60
09PC	5111000418	00042	SILLA PLEGABLE ESTRUCTURA DE FIERRO Y PLÁSTICO DURO	258.60
09PC	5111000418	00043	SILLA PLEGABLE ESTRUCTURA DE FIERRO Y PLÁSTICO DURO	258.60
09PC	5111000418	00044	SILLA PLEGABLE ESTRUCTURA DE FIERRO Y PLÁSTICO DURO	258.60
09PC	5111000418	00045	SILLA PLEGABLE ESTRUCTURA DE FIERRO Y PLÁSTICO DURO	258.60

387



Fecha: 31 de diciembre de 2019

Fideicomiso de Recuperación Crediticia de la Ciudad de México
RELACION DE BIENES MUEBLES QUE COMPONEN SU PATRIMONIO
CUENTA PÚBLICA 2019
(Pesos y centavos)

URG	CÓDIGO	N° PROGRESIVO	DESCRIPCIÓN DEL BIEN	VALOR EN LIBROS / INVENTARIO
09PC	5111000418	00046	SILLA PLEGABLE ESTRUCTURA DE FIERRO Y PLÁSTICO DURO	258.60
09PC	5111000418	00047	SILLA PLEGABLE ESTRUCTURA DE FIERRO Y PLÁSTICO DURO	258.60
09PC	5111000418	00048	SILLA PLEGABLE ESTRUCTURA DE FIERRO Y PLÁSTICO DURO	258.60
09PC	5111000418	00049	SILLA PLEGABLE ESTRUCTURA DE FIERRO Y PLÁSTICO DURO	258.60
09PC	5111000418	00050	SILLA PLEGABLE ESTRUCTURA DE FIERRO Y PLÁSTICO DURO	258.60
09PC	5111000418	00051	SILLA PLEGABLE ESTRUCTURA DE FIERRO Y PLÁSTICO DURO	258.60
09PC	5111000418	00052	SILLA PLEGABLE ESTRUCTURA DE FIERRO Y PLÁSTICO DURO	258.60
09PC	5111000418	00053	SILLA PLEGABLE ESTRUCTURA DE FIERRO Y PLÁSTICO DURO	258.60
09PC	5111000418	00054	SILLA PLEGABLE ESTRUCTURA DE FIERRO Y PLÁSTICO DURO	258.60
09PC	5111000418	00055	SILLA PLEGABLE ESTRUCTURA DE FIERRO Y PLÁSTICO DURO	258.60
09PC	5111000418	00056	SILLA PLEGABLE ESTRUCTURA DE FIERRO Y PLÁSTICO DURO	258.60
09PC	5111000418	00057	SILLA PLEGABLE ESTRUCTURA DE FIERRO Y PLÁSTICO DURO	258.60
09PC	5111000418	00058	SILLA PLEGABLE ESTRUCTURA DE FIERRO Y PLÁSTICO DURO	258.60
09PC	5111000418	00059	SILLA PLEGABLE ESTRUCTURA DE FIERRO Y PLÁSTICO DURO	258.60
09PC	5111000418	00060	SILLA PLEGABLE ESTRUCTURA DE FIERRO Y PLÁSTICO DURO	258.60
09PC	5111000418	00061	SILLA PLEGABLE ESTRUCTURA DE FIERRO Y PLÁSTICO DURO	258.60
09PC	5111000418	00062	SILLA PLEGABLE ESTRUCTURA DE FIERRO Y PLÁSTICO DURO	258.60
09PC	5111000418	00063	SILLA PLEGABLE ESTRUCTURA DE FIERRO Y PLÁSTICO DURO	258.60
09PC	5111000418	00064	SILLA PLEGABLE ESTRUCTURA DE FIERRO Y PLÁSTICO DURO	258.60
09PC	5111000418	00065	SILLA PLEGABLE ESTRUCTURA DE FIERRO Y PLÁSTICO DURO	258.60
09PC	5111000418	00066	SILLA PLEGABLE ESTRUCTURA DE FIERRO Y PLÁSTICO DURO	258.60
09PC	5111000418	00067	SILLA PLEGABLE ESTRUCTURA DE FIERRO Y PLÁSTICO DURO	258.60
09PC	5111000418	00068	SILLA PLEGABLE ESTRUCTURA DE FIERRO Y PLÁSTICO DURO	258.60
09PC	5111000418	00069	SILLA PLEGABLE ESTRUCTURA DE FIERRO Y PLÁSTICO DURO	258.60
09PC	5111000418	00070	SILLA PLEGABLE ESTRUCTURA DE FIERRO Y PLÁSTICO DURO	258.60
09PC	5111000418	00071	SILLA PLEGABLE ESTRUCTURA DE FIERRO Y PLÁSTICO DURO	258.60
09PC	5111000418	00072	SILLA PLEGABLE ESTRUCTURA DE FIERRO Y PLÁSTICO DURO	258.60
09PC	5111000418	00073	SILLA PLEGABLE ESTRUCTURA DE FIERRO Y PLÁSTICO DURO	258.60
09PC	5111000418	00074	SILLA PLEGABLE ESTRUCTURA DE FIERRO Y PLÁSTICO DURO	258.60
09PC	5111000418	00075	SILLA PLEGABLE ESTRUCTURA DE FIERRO Y PLÁSTICO DURO	258.60
09PC	5111000418	00076	SILLA PLEGABLE ESTRUCTURA DE FIERRO Y PLÁSTICO DURO	258.60
09PC	5111000418	00077	SILLA PLEGABLE ESTRUCTURA DE FIERRO Y PLÁSTICO DURO	258.60
09PC	5111000418	00078	SILLA PLEGABLE ESTRUCTURA DE FIERRO Y PLÁSTICO DURO	258.60
09PC	5111000418	00079	SILLA PLEGABLE ESTRUCTURA DE FIERRO Y PLÁSTICO DURO	258.60
09PC	5111000418	00080	SILLA PLEGABLE ESTRUCTURA DE FIERRO Y PLÁSTICO DURO	258.60
09PC	5111000418	00081	SILLA PLEGABLE ESTRUCTURA DE FIERRO Y PLÁSTICO DURO	258.60
09PC	5111000418	00082	SILLA PLEGABLE ESTRUCTURA DE FIERRO Y PLÁSTICO DURO	258.60
09PC	5111000418	00083	SILLA PLEGABLE ESTRUCTURA DE FIERRO Y PLÁSTICO DURO	258.60
09PC	5111000418	00084	SILLA PLEGABLE ESTRUCTURA DE FIERRO Y PLÁSTICO DURO	258.60
09PC	5111000418	00085	SILLA PLEGABLE ESTRUCTURA DE FIERRO Y PLÁSTICO DURO	258.60
09PC	5111000418	00086	SILLA PLEGABLE ESTRUCTURA DE FIERRO Y PLÁSTICO DURO	258.60
09PC	5111000418	00087	SILLA PLEGABLE ESTRUCTURA DE FIERRO Y PLÁSTICO DURO	258.60
09PC	5111000418	00088	SILLA PLEGABLE ESTRUCTURA DE FIERRO Y PLÁSTICO DURO	258.60
09PC	5111000418	00089	SILLA PLEGABLE ESTRUCTURA DE FIERRO Y PLÁSTICO DURO	258.60
09PC	5111000418	00090	SILLA PLEGABLE ESTRUCTURA DE FIERRO Y PLÁSTICO DURO	258.60
09PC	5111000418	00091	SILLA PLEGABLE ESTRUCTURA DE FIERRO Y PLÁSTICO DURO	258.60
09PC	5111000418	00092	SILLA PLEGABLE ESTRUCTURA DE FIERRO Y PLÁSTICO DURO	258.60
09PC	5111000418	00093	SILLA PLEGABLE ESTRUCTURA DE FIERRO Y PLÁSTICO DURO	258.60
09PC	5111000418	00094	SILLA PLEGABLE ESTRUCTURA DE FIERRO Y PLÁSTICO DURO	258.60
09PC	5111000418	00095	SILLA PLEGABLE ESTRUCTURA DE FIERRO Y PLÁSTICO DURO	258.60
09PC	5111000418	00096	SILLA PLEGABLE ESTRUCTURA DE FIERRO Y PLÁSTICO DURO	258.60
09PC	5111000418	00097	SILLA PLEGABLE ESTRUCTURA DE FIERRO Y PLÁSTICO DURO	258.60
09PC	5111000418	00098	SILLA PLEGABLE ESTRUCTURA DE FIERRO Y PLÁSTICO DURO	258.60
09PC	5111000418	00099	SILLA PLEGABLE ESTRUCTURA DE FIERRO Y PLÁSTICO DURO	258.60
09PC	5111000418	00100	SILLA PLEGABLE ESTRUCTURA DE FIERRO Y PLÁSTICO DURO	258.60
09PC	5111000282	00001	SILLÓN	136.51
09PC	5111000282	00015	SILLÓN	112.58
09PC	5111000282	00020	SILLÓN	244.69

088



Fecha: 31 de diciembre de 2019

Fideicomiso de Recuperación Crediticia de la Ciudad de México
RELACIÓN DE BIENES MUEBLES QUE COMPONEN SU PATRIMONIO
CUENTA PÚBLICA 2019
(Pesos y centavos)

URG	CÓDIGO	N° PROGRESIVO	DESCRIPCIÓN DEL BIEN	VALOR EN LIBROS / INVENTARIO
09PC	5111000282	00024	SILLÓN	84.71
09PC	5111000282	00026	SILLÓN	84.71
09PC	5111000282	00027	SILLÓN	84.71
09PC	5111000282	00029	SILLÓN	335.82
09PC	5111000282	00039	SILLÓN	188.03
09PC	5111000282	00040	SILLÓN	188.03
09PC	5111000282	00041	SILLÓN	188.03
09PC	5111000282	00049	SILLÓN	244.69
09PC	5111000282	00051	SILLÓN	218.15
09PC	5111000282	00053	SILLÓN	218.15
09PC	5111000282	00055	SILLÓN	218.15
09PC	5111000282	00056	SILLÓN	218.15
09PC	5111000282	00057	SILLÓN	218.15
09PC	5111000282	00058	SILLÓN	218.15
09PC	5111000282	00059	SILLÓN	218.15
09PC	5111000282	00060	SILLÓN	218.15
09PC	5111000282	00061	SILLÓN	218.15
09PC	5111000282	00062	SILLÓN	218.15
09PC	5111000282	00063	SILLÓN	218.15
09PC	5111000282	00064	SILLÓN	218.15
09PC	5111000282	00065	SILLÓN	1,117.80
09PC	5111000282	00067	SILLÓN	1,117.80
09PC	5111000282	00071	SILLÓN	733.70
09PC	5111000282	00073	SILLÓN	1,585.00
09PC	5111000282	00087	SILLÓN	1,585.00
09PC	5111000282	00093	SILLÓN	1,585.00
09PC	5111000282	00094	SILLÓN	1,585.00
09PC	5111000282	00095	SILLÓN	1,585.00
09PC	5111000282	00098	SILLÓN	1,585.00
09PC	5111000282	00099	SILLÓN	1,585.00
09PC	5111000282	00100	SILLÓN	1,585.00
09PC	5111000282	00104	SILLÓN	37.70
09PC	5111000282	00108	SILLÓN	2,090.00
09PC	5111000282	00109	SILLÓN	2,090.00
09PC	5111000282	00111	SILLÓN	2,090.00
09PC	5111000282	00116	SILLÓN	2,090.00
09PC	5111000286	00001	SOFÁ	360.30
09PC	5111000286	00002	SOFÁ	222.76
09PC	5111000286	00003	SOFÁ	96.12
09PC	5111000296	00001	TARJETERO DE METAL	567.83
09PC	5111000296	00002	TARJETERO DE METAL	567.83
09PC	5111000296	00003	TARJETERO DE METAL	1,106.27
09PC	5111000302	00001	TRITURADORA PAPEL	5,000.00
09PC	5111000302	00003	TRITURADORA PAPEL	5,000.00
09PC	5111000304	00037	VENTILADOR	227.00
09PC	5111000304	00038	VENTILADOR	227.00
09PC	5111000304	00041	VENTILADOR	227.00
09PC	5111000304	00049	VENTILADOR	290.70
09PC	5111000304	00078	VENTILADOR	490.00
09PC	5111000304	00084	VENTILADOR	800.00
09PC	5111000304	00088	VENTILADOR	998.00
09PC	5111000304	00089	VENTILADOR	998.00
09PC	5111000304	00090	VENTILADOR	998.00
09PC	5111000304	00093	VENTILADOR	998.00
09PC	5111000304	00095	VENTILADOR	998.00
09PC	5111000304	00097	VENTILADOR	998.00
09PC	5111000304	00098	VENTILADOR	998.00
09PC	5111000304	00100	VENTILADOR	998.00



Fecha: 31 de diciembre de 2019

Fideicomiso de Recuperación Crediticia de la Ciudad de México
RELACIÓN DE BIENES MUEBLES QUE COMPONEN SU PATRIMONIO
CUENTA PÚBLICA 2019
(Pesos y centavos)

URG	CÓDIGO	N° PROGRESIVO	DESCRIPCIÓN DEL BIEN	VALOR EN LIBROS / INVENTARIO
09PC	5111000304	00101	VENTILADOR	998.00
09PC	5111000304	00103	VENTILADOR	998.00
09PC	5111000304	00104	VENTILADOR	998.00
09PC	5111000304	00109	VENTILADOR	1,000.00
09PC	5111000304	00112	VENTILADOR	1,000.00
09PC	5111000304	00116	VENTILADOR	1,000.00
09PC	5111000304	00119	VENTILADOR	1,000.00
09PC	5111000304	00125	VENTILADOR	804.00
09PC	5111000304	00126	VENTILADOR	804.00
09PC	5111000304	00127	VENTILADOR	804.00
09PC	5111000304	00128	VENTILADOR	804.00
09PC	5111000304	00129	VENTILADOR	804.00
09PC	5111000304	00130	VENTILADOR	804.00
09PC	5111000304	00132	VENTILADOR	804.00
09PC	5111000304	00133	VENTILADOR	804.00
09PC	5111000304	00135	VENTILADOR	804.00
09PC	5111000304	00136	VENTILADOR	804.00
09PC	5111000304	00138	VENTILADOR	804.00
09PC	5111000304	00139	VENTILADOR	804.00
09PC	5111000304	00140	VENTILADOR	804.00
09PC	5111000304	00141	VENTILADOR	804.00
09PC	5111000304	00142	VENTILADOR	804.00
09PC	5111000304	00144	VENTILADOR	1,894.00
09PC	5111000304	00145	VENTILADOR	1,894.00
09PC	5111000304	00146	VENTILADOR	1,894.00
09PC	5111000304	00147	VENTILADOR	1,894.00
09PC	5111000304	00148	VENTILADOR	1,894.00
09PC	5111000304	00149	VENTILADOR	1,894.00
09PC	5121000008	00001	REFRIGERADOR (COCINA)	538.21
09PC	5151000018	00005	CONCENTRADORES	11,318.04
09PC	5151000220	00001	TABLETA DIGITALIZADORA	4,150.00
09PC	5151000070	00001	FIREWALL "MEMORIA PUESTO DE CONSOLA"	498,229.00
09PC	5151000082	00001	IMPRESORA DE CREDENCIALES	31,900.00
09PC	5151000086	00003	IMPRESORA DE MATRIZ DE IMPACTO	13,457.72
09PC	5151000088	00004	IMPRESORA DE MATRIZ DE IMPACTO PARA MICROCOMPUTADORA	241,783.75
09PC	5151000096	00021	IMPRESORA LASSER	20,078.00
09PC	5151000096	00022	IMPRESORA LASSER	22,689.00
09PC	5151000096	00023	IMPRESORA LASSER	22,689.00
09PC	5151000096	00024	IMPRESORA LASSER	22,689.00
09PC	5151000096	00028	IMPRESORA LASSER	13,409.00
09PC	5151000096	00030	IMPRESORA LASSER	3,250.00
09PC	5151000096	00031	IMPRESORA LASSER	3,250.00
09PC	5151000096	00032	IMPRESORA LASSER	3,250.00
09PC	5151000096	00033	IMPRESORA LASSER	3,250.00
09PC	5151000096	00034	IMPRESORA LASSER	3,250.00
09PC	5151000096	00047	IMPRESORA LASSER	29,940.81
09PC	5151000096	00048	IMPRESORA LASSER	81,777.08
09PC	5151000096	00049	IMPRESORA LASSER	5,250.00
09PC	5151000096	00050	IMPRESORA LASSER	5,688.00
09PC	5151000096	00051	IMPRESORA LASSER	5,688.00
09PC	5151000096	00052	IMPRESORA LASSER	5,688.00
09PC	5151000096	00053	IMPRESORA LASSER	5,250.00
09PC	5151000096	00054	IMPRESORA LASSER	5,250.00
09PC	5151000096	00055	IMPRESORA LASSER	7,989.00
09PC	5151000096	00056	IMPRESORA LASSER	7,989.00
09PC	5151000122	00003	LECTOR ÓPTICO	3,870.72
09PC	5151000122	00004	LECTOR ÓPTICO	3,870.72
09PC	5151000138	00079	MICROCOMPUTADORA	16,950.00

090



Fecha: 31 de diciembre de 2019

Fideicomiso de Recuperación Crediticia de la Ciudad de México
RELACION DE BIENES MUEBLES QUE COMPONEN SU PATRIMONIO
CUENTA PÚBLICA 2019
(Pesos y centavos)

URG	CÓDIGO	N° PROGRESIVO	DESCRIPCIÓN DEL BIEN	VALOR EN LIBROS / INVENTARIO
09PC	5151000138	00084	MICROCOMPUTADORA	16,950.00
09PC	5151000138	00089	MICROCOMPUTADORA	16,950.00
09PC	5151000138	00091	MICROCOMPUTADORA	16,950.00
09PC	5151000138	00092	MICROCOMPUTADORA	16,950.00
09PC	5151000138	00093	MICROCOMPUTADORA	16,950.00
09PC	5151000138	00098	MICROCOMPUTADORA	16,950.00
09PC	5151000138	00103	MICROCOMPUTADORA	16,950.00
09PC	5151000138	00107	MICROCOMPUTADORA	16,950.00
09PC	5151000138	00119	MICROCOMPUTADORA	8,980.61
09PC	5151000138	00122	MICROCOMPUTADORA	12,680.00
09PC	5151000138	00123	MICROCOMPUTADORA	12,680.00
09PC	5151000138	00124	MICROCOMPUTADORA	12,680.00
09PC	5151000138	00125	MICROCOMPUTADORA	12,680.00
09PC	5151000138	00126	MICROCOMPUTADORA	12,680.00
09PC	5151000138	00127	MICROCOMPUTADORA	12,680.00
09PC	5151000138	00128	MICROCOMPUTADORA	12,680.00
09PC	5151000138	00129	MICROCOMPUTADORA	12,680.00
09PC	5151000138	00130	MICROCOMPUTADORA	11,385.00
09PC	5151000138	00131	MICROCOMPUTADORA	11,385.00
09PC	5151000138	00132	MICROCOMPUTADORA	11,385.00
09PC	5151000138	00133	MICROCOMPUTADORA	11,385.00
09PC	5151000138	00134	MICROCOMPUTADORA	11,385.00
09PC	5151000138	00135	MICROCOMPUTADORA	11,385.00
09PC	5151000138	00136	MICROCOMPUTADORA	11,385.00
09PC	5151000138	00140	MICROCOMPUTADORA	11,600.00
09PC	5151000138	00141	MICROCOMPUTADORA	11,600.00
09PC	5151000138	00142	MICROCOMPUTADORA	11,600.00
09PC	5151000138	00143	MICROCOMPUTADORA	11,600.00
09PC	5151000138	00144	MICROCOMPUTADORA	11,600.00
09PC	5151000138	00145	MICROCOMPUTADORA	11,600.00
09PC	5151000138	00146	MICROCOMPUTADORA	11,600.00
09PC	5151000138	00147	MICROCOMPUTADORA	11,600.00
09PC	5151000138	00148	MICROCOMPUTADORA	11,600.00
09PC	5151000138	00149	MICROCOMPUTADORA	19,443.00
09PC	5151000138	00150	MICROCOMPUTADORA	19,443.00
09PC	5151000138	00151	MICROCOMPUTADORA	19,443.00
09PC	5151000138	00152	MICROCOMPUTADORA	19,443.00
09PC	5151000138	00153	MICROCOMPUTADORA	19,443.00
09PC	5151000138	00154	MICROCOMPUTADORA	19,443.00
09PC	5151000138	00155	MICROCOMPUTADORA	19,443.00
09PC	5151000138	00156	MICROCOMPUTADORA	19,443.00
09PC	5151000138	00157	MICROCOMPUTADORA	19,443.00
09PC	5151000138	00158	MICROCOMPUTADORA	19,443.00
09PC	5151000138	00159	MICROCOMPUTADORA	19,443.00
09PC	5151000138	00160	MICROCOMPUTADORA	19,443.00
09PC	5151000138	00161	MICROCOMPUTADORA	19,443.00
09PC	5151000138	00162	MICROCOMPUTADORA	19,443.00
09PC	5151000138	00163	MICROCOMPUTADORA	19,443.00
09PC	5151000138	00164	MICROCOMPUTADORA	19,443.00
09PC	5151000138	00165	MICROCOMPUTADORA	19,443.00
09PC	5151000138	00166	MICROCOMPUTADORA	19,443.00
09PC	5151000138	00167	MICROCOMPUTADORA	19,443.00
09PC	5151000138	00168	MICROCOMPUTADORA	19,443.00
09PC	5151000138	00169	MICROCOMPUTADORA	19,443.00
09PC	5151000138	00170	MICROCOMPUTADORA	19,443.00
09PC	5151000138	00171	MICROCOMPUTADORA	19,443.00
09PC	5151000138	00172	MICROCOMPUTADORA	19,443.00
09PC	5151000138	00173	MICROCOMPUTADORA	19,443.00

130



Fecha: 31 de diciembre de 2019

Fideicomiso de Recuperación Crediticia de la Ciudad de México
RELACION DE BIENES MUEBLES QUE COMPONEN SU PATRIMONIO
CUENTA PÚBLICA 2019
(Pesos y centavos)

URG	CÓDIGO	N° PROGRESIVO	DESCRIPCIÓN DEL BIEN	VALOR EN LIBROS / INVENTARIO
09PC	5151000138	00174	MICROCOMPUTADORA	19,443.00
09PC	5151000138	00175	MICROCOMPUTADORA	19,443.00
09PC	5151000138	00176	MICROCOMPUTADORA	19,443.00
09PC	5151000138	00177	MICROCOMPUTADORA	19,443.00
09PC	5151000138	00178	MICROCOMPUTADORA	19,443.00
09PC	5151000138	00179	MICROCOMPUTADORA	19,443.00
09PC	5151000138	00180	MICROCOMPUTADORA	19,443.00
09PC	5151000138	00181	MICROCOMPUTADORA	14,100.00
09PC	5151000138	00182	MICROCOMPUTADORA	14,100.00
09PC	5151000138	00183	MICROCOMPUTADORA	14,100.00
09PC	5151000138	00184	MICROCOMPUTADORA	14,100.00
09PC	5151000138	00185	MICROCOMPUTADORA	14,100.00
09PC	5151000138	00186	MICROCOMPUTADORA	14,100.00
09PC	5151000138	00187	MICROCOMPUTADORA	14,100.00
09PC	5151000138	00188	MICROCOMPUTADORA	14,100.00
09PC	5151000138	00189	MICROCOMPUTADORA	14,100.00
09PC	5151000138	00190	MICROCOMPUTADORA	14,100.00
09PC	5151000138	00191	MICROCOMPUTADORA	15,360.00
09PC	5151000138	00192	MICROCOMPUTADORA	15,360.00
09PC	5151000138	00193	MICROCOMPUTADORA	15,360.00
09PC	5151000138	00194	MICROCOMPUTADORA	15,360.00
09PC	5151000138	00195	MICROCOMPUTADORA	15,360.00
09PC	5151000138	00196	MICROCOMPUTADORA	15,360.00
09PC	5151000138	00197	MICROCOMPUTADORA	15,360.00
09PC	5151000138	00198	MICROCOMPUTADORA	15,360.00
09PC	5151000138	00199	MICROCOMPUTADORA	15,360.00
09PC	5151000138	00200	MICROCOMPUTADORA	15,360.00
09PC	5151000138	00201	MICROCOMPUTADORA	15,360.00
09PC	5151000138	00202	MICROCOMPUTADORA	15,360.00
09PC	5151000138	00203	MICROCOMPUTADORA	15,360.00
09PC	5151000138	00204	MICROCOMPUTADORA	15,360.00
09PC	5151000138	00205	MICROCOMPUTADORA	15,360.00
09PC	5151000138	00206	MICROCOMPUTADORA	15,360.00
09PC	5151000138	00207	MICROCOMPUTADORA	15,360.00
09PC	5151000138	00208	MICROCOMPUTADORA	15,360.00
09PC	5151000138	00209	MICROCOMPUTADORA	15,360.00
09PC	5151000138	00210	MICROCOMPUTADORA	15,360.00
09PC	5151000138	00211	MICROCOMPUTADORA	15,360.00
09PC	5151000138	00212	MICROCOMPUTADORA	15,360.00
09PC	5151000138	00213	MICROCOMPUTADORA	15,360.00
09PC	5151000138	00214	MICROCOMPUTADORA	15,360.00
09PC	5151000138	00215	MICROCOMPUTADORA	15,360.00
09PC	5151000138	00216	MICROCOMPUTADORA	15,360.00
09PC	5151000138	00217	MICROCOMPUTADORA	15,360.00
09PC	5151000138	00218	MICROCOMPUTADORA	15,360.00
09PC	5151000138	00219	MICROCOMPUTADORA	15,360.00
09PC	5151000138	00220	MICROCOMPUTADORA	15,360.00
09PC	5151000138	00221	MICROCOMPUTADORA	9,900.00
09PC	5151000138	00222	MICROCOMPUTADORA	9,900.00
09PC	5151000138	00223	MICROCOMPUTADORA	9,900.00
09PC	5151000138	00224	MICROCOMPUTADORA	9,900.00
09PC	5151000138	00225	MICROCOMPUTADORA	9,900.00
09PC	5151000138	00226	MICROCOMPUTADORA	12,238.00
09PC	5151000138	00227	MICROCOMPUTADORA	12,238.00
09PC	5151000138	00228	MICROCOMPUTADORA	12,238.00
09PC	5151000138	00229	MICROCOMPUTADORA	9,900.00
09PC	5151000138	00230	MICROCOMPUTADORA	9,900.00
09PC	5151000138	00231	MICROCOMPUTADORA	9,900.00

092



Fecha: 31 de diciembre de 2019

Fideicomiso de Recuperación Crediticia de la Ciudad de México
RELACION DE BIENES MUEBLES QUE COMPONEN SU PATRIMONIO
CUENTA PÚBLICA 2019
(Pesos y centavos)

URG	CÓDIGO	N° PROGRESIVO	DESCRIPCIÓN DEL BIEN	VALOR EN LIBROS / INVENTARIO
09PC	5151000138	00232	MICROCOMPUTADORA	9,900.00
09PC	5151000138	00233	MICROCOMPUTADORA	9,900.00
09PC	5151000138	00234	MICROCOMPUTADORA	9,900.00
09PC	5151000138	00235	MICROCOMPUTADORA	9,900.00
09PC	5151000138	00236	MICROCOMPUTADORA	25,359.70
09PC	5151000138	00237	MICROCOMPUTADORA	25,359.70
09PC	5151000138	00238	MICROCOMPUTADORA	25,359.70
09PC	5151000138	00239	MICROCOMPUTADORA	25,359.70
09PC	5151000138	00240	MICROCOMPUTADORA	25,359.70
09PC	5151000138	00241	MICROCOMPUTADORA	15,194.03
09PC	5151000138	00242	MICROCOMPUTADORA	15,194.03
09PC	5151000138	00243	MICROCOMPUTADORA	15,194.03
09PC	5151000138	00244	MICROCOMPUTADORA	15,194.03
09PC	5151000138	00245	MICROCOMPUTADORA	15,194.03
09PC	5151000138	00246	MICROCOMPUTADORA	15,194.03
09PC	5151000138	00247	MICROCOMPUTADORA	15,194.02
09PC	5151000138	00248	MICROCOMPUTADORA	15,194.02
09PC	5151000138	00249	MICROCOMPUTADORA	15,194.02
09PC	5151000138	00250	MICROCOMPUTADORA	15,194.02
09PC	5151000138	00251	MICROCOMPUTADORA	15,194.02
09PC	5151000138	00252	MICROCOMPUTADORA	15,194.02
09PC	5151000138	00253	MICROCOMPUTADORA	15,194.02
09PC	5151000138	00254	MICROCOMPUTADORA	15,347.50
09PC	5151000138	00255	MICROCOMPUTADORA	15,347.50
09PC	5151000138	00256	MICROCOMPUTADORA	15,347.50
09PC	5151000138	00257	MICROCOMPUTADORA	15,347.50
09PC	5151000138	00258	MICROCOMPUTADORA	15,347.50
09PC	5151000138	00259	MICROCOMPUTADORA	15,347.50
09PC	5151000138	00260	MICROCOMPUTADORA	15,347.50
09PC	5151000138	00261	MICROCOMPUTADORA	25,359.70
09PC	5151000138	00262	MICROCOMPUTADORA	25,359.70
09PC	5151000138	00263	MICROCOMPUTADORA	25,359.70
09PC	5151000138	00264	MICROCOMPUTADORA	15,347.50
09PC	5151000138	00265	MICROCOMPUTADORA	15,347.50
09PC	5151000138	00266	MICROCOMPUTADORA	15,347.50
09PC	5151000138	00267	MICROCOMPUTADORA	15,347.50
09PC	5151000138	00268	MICROCOMPUTADORA	15,347.50
09PC	5151000138	00269	MICROCOMPUTADORA	15,347.50
09PC	5151000138	00270	MICROCOMPUTADORA	15,347.50
09PC	5151000138	00271	MICROCOMPUTADORA	15,347.50
09PC	5151000138	00272	MICROCOMPUTADORA	15,347.50
09PC	5151000138	00273	MICROCOMPUTADORA	15,347.50
09PC	5151000138	00274	MICROCOMPUTADORA	15,347.50
09PC	5151000138	00275	MICROCOMPUTADORA	15,347.50
09PC	5151000138	00276	MICROCOMPUTADORA	15,347.50
09PC	5151000138	00277	MICROCOMPUTADORA	15,347.50
09PC	5151000138	00278	MICROCOMPUTADORA	15,347.50
09PC	5151000138	00279	MICROCOMPUTADORA	15,347.50
09PC	5151000138	00280	MICROCOMPUTADORA	15,347.50
09PC	5151000138	00281	MICROCOMPUTADORA	15,347.50
09PC	5151000138	00282	MICROCOMPUTADORA	15,347.50
09PC	5151000138	00283	MICROCOMPUTADORA	15,347.50
09PC	5151000138	00284	MICROCOMPUTADORA	15,347.50
09PC	5151000138	00285	MICROCOMPUTADORA	15,347.50
09PC	5151000138	00286	MICROCOMPUTADORA	15,347.50
09PC	5151000138	00287	MICROCOMPUTADORA	15,347.50
09PC	5151000138	00288	MICROCOMPUTADORA	15,347.50
09PC	5151000138	00289	MICROCOMPUTADORA	15,347.50

093



Fecha: 31 de diciembre de 2019

Fideicomiso de Recuperación Crediticia de la Ciudad de México
RELACIÓN DE BIENES MUEBLES QUE COMPONEN SU PATRIMONIO
CUENTA PÚBLICA 2019
(Pesos y centavos)

URG	CÓDIGO	N° PROGRESIVO	DESCRIPCIÓN DEL BIEN	VALOR EN LIBROS / INVENTARIO
09PC	5151000138	00290	MICROCOMPUTADORA	15,347.50
09PC	5151000138	00291	MICROCOMPUTADORA	15,347.50
09PC	5151000138	00292	MICROCOMPUTADORA	15,347.50
09PC	5151000138	00293	MICROCOMPUTADORA	15,347.50
09PC	5151000138	00294	MICROCOMPUTADORA	15,347.50
09PC	5151000138	00295	MICROCOMPUTADORA	15,347.50
09PC	5151000138	00296	MICROCOMPUTADORA	15,347.50
09PC	5151000138	00297	MICROCOMPUTADORA	15,347.50
09PC	5151000138	00298	MICROCOMPUTADORA	15,347.50
09PC	5151000138	00299	MICROCOMPUTADORA	15,347.50
09PC	5151000138	00300	MICROCOMPUTADORA	15,347.50
09PC	5151000138	00301	MICROCOMPUTADORA	15,347.50
09PC	5151000138	00302	MICROCOMPUTADORA	15,347.50
09PC	5151000138	00303	MICROCOMPUTADORA	15,347.50
09PC	5151000138	00304	MICROCOMPUTADORA	10,550.00
09PC	5151000138	00305	MICROCOMPUTADORA	10,550.00
09PC	5151000138	00306	MICROCOMPUTADORA	10,550.00
09PC	5151000138	00307	MICROCOMPUTADORA	10,550.00
09PC	5151000138	00308	MICROCOMPUTADORA	10,550.00
09PC	5151000138	00309	MICROCOMPUTADORA	10,550.00
09PC	5151000138	00310	MICROCOMPUTADORA	10,550.00
09PC	5151000138	00311	MICROCOMPUTADORA	10,550.00
09PC	5151000138	00312	MICROCOMPUTADORA	10,550.00
09PC	5151000138	00313	MICROCOMPUTADORA	10,550.00
09PC	5151000138	00314	MICROCOMPUTADORA	10,550.00
09PC	5151000138	00315	MICROCOMPUTADORA	10,550.00
09PC	5151000138	00316	MICROCOMPUTADORA	10,550.00
09PC	5151000138	00317	MICROCOMPUTADORA	10,550.00
09PC	5151000138	00318	MICROCOMPUTADORA	10,550.00
09PC	5151000138	00319	MICROCOMPUTADORA	26,000.00
09PC	5151000138	00320	MICROCOMPUTADORA	26,000.00
09PC	5151000138	00321	MICROCOMPUTADORA	26,000.00
09PC	5151000138	00322	MICROCOMPUTADORA	26,000.00
09PC	5151000138	00323	MICROCOMPUTADORA	26,000.00
09PC	5151000140	00002	MICROCOMPUTADORA PORTATIL -- LAPTOP--	16,750.00
09PC	5151000140	00003	MICROCOMPUTADORA PORTATIL -- LAPTOP--	15,150.00
09PC	5151000140	00004	MICROCOMPUTADORA PORTATIL -- LAPTOP--	20,620.00
09PC	5151000140	00005	MICROCOMPUTADORA PORTATIL -- LAPTOP--	20,620.00
09PC	5151000140	00006	MICROCOMPUTADORA PORTATIL -- LAPTOP--	38,000.00
09PC	5151000140	00007	MICROCOMPUTADORA PORTATIL -- LAPTOP--	38,000.00
09PC	5151000144	00002	MINICOMPUTADORA	22,750.00
09PC	5151000144	00003	MINICOMPUTADORA	22,750.00
09PC	5151000152	00010	NO-BREAK	48,830.00
09PC	5151000152	00011	NO-BREAK	48,830.00
09PC	5151000152	00012	NO-BREAK	47,605.00
09PC	5151000152	00013	NO-BREAK	33,200.00
09PC	5151000176	00001	RACKS	15,000.00
09PC	5151000192	00002	SERVIDOR	169,025.00
09PC	5151000198	00002	SERVIDOR MULTIUSUARIO	133,529.00
09PC	5151000198	00003	SERVIDOR MULTIUSUARIO	200,000.00
09PC	5151000198	00004	SERVIDOR MULTIUSUARIO	391,500.00
09PC	5151000198	00005	SERVIDOR MULTIUSUARIO	316,449.00
09PC	5151000216	00002	SWITCH RUTEADOR DE 24 PUERTOS	6,970.00
09PC	5151000216	00003	SWITCH RUTEADOR DE 24 PUERTOS	6,970.00
09PC	5151000216	00013	SWITCH RUTEADOR DE 24 PUERTOS	70,303.50
09PC	5151000216	00014	SWITCH RUTEADOR DE 24 PUERTOS	70,303.50
09PC	5151000258	00001	UNIDAD DE ALMACENAMIENTO	93,060.00
09PC	5191000018	00001	ASPIRADORA	1,500.00



Fecha: 31 de diciembre de 2019

Fideicomiso de Recuperación Crediticia de la Ciudad de México
RELACION DE BIENES MUEBLES QUE COMPONEN SU PATRIMONIO
CUENTA PÚBLICA 2019
(Pesos y centavos)

URG	CÓDIGO	N° PROGRESIVO	DESCRIPCIÓN DEL BIEN	VALOR EN LIBROS / INVENTARIO
09PC	5191000018	00002	ASPIRADORA	1,500.00
09PC	5191000276	00003	MÁQUINA SUMADORA MANUAL O ELÉCTRICA	299.11
09PC	5191000276	00026	MÁQUINA SUMADORA MANUAL O ELÉCTRICA	901.60
09PC	5191000098	00001	CONTROLADORES DE TRÁFICO	6,110.00
09PC	5191000080	00001	CIRCUITO CERRADO DE TELEVISIÓN	70,000.00
09PC	5191000080	00002	CIRCUITO CERRADO DE TELEVISIÓN	3,990.00
09PC	5191000114	00001	DIABLO (CARGA)	1,000.00
09PC	5191000218	00001	MÁQUINA CONTAR BILLETES	7,573.50
09PC	5191000134	00001	EQUIPO PARA ETIQUETAR DOCUMENTOS	55,275.60
09PC	5191000134	00002	EQUIPO PARA ETIQUETAR DOCUMENTOS	77,316.00
09PC	5191000256	00001	MÁQUINA FRANQUEADORA	65,327.16
09PC	5191000330	00002	RELOJ CHECADOR	29,997.00
09PC	5191000330	00003	RELOJ CHECADOR	7,090.00
09PC	5191000330	00004	RELOJ CHECADOR	8,199.00
09PC	5191000244	00011	MÁQUINA ESCRIBIR ELECTRÓNICA	2,972.84
09PC	5191000244	00012	MÁQUINA ESCRIBIR ELECTRÓNICA	2,972.84
09PC	5211000094	00002	GRABADORA	298.00
09PC	5211000036	00001	BASE MICRÓFONO	52.17
09PC	5211000036	00002	BASE MICRÓFONO	52.17
09PC	5211000036	00003	BASE MICRÓFONO	52.17
09PC	5211000036	00004	BASE MICRÓFONO	52.17
09PC	5211000064	00003	CONSOLA	4,713.85
09PC	5211000204	00001	TRIPLE CÁMARA CINE	391.30
09PC	5211000204	00002	TRIPLE CÁMARA CINE	391.30
09PC	5211000114	00001	MICROGRABADORA	3,000.00
09PC	5211000114	00002	MICROGRABADORA	1,332.00
09PC	5211000114	00003	MICROGRABADORA	2,099.00
09PC	5211000114	00004	MICROGRABADORA	2,099.00
09PC	5211000040	00001	PROYECTOR DE IMÁGENES A ESCALA VÍDEO	27,800.00
09PC	5211000040	00002	PROYECTOR DE IMÁGENES A ESCALA VÍDEO	19,850.00
09PC	5211000056	00001	CÁMARA DE CIRCUITO CERRADO	7,467.00
09PC	5211000056	00002	CÁMARA DE CIRCUITO CERRADO	7,467.00
09PC	5211000056	00003	CÁMARA DE CIRCUITO CERRADO	2,913.00
09PC	5211000072	00001	DIADEMA TELEFONISTA	1,177.00
09PC	5211000072	00002	DIADEMA TELEFONISTA	1,177.00
09PC	5211000072	00003	DIADEMA TELEFONISTA	1,177.00
09PC	5211000072	00004	DIADEMA TELEFONISTA	1,177.00
09PC	5211000072	00005	DIADEMA TELEFONISTA	1,177.00
09PC	5211000072	00006	DIADEMA TELEFONISTA	1,177.00
09PC	5211000072	00007	DIADEMA TELEFONISTA	1,177.00
09PC	5211000072	00008	DIADEMA TELEFONISTA	1,177.00
09PC	5211000072	00009	DIADEMA TELEFONISTA	1,177.00
09PC	5211000072	00010	DIADEMA TELEFONISTA	1,177.00
09PC	5211000072	00011	DIADEMA TELEFONISTA	1,177.00
09PC	5211000072	00012	DIADEMA TELEFONISTA	1,177.00
09PC	5211000072	00013	DIADEMA TELEFONISTA	1,177.00
09PC	5211000072	00014	DIADEMA TELEFONISTA	1,177.00
09PC	5211000072	00015	DIADEMA TELEFONISTA	1,177.00
09PC	5211000246	00001	MICRÓFONO INALÁMBRICO CON RECEPTOR Y TRANSMISOR	4,395.00
09PC	5231000012	00001	CÁMARA FOTOGRÁFICA DIGITAL	5,000.00
09PC	5231000012	00002	CÁMARA FOTOGRÁFICA DIGITAL	2,280.00
09PC	5291000260	00001	PIZARRONES Y ROTAFOLIOS	129.24
09PC	5291000260	00002	PIZARRONES Y ROTAFOLIOS	2,000.00
09PC	5413000012	00010	AUTOMÓVIL SEDÁN 4 PUERTAS	95,421.74
09PC	5413000012	00011	AUTOMÓVIL SEDÁN 4 PUERTAS	95,421.74
09PC	5413000012	00012	AUTOMÓVIL SEDÁN 4 PUERTAS	95,421.74
09PC	5413000012	00013	AUTOMÓVIL SEDÁN 4 PUERTAS	95,421.74
09PC	5413000012	00014	AUTOMÓVIL SEDÁN 4 PUERTAS	95,421.74



Fecha: 31 de diciembre de 2019

Fideicomiso de Recuperación Crediticia de la Ciudad de México
RELACION DE BIENES MUEBLES QUE COMPONEN SU PATRIMONIO
CUENTA PÚBLICA 2019
(Pesos y centavos)

URG	CÓDIGO	N° PROGRESIVO	DESCRIPCIÓN DEL BIEN	VALOR EN LIBROS / INVENTARIO
09PC	5413000012	00015	AUTOMÓVIL SEDÁN 4 PUERTAS	95,421.74
09PC	5413000012	00016	AUTOMÓVIL SEDÁN 4 PUERTAS	95,421.74
09PC	5413000012	00017	AUTOMÓVIL SEDÁN 4 PUERTAS	95,421.74
09PC	5413000012	00018	AUTOMÓVIL SEDÁN 4 PUERTAS	95,421.74
09PC	5413000012	00019	AUTOMÓVIL SEDÁN 4 PUERTAS	99,826.09
09PC	5413000012	00020	AUTOMÓVIL SEDÁN 4 PUERTAS	99,826.09
09PC	5413000012	00021	AUTOMÓVIL SEDÁN 4 PUERTAS	99,826.09
09PC	5413000012	00022	AUTOMÓVIL SEDÁN 4 PUERTAS	99,826.09
09PC	5413000012	00023	AUTOMÓVIL SEDÁN 4 PUERTAS	99,826.09
09PC	5413000012	00024	AUTOMÓVIL SEDÁN 4 PUERTAS	110,540.00
09PC	5413000012	00025	AUTOMÓVIL SEDÁN 4 PUERTAS	110,540.00
09PC	5413000012	00026	AUTOMÓVIL SEDÁN 4 PUERTAS	110,540.00
09PC	5413000020	00012	VAGONETA DE MÁS DE 2 PUERTAS	156,348.00
09PC	5413000020	00015	VAGONETA DE MÁS DE 2 PUERTAS	248,009.57
09PC	5413000020	00016	VAGONETA DE MÁS DE 2 PUERTAS	248,009.57
09PC	5621000258	00001	DOBLADORAS (PARA MADERA, METAL, PLÁSTICO, PAPEL Y TUBO)	51,388.64
09PC	5621000402	00001	GUILLOTINA INDUSTRIAL	1,217.35
09PC	5621000258	00002	DOBLADORAS (PARA MADERA, METAL, PLÁSTICO, PAPEL Y TUBO)	97,206.00
09PC	5641000016	00005	EQUIPO PARA AIRE ACONDICIONADO	51,000.00
09PC	5651000006	00001	AMPLIFICADOR DE SONIDO	21,652.17
09PC	5651000018	00067	APARATO TELEFÓNICO	2,034.00
09PC	5651000018	00068	APARATO TELEFÓNICO	2,034.00
09PC	5651000018	00069	APARATO TELEFÓNICO	2,034.00
09PC	5651000018	00070	APARATO TELEFÓNICO	2,034.00
09PC	5651000018	00071	APARATO TELEFÓNICO	2,034.00
09PC	5651000018	00072	APARATO TELEFÓNICO	2,034.00
09PC	5651000018	00073	APARATO TELEFÓNICO	2,034.00
09PC	5651000018	00074	APARATO TELEFÓNICO	2,034.00
09PC	5651000018	00075	APARATO TELEFÓNICO	2,034.00
09PC	5651000018	00076	APARATO TELEFÓNICO	2,034.00
09PC	5651000018	00077	APARATO TELEFÓNICO	2,034.00
09PC	5651000018	00078	APARATO TELEFÓNICO	2,034.00
09PC	5651000018	00079	APARATO TELEFÓNICO	2,034.00
09PC	5651000018	00080	APARATO TELEFÓNICO	2,034.00
09PC	5651000018	00081	APARATO TELEFÓNICO	2,034.00
09PC	5651000018	00082	APARATO TELEFÓNICO	2,034.00
09PC	5651000018	00083	APARATO TELEFÓNICO	2,034.00
09PC	5651000018	00084	APARATO TELEFÓNICO	2,034.00
09PC	5651000018	00085	APARATO TELEFÓNICO	2,034.00
09PC	5651000018	00086	APARATO TELEFÓNICO	2,034.00
09PC	5651000018	00087	APARATO TELEFÓNICO	2,034.00
09PC	5651000018	00088	APARATO TELEFÓNICO	2,034.00
09PC	5651000018	00089	APARATO TELEFÓNICO	2,034.00
09PC	5651000018	00090	APARATO TELEFÓNICO	2,034.00
09PC	5651000018	00091	APARATO TELEFÓNICO	2,034.00
09PC	5651000018	00092	APARATO TELEFÓNICO	2,034.00
09PC	5651000018	00093	APARATO TELEFÓNICO	2,034.00
09PC	5651000018	00094	APARATO TELEFÓNICO	2,034.00
09PC	5651000018	00095	APARATO TELEFÓNICO	2,034.00
09PC	5651000018	00096	APARATO TELEFÓNICO	2,034.00
09PC	5651000018	00097	APARATO TELEFÓNICO	2,034.00
09PC	5651000018	00098	APARATO TELEFÓNICO	2,034.00
09PC	5651000018	00099	APARATO TELEFÓNICO	2,034.00
09PC	5651000018	00100	APARATO TELEFÓNICO	2,034.00
09PC	5651000018	00101	APARATO TELEFÓNICO	2,034.00
09PC	5651000018	00102	APARATO TELEFÓNICO	355.35
09PC	5651000018	00103	APARATO TELEFÓNICO	355.35
09PC	5651000018	00104	APARATO TELEFÓNICO	355.35

396



Fecha: 31 de diciembre de 2019

Fideicomiso de Recuperación Crediticia de la Ciudad de México
RELACIÓN DE BIENES MUEBLES QUE COMPONEN SU PATRIMONIO
CUENTA PÚBLICA 2019
(Pesos y centavos)

URG	CÓDIGO	N° PROGRESIVO	DESCRIPCIÓN DEL BIEN	VALOR EN LIBROS / INVENTARIO
09PC	5651000018	00105	APARATO TELEFÓNICO	355.35
09PC	5651000018	00106	APARATO TELEFÓNICO	355.35
09PC	5651000018	00107	APARATO TELEFÓNICO	355.35
09PC	5651000018	00108	APARATO TELEFÓNICO	355.35
09PC	5651000018	00109	APARATO TELEFÓNICO	355.35
09PC	5651000018	00110	APARATO TELEFÓNICO	355.35
09PC	5651000018	00111	APARATO TELEFÓNICO	355.35
09PC	5651000018	00112	APARATO TELEFÓNICO	355.35
09PC	5651000018	00113	APARATO TELEFÓNICO	355.35
09PC	5651000018	00114	APARATO TELEFÓNICO	355.35
09PC	5651000018	00115	APARATO TELEFÓNICO	355.35
09PC	5651000018	00116	APARATO TELEFÓNICO	355.35
09PC	5651000018	00117	APARATO TELEFÓNICO	355.35
09PC	5651000018	00118	APARATO TELEFÓNICO	355.35
09PC	5651000018	00119	APARATO TELEFÓNICO	355.35
09PC	5651000018	00120	APARATO TELEFÓNICO	355.35
09PC	5651000018	00121	APARATO TELEFÓNICO	355.35
09PC	5651000018	00122	APARATO TELEFÓNICO	355.35
09PC	5651000018	00123	APARATO TELEFÓNICO	355.35
09PC	5651000018	00124	APARATO TELEFÓNICO	355.35
09PC	5651000018	00125	APARATO TELEFÓNICO	355.35
09PC	5651000018	00126	APARATO TELEFÓNICO	355.35
09PC	5651000018	00127	APARATO TELEFÓNICO	355.35
09PC	5651000018	00128	APARATO TELEFÓNICO	355.35
09PC	5651000018	00129	APARATO TELEFÓNICO	355.35
09PC	5651000018	00130	APARATO TELEFÓNICO	355.35
09PC	5651000018	00131	APARATO TELEFÓNICO	355.35
09PC	5651000018	00132	APARATO TELEFÓNICO	355.35
09PC	5651000018	00133	APARATO TELEFÓNICO	355.35
09PC	5651000018	00134	APARATO TELEFÓNICO	355.35
09PC	5651000018	00135	APARATO TELEFÓNICO	355.35
09PC	5651000018	00136	APARATO TELEFÓNICO	355.35
09PC	5651000018	00137	APARATO TELEFÓNICO	355.35
09PC	5651000054	00004	CONMUTADOR TELEFÓNICO AUTOMÁTICO	207,722.03
09PC	5651000094	00006	EQUIPO TELEX Y FACSIMIL O FAX	3,600.00
09PC	5651000094	00007	EQUIPO TELEX Y FACSIMIL O FAX	3,600.00
09PC	5651000140	00001	MICROTELÉFONO PRUEBA	3,980.00
09PC	5661000250	00013	REGULADOR CORRIENTE, VOLTAJE Y DE TENSIÓN	2,805.37
09PC	5661000250	00016	REGULADOR CORRIENTE, VOLTAJE Y DE TENSIÓN	458.06
09PC	5661000250	00017	REGULADOR CORRIENTE, VOLTAJE Y DE TENSIÓN	189,200.00
09PC	5671000058	00001	CAUTÍN	450.00
09PC	5691000058	00001	EXTINGUIDOR	43.54
09PC	5691000058	00002	EXTINGUIDOR	43.54
09PC	5691000058	00003	EXTINGUIDOR	43.54
09PC	5691000058	00004	EXTINGUIDOR	368.00
09PC	5691000058	00005	EXTINGUIDOR	368.00
09PC	5691000058	00006	EXTINGUIDOR	368.00
09PC	5691000058	00007	EXTINGUIDOR	368.00
09PC	5691000058	00008	EXTINGUIDOR	368.00
09PC	5691000058	00009	EXTINGUIDOR	368.00
09PC	5691000058	00010	EXTINGUIDOR	368.00
09PC	5691000058	00011	EXTINGUIDOR	368.00
09PC	5691000058	00047	EXTINGUIDOR	3,465.00
09PC	5691000058	00048	EXTINGUIDOR	3,465.00
09PC	5691000058	00049	EXTINGUIDOR	3,465.00
09PC	5691000058	00050	EXTINGUIDOR	3,465.00
09PC	5691000058	00051	EXTINGUIDOR	3,465.00
09PC	5691000058	00052	EXTINGUIDOR	3,465.00

097



Fecha: 31 de diciembre de 2019

Fideicomiso de Recuperación Crediticia de la Ciudad de México
RELACION DE BIENES MUEBLES QUE COMPONEN SU PATRIMONIO
CUENTA PÚBLICA 2019
(Pesos y centavos)

URG	CÓDIGO	Nº PROGRESIVO	DESCRIPCIÓN DEL BIEN	VALOR EN LIBROS / INVENTARIO
09PC	5691000058	00053	EXTINGUIDOR	3,465.00
09PC	5691000058	00054	EXTINGUIDOR	3,465.00
09PC	5691000058	00055	EXTINGUIDOR	3,465.00
09PC	5691000058	00056	EXTINGUIDOR	3,465.00
09PC	5691000058	00057	EXTINGUIDOR	3,465.00
09PC	5691000058	00058	EXTINGUIDOR	3,465.00
09PC	5691000058	00059	EXTINGUIDOR	3,465.00
09PC	5691000058	00060	EXTINGUIDOR	3,465.00
09PC	5691000058	00061	EXTINGUIDOR	3,465.00
09PC	5691000058	00062	EXTINGUIDOR	3,465.00
09PC	5691000058	00063	EXTINGUIDOR	3,465.00
09PC	5691000058	00064	EXTINGUIDOR	3,465.00
09PC	5691000058	00065	EXTINGUIDOR	3,465.00
09PC	5691000058	00066	EXTINGUIDOR	3,465.00
09PC	5691000058	00067	EXTINGUIDOR	3,465.00
09PC	5691000058	00068	EXTINGUIDOR	3,465.00
09PC	5691000058	00069	EXTINGUIDOR	3,465.00
09PC	5691000058	00070	EXTINGUIDOR	3,465.00
09PC	5691000058	00071	EXTINGUIDOR	3,465.00
09PC	5691000058	00072	EXTINGUIDOR	3,465.00
09PC	5691000058	00073	EXTINGUIDOR	3,465.00
09PC	5691000058	00074	EXTINGUIDOR	3,465.00
09PC	5691000058	00075	EXTINGUIDOR	3,465.00
09PC	5691000058	00076	EXTINGUIDOR	3,465.00
09PC	5911000004	00001	SOFTWARE DE CREACIÓN MULTIMEDIA	126,189.74
09PC	5911000004	00002	SOFTWARE DE CREACIÓN MULTIMEDIA	12,666.75
09PC	5911000004	00003	SOFTWARE DE CREACIÓN MULTIMEDIA	20,113.09
09PC	5911000004	00004	SOFTWARE DE CREACIÓN MULTIMEDIA	28,761.92
09PC	5911000004	00005	SOFTWARE DE CREACIÓN MULTIMEDIA	7,095.72
09PC	5911000004	00006	SOFTWARE DE CREACIÓN MULTIMEDIA	7,095.72
09PC	5911000004	00007	SOFTWARE DE CREACIÓN MULTIMEDIA	7,095.72
09PC	5911000004	00008	SOFTWARE DE CREACIÓN MULTIMEDIA	7,095.72
09PC	5911000004	00009	SOFTWARE DE CREACIÓN MULTIMEDIA	1,836.90
09PC	5911000004	00010	SOFTWARE DE CREACIÓN MULTIMEDIA	1,836.90
09PC	5911000004	00011	SOFTWARE DE CREACIÓN MULTIMEDIA	1,836.90
09PC	5911000004	00012	SOFTWARE DE CREACIÓN MULTIMEDIA	1,836.90
09PC	5911000004	00013	SOFTWARE DE CREACIÓN MULTIMEDIA	1,836.90
09PC	5911000004	00014	SOFTWARE DE CREACIÓN MULTIMEDIA	1,836.90
09PC	5911000004	00015	SOFTWARE DE CREACIÓN MULTIMEDIA	1,836.90
09PC	5911000004	00016	SOFTWARE DE CREACIÓN MULTIMEDIA	1,836.90
09PC	5911000004	00017	SOFTWARE DE CREACIÓN MULTIMEDIA	379.05
09PC	5911000004	00018	SOFTWARE DE CREACIÓN MULTIMEDIA	379.05
09PC	5911000004	00019	SOFTWARE DE CREACIÓN MULTIMEDIA	379.05
09PC	5911000004	00020	SOFTWARE DE CREACIÓN MULTIMEDIA	379.05
09PC	5911000004	00021	SOFTWARE DE CREACIÓN MULTIMEDIA	379.05
09PC	5911000004	00022	SOFTWARE DE CREACIÓN MULTIMEDIA	379.05
09PC	5911000004	00023	SOFTWARE DE CREACIÓN MULTIMEDIA	379.05
09PC	5911000004	00024	SOFTWARE DE CREACIÓN MULTIMEDIA	379.05
09PC	5911000004	00025	SOFTWARE DE CREACIÓN MULTIMEDIA	379.05
09PC	5911000004	00026	SOFTWARE DE CREACIÓN MULTIMEDIA	379.05
09PC	5911000004	00027	SOFTWARE DE CREACIÓN MULTIMEDIA	665.55
09PC	5911000004	00028	SOFTWARE DE CREACIÓN MULTIMEDIA	665.55
09PC	5911000004	00029	SOFTWARE DE CREACIÓN MULTIMEDIA	665.55
09PC	5911000004	00030	SOFTWARE DE CREACIÓN MULTIMEDIA	665.55
09PC	5911000004	00031	SOFTWARE DE CREACIÓN MULTIMEDIA	665.55
09PC	5911000004	00032	SOFTWARE DE CREACIÓN MULTIMEDIA	665.55
09PC	5911000004	00033	SOFTWARE DE CREACIÓN MULTIMEDIA	665.55
09PC	5911000004	00034	SOFTWARE DE CREACIÓN MULTIMEDIA	665.55

098



Fecha: 31 de diciembre de 2019

Fideicomiso de Recuperación Crediticia de la Ciudad de México
RELACION DE BIENES MUEBLES QUE COMPONEN SU PATRIMONIO
CUENTA PÚBLICA 2019
(Pesos y centavos)

URG	CÓDIGO	N° PROGRESIVO	DESCRIPCIÓN DEL BIEN	VALOR EN LIBROS / PREC. INVENTARIO
09PC	5911000004	00035	SOFTWARE DE CREACIÓN MULTIMEDIA	665.55
09PC	5911000004	00036	SOFTWARE DE CREACIÓN MULTIMEDIA	665.55
09PC	5911000004	00037	SOFTWARE DE CREACIÓN MULTIMEDIA	665.55
09PC	5911000004	00038	SOFTWARE DE CREACIÓN MULTIMEDIA	665.55
09PC	5911000004	00039	SOFTWARE DE CREACIÓN MULTIMEDIA	665.55
09PC	5911000004	00040	SOFTWARE DE CREACIÓN MULTIMEDIA	665.55
09PC	5911000004	00041	SOFTWARE DE CREACIÓN MULTIMEDIA	665.55
09PC	5911000004	00042	SOFTWARE DE CREACIÓN MULTIMEDIA	665.55
09PC	5911000004	00043	SOFTWARE DE CREACIÓN MULTIMEDIA	665.55
09PC	5911000004	00044	SOFTWARE DE CREACIÓN MULTIMEDIA	665.55
09PC	5911000004	00045	SOFTWARE DE CREACIÓN MULTIMEDIA	665.55
09PC	5911000004	00046	SOFTWARE DE CREACIÓN MULTIMEDIA	665.55
09PC	5911000004	00047	SOFTWARE DE CREACIÓN MULTIMEDIA	4,969.55
09PC	5911000004	00048	SOFTWARE DE CREACIÓN MULTIMEDIA	4,969.55
09PC	5911000004	00049	SOFTWARE DE CREACIÓN MULTIMEDIA	4,969.55
09PC	5911000004	00050	SOFTWARE DE CREACIÓN MULTIMEDIA	4,969.55
09PC	5911000004	00051	SOFTWARE DE CREACIÓN MULTIMEDIA	4,969.55
09PC	5911000004	00052	SOFTWARE DE CREACIÓN MULTIMEDIA	4,969.55
09PC	5911000004	00053	SOFTWARE DE CREACIÓN MULTIMEDIA	4,969.55
09PC	5911000004	00054	SOFTWARE DE CREACIÓN MULTIMEDIA	4,969.55
09PC	5911000004	00055	SOFTWARE DE CREACIÓN MULTIMEDIA	4,969.55
09PC	5911000004	00056	SOFTWARE DE CREACIÓN MULTIMEDIA	4,969.55
09PC	5911000004	00057	SOFTWARE DE CREACIÓN MULTIMEDIA	4,969.55
09PC	5911000004	00058	SOFTWARE DE CREACIÓN MULTIMEDIA	4,969.55
09PC	5911000004	00059	SOFTWARE DE CREACIÓN MULTIMEDIA	4,969.55
09PC	5911000004	00060	SOFTWARE DE CREACIÓN MULTIMEDIA	4,969.55
09PC	5911000004	00061	SOFTWARE DE CREACIÓN MULTIMEDIA	4,969.55
09PC	5911000004	00062	SOFTWARE DE CREACIÓN MULTIMEDIA	4,969.55
09PC	5911000004	00063	SOFTWARE DE CREACIÓN MULTIMEDIA	4,969.55
09PC	5911000004	00064	SOFTWARE DE CREACIÓN MULTIMEDIA	4,969.55
09PC	5911000004	00065	SOFTWARE DE CREACIÓN MULTIMEDIA	4,969.55
09PC	5911000004	00066	SOFTWARE DE CREACIÓN MULTIMEDIA	4,969.55
09PC	5911000004	00067	SOFTWARE DE CREACIÓN MULTIMEDIA	4,969.55
09PC	5911000004	00068	SOFTWARE DE CREACIÓN MULTIMEDIA	4,969.55
09PC	5911000004	00069	SOFTWARE DE CREACIÓN MULTIMEDIA	4,969.55
09PC	5911000004	00070	SOFTWARE DE CREACIÓN MULTIMEDIA	1,793.41
09PC	5911000004	00071	SOFTWARE DE CREACIÓN MULTIMEDIA	1,793.41
09PC	5911000004	00072	SOFTWARE DE CREACIÓN MULTIMEDIA	1,793.41
09PC	5911000004	00073	SOFTWARE DE CREACIÓN MULTIMEDIA	1,793.41
09PC	5911000004	00074	SOFTWARE DE CREACIÓN MULTIMEDIA	1,793.41
09PC	5911000004	00075	SOFTWARE DE CREACIÓN MULTIMEDIA	1,793.41
09PC	5911000004	00076	SOFTWARE DE CREACIÓN MULTIMEDIA	1,793.41
09PC	5911000004	00077	SOFTWARE DE CREACIÓN MULTIMEDIA	1,793.41
09PC	5911000004	00078	SOFTWARE DE CREACIÓN MULTIMEDIA	1,793.41
09PC	5911000004	00079	SOFTWARE DE CREACIÓN MULTIMEDIA	1,793.41
09PC	5911000004	00080	SOFTWARE DE CREACIÓN MULTIMEDIA	1,793.41
09PC	5911000004	00081	SOFTWARE DE CREACIÓN MULTIMEDIA	1,793.41
09PC	5911000004	00082	SOFTWARE DE CREACIÓN MULTIMEDIA	1,793.41
09PC	5911000004	00083	SOFTWARE DE CREACIÓN MULTIMEDIA	1,793.41
09PC	5911000004	00084	SOFTWARE DE CREACIÓN MULTIMEDIA	1,793.41
09PC	5911000004	00085	SOFTWARE DE CREACIÓN MULTIMEDIA	1,793.41
09PC	5911000004	00086	SOFTWARE DE CREACIÓN MULTIMEDIA	1,793.41
09PC	5911000004	00087	SOFTWARE DE CREACIÓN MULTIMEDIA	1,793.41
09PC	5911000004	00088	SOFTWARE DE CREACIÓN MULTIMEDIA	1,793.41
09PC	5911000004	00089	SOFTWARE DE CREACIÓN MULTIMEDIA	1,793.41
09PC	5911000004	00090	SOFTWARE DE CREACIÓN MULTIMEDIA	1,793.41
09PC	5911000004	00091	SOFTWARE DE CREACIÓN MULTIMEDIA	1,793.41
09PC	5911000004	00092	SOFTWARE DE CREACIÓN MULTIMEDIA	1,793.41

099



Fecha: 31 de diciembre de 2019

Fideicomiso de Recuperación Crediticia de la Ciudad de México
RELACIÓN DE BIENES MUEBLES QUE COMPONEN SU PATRIMONIO
CUENTA PÚBLICA 2019
(Pesos y centavos)

URG	CÓDIGO	N° PROGRESIVO	DESCRIPCIÓN DEL BIEN	VALOR EN LIBROS / INVENTARIO
09PC	5911000004	00093	SOFTWARE DE CREACIÓN MULTIMEDIA	1,793.41
09PC	5911000004	00094	SOFTWARE DE CREACIÓN MULTIMEDIA	1,793.41
09PC	5911000004	00095	SOFTWARE DE CREACIÓN MULTIMEDIA	1,793.41
09PC	5911000004	00096	SOFTWARE DE CREACIÓN MULTIMEDIA	1,793.41
09PC	5911000004	00097	SOFTWARE DE CREACIÓN MULTIMEDIA	1,793.41
09PC	5911000004	00098	SOFTWARE DE CREACIÓN MULTIMEDIA	1,793.41
09PC	5911000004	00099	SOFTWARE DE CREACIÓN MULTIMEDIA	1,793.41
09PC	5911000004	00100	SOFTWARE DE CREACIÓN MULTIMEDIA	38,404.00
09PC	5911000004	00101	SOFTWARE DE CREACIÓN MULTIMEDIA	1,000.00
09PC	5911000004	00103	SOFTWARE DE CREACIÓN MULTIMEDIA	22,400.00
09PC	5911000004	00265	SOFTWARE DE CREACIÓN MULTIMEDIA	60,000.00
09PC	5911000004	00266	SOFTWARE DE CREACIÓN MULTIMEDIA	31,858.00
09PC	5911000004	00267	SOFTWARE DE CREACIÓN MULTIMEDIA	3,967.80
09PC	5911000004	00269	SOFTWARE DE CREACIÓN MULTIMEDIA	24,995.00
09PC	5911000004	00270	SOFTWARE DE CREACIÓN MULTIMEDIA	13,995.00
09PC	5911000004	00272	SOFTWARE DE CREACIÓN MULTIMEDIA	74,985.00
09PC	5911000004	00273	SOFTWARE DE CREACIÓN MULTIMEDIA	41,985.00
09PC	5911000004	00274	SOFTWARE DE CREACIÓN MULTIMEDIA	6,400.00
09PC	5911000004	00276	SOFTWARE DE CREACIÓN MULTIMEDIA	7,715.00
09PC	5911000004	00277	SOFTWARE DE CREACIÓN MULTIMEDIA	7,715.00
09PC	5911000004	00278	SOFTWARE DE CREACIÓN MULTIMEDIA	7,715.00
09PC	5911000004	00279	SOFTWARE DE CREACIÓN MULTIMEDIA	7,715.00
09PC	5911000004	00280	SOFTWARE DE CREACIÓN MULTIMEDIA	7,715.00
09PC	5911000004	00281	SOFTWARE DE CREACIÓN MULTIMEDIA	7,715.00
09PC	5911000004	00282	SOFTWARE DE CREACIÓN MULTIMEDIA	7,715.00
09PC	5911000004	00283	SOFTWARE DE CREACIÓN MULTIMEDIA	7,715.00
09PC	5911000004	00284	SOFTWARE DE CREACIÓN MULTIMEDIA	7,715.00
09PC	5911000004	00285	SOFTWARE DE CREACIÓN MULTIMEDIA	7,715.00
09PC	5911000004	00286	SOFTWARE DE CREACIÓN MULTIMEDIA	7,715.00
09PC	5911000004	00287	SOFTWARE DE CREACIÓN MULTIMEDIA	7,715.00
09PC	5911000004	00288	SOFTWARE DE CREACIÓN MULTIMEDIA	7,715.00
09PC	5911000004	00289	SOFTWARE DE CREACIÓN MULTIMEDIA	7,715.00
09PC	5911000004	00290	SOFTWARE DE CREACIÓN MULTIMEDIA	7,715.00
09PC	5911000004	00452	SOFTWARE DE CREACIÓN MULTIMEDIA	17,280.00
09PC	5911000004	00453	SOFTWARE DE CREACIÓN MULTIMEDIA	7,920.00
09PC	5911000004	00454	SOFTWARE DE CREACIÓN MULTIMEDIA	7,920.00
09PC	5911000004	00455	SOFTWARE DE CREACIÓN MULTIMEDIA	7,920.00
09PC	5911000004	00456	SOFTWARE DE CREACIÓN MULTIMEDIA	7,920.00
09PC	5911000004	00457	SOFTWARE DE CREACIÓN MULTIMEDIA	7,920.00
09PC	5911000004	00458	SOFTWARE DE CREACIÓN MULTIMEDIA	7,920.00
09PC	5911000004	00459	SOFTWARE DE CREACIÓN MULTIMEDIA	7,920.00
09PC	5911000004	00460	SOFTWARE DE CREACIÓN MULTIMEDIA	7,920.00
09PC	5911000004	00461	SOFTWARE DE CREACIÓN MULTIMEDIA	7,920.00
09PC	5911000004	00462	SOFTWARE DE CREACIÓN MULTIMEDIA	7,920.00
09PC	5911000004	00463	SOFTWARE DE CREACIÓN MULTIMEDIA	7,920.00
09PC	5911000004	00464	SOFTWARE DE CREACIÓN MULTIMEDIA	7,920.00
09PC	5911000004	00465	SOFTWARE DE CREACIÓN MULTIMEDIA	7,920.00
09PC	5911000004	00466	SOFTWARE DE CREACIÓN MULTIMEDIA	7,920.00
09PC	5911000004	00467	SOFTWARE DE CREACIÓN MULTIMEDIA	18,040.00
09PC	5911000004	00468	SOFTWARE DE CREACIÓN MULTIMEDIA	24,907.00
09PC	5911000004	00469	SOFTWARE DE CREACIÓN MULTIMEDIA	21,403.90
09PC	5911000004	00470	SOFTWARE DE CREACIÓN MULTIMEDIA	21,403.90
09PC	5911000004	00471	SOFTWARE DE CREACIÓN MULTIMEDIA	7,920.00
09PC	5911000004	00472	SOFTWARE DE CREACIÓN MULTIMEDIA	7,920.00
09PC	5911000004	00473	SOFTWARE DE CREACIÓN MULTIMEDIA	7,920.00
09PC	5911000004	00474	SOFTWARE DE CREACIÓN MULTIMEDIA	7,920.00
09PC	5911000004	00475	SOFTWARE DE CREACIÓN MULTIMEDIA	7,920.00
09PC	5911000004	00476	SOFTWARE DE CREACIÓN MULTIMEDIA	7,920.00



Fecha: 31 de diciembre de 2019

Fideicomiso de Recuperación Crediticia de la Ciudad de México
RELACIÓN DE BIENES MUEBLES QUE COMPONEN SU PATRIMONIO
CUENTA PÚBLICA 2019
(Pesos y centavos)

URG	CÓDIGO	N° PROGRESIVO	DESCRIPCIÓN DEL BIEN	VALOR EN LIBROS / INVENTARIO
09PC	5911000004	00477	SOFTWARE DE CREACIÓN MULTIMEDIA	7,920.00
09PC	5911000004	00478	SOFTWARE DE CREACIÓN MULTIMEDIA	7,920.00
09PC	5911000004	00479	SOFTWARE DE CREACIÓN MULTIMEDIA	7,920.00
09PC	5911000004	00480	SOFTWARE DE CREACIÓN MULTIMEDIA	7,920.00
09PC	5911000004	00481	SOFTWARE DE CREACIÓN MULTIMEDIA	7,920.00
09PC	5911000004	00482	SOFTWARE DE CREACIÓN MULTIMEDIA	7,920.00
09PC	5911000004	00483	SOFTWARE DE CREACIÓN MULTIMEDIA	7,920.00
09PC	5911000004	00484	SOFTWARE DE CREACIÓN MULTIMEDIA	7,920.00
09PC	5911000004	00485	SOFTWARE DE CREACIÓN MULTIMEDIA	7,920.00
09PC	5911000004	00486	SOFTWARE DE CREACIÓN MULTIMEDIA	7,920.00
09PC	5911000004	00487	SOFTWARE DE CREACIÓN MULTIMEDIA	7,920.00
09PC	5911000004	00488	SOFTWARE DE CREACIÓN MULTIMEDIA	7,920.00
09PC	5911000004	00489	SOFTWARE DE CREACIÓN MULTIMEDIA	7,920.00
09PC	5911000002	00001	PROGRAMAS, SISTEMAS COMPUTO	3,390.00
09PC	5911000002	00002	PROGRAMAS, SISTEMAS COMPUTO	3,390.00
09PC	5911000002	00003	PROGRAMAS, SISTEMAS COMPUTO	3,390.00
09PC	5911000002	00004	PROGRAMAS, SISTEMAS COMPUTO	3,390.00
09PC	5911000002	00005	PROGRAMAS, SISTEMAS COMPUTO	3,390.00
09PC	5911000002	00006	PROGRAMAS, SISTEMAS COMPUTO	3,390.00
09PC	5911000002	00007	PROGRAMAS, SISTEMAS COMPUTO	3,390.00
09PC	5911000002	00008	PROGRAMAS, SISTEMAS COMPUTO	3,390.00
09PC	5911000002	00009	PROGRAMAS, SISTEMAS COMPUTO	3,390.00
09PC	5911000002	00010	PROGRAMAS, SISTEMAS COMPUTO	3,390.00
09PC	5911000002	00011	PROGRAMAS, SISTEMAS COMPUTO	3,390.00
09PC	5911000002	00012	PROGRAMAS, SISTEMAS COMPUTO	3,390.00
09PC	5911000002	00013	PROGRAMAS, SISTEMAS COMPUTO	3,390.00
09PC	5911000002	00014	PROGRAMAS, SISTEMAS COMPUTO	3,390.00
09PC	5911000002	00015	PROGRAMAS, SISTEMAS COMPUTO	3,390.00
09PC	5911000002	00016	PROGRAMAS, SISTEMAS COMPUTO	8,980.00
09PC	5911000002	00017	PROGRAMAS, SISTEMAS COMPUTO	8,980.00
09PC	5911000002	00018	PROGRAMAS, SISTEMAS COMPUTO	8,980.00
09PC	5911000002	00019	PROGRAMAS, SISTEMAS COMPUTO	8,980.00
09PC	5911000002	00020	PROGRAMAS, SISTEMAS COMPUTO	8,980.00
09PC	5911000002	00021	PROGRAMAS, SISTEMAS COMPUTO	8,980.00
09PC	5911000002	00022	PROGRAMAS, SISTEMAS COMPUTO	8,980.00
09PC	5911000002	00023	PROGRAMAS, SISTEMAS COMPUTO	8,980.00
09PC	5911000002	00024	PROGRAMAS, SISTEMAS COMPUTO	8,980.00
09PC	5911000002	00025	PROGRAMAS, SISTEMAS COMPUTO	8,980.00
09PC	5911000002	00026	PROGRAMAS, SISTEMAS COMPUTO	8,980.00
09PC	5911000002	00027	PROGRAMAS, SISTEMAS COMPUTO	8,980.00
09PC	5911000002	00028	PROGRAMAS, SISTEMAS COMPUTO	8,980.00
09PC	5911000002	00029	PROGRAMAS, SISTEMAS COMPUTO	8,980.00
09PC	5911000002	00030	PROGRAMAS, SISTEMAS COMPUTO	8,980.00
09PC	5911000002	00031	PROGRAMAS, SISTEMAS COMPUTO	8,980.00
09PC	5911000002	00032	PROGRAMAS, SISTEMAS COMPUTO	8,980.00
09PC	5911000002	00033	PROGRAMAS, SISTEMAS COMPUTO	8,980.00
09PC	5911000002	00034	PROGRAMAS, SISTEMAS COMPUTO	8,980.00
09PC	5911000002	00035	PROGRAMAS, SISTEMAS COMPUTO	8,980.00
09PC	5911000004	00490	SOFTWARE DE CREACIÓN MULTIMEDIA	7,920.00
09PC	5911000004	00491	SOFTWARE DE CREACIÓN MULTIMEDIA	24,907.00
09PC	5911000004	00492	SOFTWARE DE CREACIÓN MULTIMEDIA	7,920.00
09PC	5911000004	00493	SOFTWARE DE CREACIÓN MULTIMEDIA	7,920.00
09PC	5911000004	00494	SOFTWARE DE CREACIÓN MULTIMEDIA	7,920.00
09PC	5911000004	00495	SOFTWARE DE CREACIÓN MULTIMEDIA	7,920.00
09PC	5911000004	00496	SOFTWARE DE CREACIÓN MULTIMEDIA	7,920.00
09PC	5911000004	00497	SOFTWARE DE CREACIÓN MULTIMEDIA	7,920.00
09PC	5911000004	00498	SOFTWARE DE CREACIÓN MULTIMEDIA	7,920.00
09PC	5911000004	00499	SOFTWARE DE CREACIÓN MULTIMEDIA	7,920.00



Fecha: 31 de diciembre de 2019

Fideicomiso de Recuperación Crediticia de la Ciudad de México
RELACIÓN DE BIENES MUEBLES QUE COMPOEN SU PATRIMONIO
CUENTA PÚBLICA 2019
(Pesos y centavos)

URG	CÓDIGO	N° PROGRESIVO	DESCRIPCIÓN DEL BIEN	VALOR EN LIBROS / INVENTARIO
09PC	5911000004	00500	SOFTWARE DE CREACIÓN MULTIMEDIA	7,920.00
09PC	5911000004	00501	SOFTWARE DE CREACIÓN MULTIMEDIA	7,920.00
09PC	5911000004	00502	SOFTWARE DE CREACIÓN MULTIMEDIA	7,920.00
09PC	5911000004	00503	SOFTWARE DE CREACIÓN MULTIMEDIA	7,920.00
09PC	5911000004	00504	SOFTWARE DE CREACIÓN MULTIMEDIA	7,920.00
09PC	5911000004	00505	SOFTWARE DE CREACIÓN MULTIMEDIA	7,920.00
09PC	5911000004	00506	SOFTWARE DE CREACIÓN MULTIMEDIA	7,920.00
09PC	5911000004	00507	SOFTWARE DE CREACIÓN MULTIMEDIA	7,920.00
09PC	5911000004	00508	SOFTWARE DE CREACIÓN MULTIMEDIA	7,920.00
09PC	5911000004	00509	SOFTWARE DE CREACIÓN MULTIMEDIA	7,920.00
09PC	5911000004	00510	SOFTWARE DE CREACIÓN MULTIMEDIA	7,920.00
09PC	5911000004	00511	SOFTWARE DE CREACIÓN MULTIMEDIA	7,920.00
09PC	5911000004	00512	SOFTWARE DE CREACIÓN MULTIMEDIA	22,167.23
09PC	5911000004	00513	SOFTWARE DE CREACIÓN MULTIMEDIA	103,241.00
TOTAL				12,148,166.44

*La Información Consignada en este reporte es Responsabilidad de la Unidad Ejecutora del Gasto, de conformidad a los Artículos 51, 154 y 155 de la Ley de Austeridad, Transparencia en Remuneraciones, Prestaciones y Ejercicio de Recursos de la Ciudad de México, la que servirá de base para la Integración de la Cuenta Pública 2019.

ELABORÓ

C.P. ENNIA SAYIL VERTIZ BOLAÑOS
SUBGERENTE DE FINANZAS
57-09-12-27 EXT 245
evertiz@finanzas.cdmx.gob.mx

REVISÓ

LIC. SONIA ORDOÑEZ LEÓN
GERENTA DE ADMINISTRACIÓN Y FINANZAS
57-09-12-27 EXT 278
sordonez@finanzas.cdmx.gob.mx

AUTORIZÓ

LIC. CHRISTIAN LESLIE GARCIA ROMERO
DIRECTORA GENERAL
57-09-12-27 EXT 250
leslie_garcia@finanzas.cdmx.gob.mx

CIUDAD INNOVADORA
Y DE DERECHOS

NUESTRA
CASA



GOBIERNO DE LA
CIUDAD DE MÉXICO

SECRETARÍA DE
ADMINISTRACIÓN Y FINANZAS

CUENTA PÚBLICA **2019**
DE LA CIUDAD DE MÉXICO

RELACIÓN DE BIENES INMUEBLES



Fecha: 31 de diciembre de 2019

Fidicomiso de Recuperación Crediticia de la Ciudad de México
RELACIÓN DE BIENES INMUEBLES QUE COMPONEN SU PATRIMONIO
CUENTA PÚBLICA 2019
(Pesos y centavos)

URG	CÓDIGO	Nº PROGRESIVO	DESCRIPCIÓN DEL BIEN	VALOR EN LIBROS / INVENTARIO
09PC	10000001503	1	TERRENOS URBANOS	3,898,850.82
09PC	10000001503	2	TERRENOS GRO II DEPTO 201 EDIF F	231,068.39
09PC	10000001503	3	TERRENOS ACC-A REGINA 70 COL CENTRO	74,023.40
09PC			GRO II DEPTO 201 EDIF F	180,180.50
09PC	30201070506	1	ACC-A REGINA 70 COL CENTRO	957,793.74

TOTAL 5,341,916.85

*La Información Consignada en este reporte es Responsabilidad de la Unidad Ejecutora del Gasto, de conformidad a los Artículos 51, 154 y 155 de la Ley de Austeridad, Transparencia en Remuneraciones, Prestaciones y Ejercicio de Recursos de la Ciudad de México, la que servirá de base para la Integración de la Cuenta Pública 2019.

ELABORÓ

C.P. ENNIA SAYIL VERTIZ BOLAÑOS
SUBGERENTE DE FINANZAS
57-09-12-27 EXT 245
evertiz@finanzas.cdmx.gob.mx

REVISÓ

LIC. SONIA ORDOÑEZ LEÓN
GERENTA DE ADMINISTRACIÓN Y FINANZAS
57-09-12-27 EXT 278
sordonez@finanzas.cdmx.gob.mx

AUTORIZÓ

LIC. CHRISTIAN LESLIE GARCIA ROMERO
DIRECTORA GENERAL
57-09-12-27 EXT 250
leslie_garcia@finanzas.cdmx.gob.mx



GOBIERNO DE LA
CIUDAD DE MÉXICO

FIDEICOMISO DE RECUPERACIÓN CREDITICIA DE LA
CIUDAD DE MÉXICO (FIDERE)
J.U.D CONTABILIDAD Y REGISTRO



**Nota informativa sobre el número de inventario del departamento “Gro II Depto 201 Edif F”
para la Relación de Bienes Inmuebles que integran la Cuenta Pública 2019 del Fideicomiso de
Recuperación Crediticia de la Ciudad de México (FIDERE)**

Respecto del número de inventario del inmueble denominado “Gro II Depto 201 Edif F” se precisa que no se asignó dicho número de inventario en la Relación de Bienes Inmuebles de la Cuenta Pública 2019 de este Fideicomiso de Recuperación Crediticia de la Ciudad de México, toda vez que no existe en el catálogo de bienes inmuebles un código que se pueda atribuir a la naturaleza de dicho departamento.

ATENTAMENTE

L.C. Julio César Mejía Alonso
J.U.D. de Contabilidad y Registro